




**LKPP**

Lembaga Kebijakan  
Pengadaan Barang/Jasa Pemerintah

SPSE v4.4



# USER GUIDE

Sistem Pengadaan Secara Elektronik

# SPSE v4.4

**PELAKU USAHA**

## What's New

### Change Log Aplikasi

1. Perubahan tampilan halaman Pendaftaran Penyedia
2. Perubahan tampilan *Email* Konfirmasi Pendaftaran
3. Perubahan tampilan form isian kelengkapan pendaftaran pelaku usaha
4. Perubahan tampilan *Login*
5. Tampilan Lupa *Password*
6. Perubahan tampilan *form* tambah Izin Usaha. (Tidak ada *field Upload* Dokumen pada *form* terbaru)
7. Perubahan tampilan *form* Akta. (Tidak ada *field Upload* Dokumen pada *form* terbaru)
8. Penambahan *field* NPWP pada halaman tambah Tenaga Ahli
9. Perubahan tampilan *form* Pajak, tidak ada *field Upload* Dokumen pada *form* terbaru
10. Perubahan tampilan Dokumen Pemilihan
11. Penambahan *flowchart* Prakualifikasi 2 Tahap
12. Terdapat tambahan kolom “Kunci Baris” pada tabel HPS
13. Penambahan *field Reverse Auction*
14. Penambahan pada tab sanggahan terdapat *field* jenis pengadaan, waktu sanggah banding, status, dan sisa waktu
15. Penambahan keterangan Diterima/ Ditolak pada hasil sanggahan dari Pokja
16. Penjelasan dan ketentuan terbaru *Reverse Auction*

## DAFTAR ISI

What's New .....	ii
DAFTAR ISI.....	iii
DAFTAR GAMBAR .....	vi
1. Pelaku Usaha/Rekanan.....	1
1.1. Alur Proses Tender Pada Aplikasi SPSE .....	2
1.2. Alur Proses Tender Metode Pasca Kualifikasi 1 File.....	3
1.3. Alur Proses Tender Metode Pra kualifikasi 2 File .....	5
1.4. Alur Proses Tender Metode Pra Kualifikasi 2 Tahap.....	7
2. Memulai Aplikasi.....	9
2.1. Akses ke Dalam SPSE Pendaftaran Pelaku usaha untuk Menggunakan SPSE .....	9
2.2. Mendaftar Secara <i>Online</i> .....	9
3. Akses ke dalam SPSE.....	14
3.1. Akses ke dalam SPSE.....	14
3.2. Lupa Password .....	17
3.3. Halaman Beranda.....	19
3.4. Data Pelaku usaha .....	20

3.4.1.	Identitas Perusahaan di SPSE 4.4 .....	21
3.4.2.	Login SIKaP .....	23
3.4.3.	Identitas di SIKaP .....	26
3.4.4.	Izin Usaha .....	29
3.4.5.	Manajerial .....	32
3.4.6.	Akta Perusahaan .....	38
3.4.7.	SDM .....	43
3.4.8.	Pengalaman .....	58
3.4.9.	Peralatan .....	69
3.4.10.	Pajak .....	75
3.4.11.	Preferensi .....	80
3.4.12.	Integrasi SIKaP .....	82
3.5.	Tender Baru .....	85
3.5.1.	Persetujuan Mengikuti Tender .....	86
3.6.	<i>Download</i> Dokumen Pemilihan .....	90
3.7.	Kirim Pertanyaan Dokumen Pengadaan .....	92
3.8.	Kirim Dokumen Penawaran .....	97
3.8.1.	Kirim Data Kualifikasi .....	97



3.8.2. APENDO/Kirim Penawaran .....	108
3.9. Pemberitahuan/Undangan Klarifikasi Untuk Pelaku Usaha .....	134
3.9.1. Pemberitahuan Klarifikasi Administrasi, Kualifikasi, Teknis dan Harga .....	134
3.9.2. Pemberitahuan Pembuktian Kualifikasi .....	136
3.10. Penggunaan <i>Reverse Auction</i> .....	139
3.11. Pengumuman Pemenang Tender.....	148
3.12. Masa Sanggah Tender .....	154
3.13. Masa Sanggah Banding .....	161
3.14. <i>Inbox</i> Pelaku usaha.....	164
3.15. Menu Catatan/Log Akses .....	165
3.16. Ganti <i>Password</i> .....	166
3.17. Pelaku Usaha Masuk Daftar Hitam ( <i>Blacklist</i> ) .....	168
3.18. Mengakhiri Aplikasi .....	169

## DAFTAR GAMBAR

Gambar 1. Alur Proses Pendaftaran SPSE .....	2
Gambar 2. Alur proses tender pasca kualifikasi 1 file (1).....	3
Gambar 3. Alur proses tender pasca kualifikasi 1 file (2).....	4
Gambar 4. Alur Proses Tender Metode Pra Kualifikasi 2 File (1).....	5
Gambar 5. Alur Proses Tender Metode Prakualifikasi 2 File (2) .....	6
Gambar 6. Alur Proses Tender Prakualifikasi 2 Tahap (1).....	7
Gambar 7. Alur Proses Tender Prakualifikasi 2 Tahap (2).....	8
Gambar 8. Halaman Utama SPSE Versi 4.3.....	9
Gambar 9. Halaman Pendaftaran pelaku usaha .....	10
Gambar 10. Halaman Konfirmasi Email.....	10
Gambar 11. Konfirmasi Email Pelaku usaha .....	11
Gambar 12. Form Pendaftaran Pelaku Usaha .....	12
Gambar 13. Form Pendaftaran Pelaku Usaha .....	13
Gambar 14. Halaman Utama .....	14
Gambar 15. Pop Up Pilih Jenis User .....	14
Gambar 16. Form Login 1 .....	15
Gambar 17. Form Login 2.....	16
Gambar 18. Form Login 1 .....	17

Gambar 19. Halaman Lupa Password .....	18
Gambar 20. Halaman Beranda Pelaku usaha .....	19
Gambar 21. Halaman Data Pelaku usaha .....	20
Gambar 22. Edit Identitas Perusahaan .....	22
Gambar 23. Halaman Awal SIKaP .....	23
Gambar 24. Halaman Login Pelaku Usaha di Aplikasi SIKaP .....	24
Gambar 25. Halaman Login .....	25
Gambar 26. Halaman Berhasil Login Aplikasi SIKaP .....	26
Gambar 27. Halaman Identitas Penyedia .....	27
Gambar 28. Halaman Konfirmasi Simpan Identitas .....	28
Gambar 29. Halaman Ijin Usaha di SIKaP .....	29
Gambar 30. Edit Ijin Usaha .....	30
Gambar 31. Halaman Daftar Manajerial – tab Pemilik .....	32
Gambar 32. Halaman Daftar Manajerial – tab Pemilik – Tambah Manajerial Pemilik .....	33
Gambar 33. Halaman Daftar Manajerial – tab Pengurus – Tambah Manajerial Pengurus .....	35
Gambar 34. Halaman Akta Perusahaan .....	38
Gambar 35. Halaman Isi Akta Pendirian .....	39
Gambar 36. Halaman Akta Perubahan .....	40
Gambar 37. Halaman Isi Akta Perubahan .....	41

Gambar 38. Halaman SDM – tab Tenaga Ahli.....	43
Gambar 39. Halaman Tambah Tenaga Ahli (1) .....	44
Gambar 40. Halaman Tambah Tenaga Ahli (2) .....	45
Gambar 41. Halaman Konfirmasi Simpan Tenaga Ahli.....	47
Gambar 42. Halaman SDM – tab Tenaga Terampil.....	48
Gambar 43. Halaman Tambah Tenaga Terampil (1) .....	49
Gambar 44. Halaman Tambah Tenaga Terampil (2) .....	50
Gambar 45. Halaman Konfirmasi Simpan Tenaga Terampil.....	52
Gambar 46. Halaman SDM – tab Tenaga Administrasi .....	53
Gambar 47. Halaman Tambah Tenaga Administrasi (1).....	54
Gambar 48. Halaman Tambah Tenaga Administrasi (2).....	55
Gambar 49. Halaman Konfirmasi Simpan Tenaga Administrasi .....	57
Gambar 50. Halaman Pengalaman.....	58
Gambar 51. Halaman Tambah Pengalaman-Tahap 1 (1).....	59
Gambar 52. Halaman Tambah Pengalaman-Tahap 1 (2).....	60
Gambar 53. Halaman Tambah Pengalaman-Tahap 2 .....	61
Gambar 54. Halaman Tambah Pengalaman-Tahap 3 (1).....	62
Gambar 55. Halaman Tambah Pengalaman-Tahap 3 (2).....	63
Gambar 56. Halaman Cari SDM .....	64

Gambar 57. Halaman Konfirmasi Simpan Pengalaman.....	66
Gambar 58. Halaman Daftar Pengalaman .....	67
Gambar 59. Halaman Export Pengalaman .....	68
Gambar 60. Halaman Peralatan Perusahaan .....	69
Gambar 61. Halaman Tambah Peralatan Perusahaan .....	70
Gambar 62. Halaman Konfirmasi Simpan Peralatan .....	72
Gambar 63. Halaman Daftar Peralatan.....	73
Gambar 64. Halaman Export Peralatan .....	74
Gambar 65. Halaman Pajak.....	75
Gambar 66. Halaman Tambah Laporan Pajak .....	76
Gambar 67. Halaman Konfirmasi Simpan Laporan Pajak.....	77
Gambar 68. Halaman Daftar Pajak.....	78
Gambar 69. Halaman Export Pajak .....	79
Gambar 70. Halaman Preferensi Undangan Tender.....	80
Gambar 71. Halaman Ubah Preferensi.....	81
Gambar 72. Halaman Integrasi SIKaP.....	82
Gambar 73. Halaman Data Izin Usaha .....	83
Gambar 74. Halaman Integrasi SIKaP (2) .....	84
Gambar 75. Halaman Tender Baru.....	85



Gambar 76. Detail Informasi Tender (1) .....	86
Gambar 77. Detail Informasi Tender (2) .....	87
Gambar 78. Halaman Pakta Integritas.....	88
Gambar 79. Persetujuan Ikut Tender.....	88
Gambar 80. Tender yang diikuti.....	89
Gambar 81. Halaman Informasi Tender.....	90
Gambar 82. Halaman Download Dokumen Pemilihan.....	91
Gambar 83. Halaman Informasi Tender.....	92
Gambar 84. Kirim Pertanyaan.....	93
Gambar 85. Halaman Kirim Pertanyaan .....	94
Gambar 86. Halaman penjelasan tender (1).....	95
Gambar 87. Halaman penjelasan tender (2).....	96
Gambar 88. Kirim Data Kualifikasi .....	97
Gambar 89. Pilih Ijin Usaha .....	98
Gambar 90. Pilih pajak.....	99
Gambar 91. Isi Dukungan Bank.....	100
Gambar 92. Pilih Akta .....	101
Gambar 93. Pilih Tenaga Ahli .....	102
Gambar 94. Pilih Pengalaman .....	102

Gambar 95. Pilih Pekerjaan Sedang Berjalan.....	103
Gambar 96. Pilih Peralatan Perusahaan.....	103
Gambar 97. Pilih Persyaratan Lainnya .....	104
Gambar 98. Upload Dokumen Lainnya.....	105
Gambar 99. File Dokumen Lainnya .....	106
Gambar 100. Kirim Data Kualifikasi .....	106
Gambar 101. Status Pengiriman Data Kualifikasi .....	107
Gambar 102. Halaman Beranda SPSE 4.3.....	108
Gambar 103. Halaman Inaproc/unduh.....	109
Gambar 104. Buka Aplikasi Apendo .....	110
Gambar 105. Halaman APENDO.....	111
Gambar 106. Buat User APENDO .....	112
Gambar 107. Login User APENDO.....	113
Gambar 108. Copy Token ke APENDO.....	114
Gambar 109. Kirim Token ke APENDO .....	115
Gambar 110. Geret Token Apendo.....	116
Gambar 111. Himbauan Untuk Mengubah Lokasi Folder.....	117
Gambar 112. Halaman Pilih Folder untuk Menyimpan Data Apendo.....	118
Gambar 113. Apendo Peserta Administrasi (1).....	119

Gambar 114. Apendo Peserta Administrasi (2).....	120
Gambar 115. Halaman Administrasi dan Teknis.....	121
Gambar 116. Halaman Pilih Spesifikasi Teknis .....	122
Gambar 117. Persyaratan Administrasi Lengkap.....	123
Gambar 118. Halaman Rincian Penawaran Harga (1).....	124
Gambar 119. Halaman Rincian Penawaran Harga(2).....	125
Gambar 120. Halaman Template dalam Microsoft Excel.....	126
Gambar 121. Enkripsi Dokumen Penawaran .....	127
Gambar 122. Kirim Penawaran.....	128
Gambar 123. Konfirmasi Apendo.....	129
Gambar 124. Halaman Kirim Apendo .....	130
Gambar 125. Status Penawaran Terkirim .....	131
Gambar 126. Halaman Inbox Pelaku Usaha.....	132
Gambar 127. Struk Pengiriman Penawaran .....	133
Gambar 128. Halaman Inbox Pelaku usaha .....	134
Gambar 129. Undangan Klarifikasi Administrasi, Kualifikasi, Teknis dan Harga .....	135
Gambar 130. Halaman Inbox Pelaku usaha .....	136
Gambar 131. Halaman Cetak Undangan Pembuktian Kualifikasi.....	137
Gambar 132. Contoh Undangan Pembuktian Kualifikasi .....	138

Gambar 133. Halaman Inbox Reverse Auction.....	140
Gambar 134. Halaman Undangan e-Reverse Auction.....	141
Gambar 135. Halaman Reverse Auction .....	142
Gambar 136. Halaman Konfirmasi Penawaran.....	143
Gambar 137. Halaman Reverse Auction .....	144
Gambar 138. Halaman Reverse Auction .....	145
Gambar 139. Halaman Konfirmasi Penawaran.....	146
Gambar 140. Contoh Reverse Auction .....	147
Gambar 141. Tahapan Pengumuman Pemenang Tender .....	148
Gambar 142. Informasi Pemenang Tender.....	149
Gambar 143. Hasil Evaluasi Tender .....	150
Gambar 144. Informasi Pemenang tender .....	151
Gambar 145. Halaman Inbox Pelaku usaha .....	152
Gambar 146. Contoh Pengumuman Pemenang Tender.....	153
Gambar 147. Tahapan Masa Sanggah Tender.....	154
Gambar 148. Kirim Sanggah Tender kepada Pokja.....	155
Gambar 149. Kirim Sanggah Tender .....	156
Gambar 150. Tampilan Sanggah.....	157
Gambar 151. Tampilan Sanggah Diterima.....	158

Gambar 152. Tampilan Sanggah Ditolak .....	159
Gambar 153. Halaman Tidak Bisa Kirim Sanggah.....	160
Gambar 154. Halaman Sanggah Banding .....	161
Gambar 155. Kirim Sanggahan Banding .....	162
Gambar 156. Halaman Sanggah Banding .....	163
Gambar 157. Inbox Pelaku usaha.....	164
Gambar 158. Log Akses .....	165
Gambar 159. Halaman Ganti Password 1 .....	166
Gambar 160. Halaman Ganti Password 2 .....	167
Gambar 161. Daftar Blacklist .....	168
Gambar 162. Logout Aplikasi.....	169



## 1. Pelaku Usaha/Rekanan

Aktivitas yang dapat dilakukan oleh Pelaku usaha dalam SPSE (Sistem Pengadaan Secara Elektronik), yaitu:

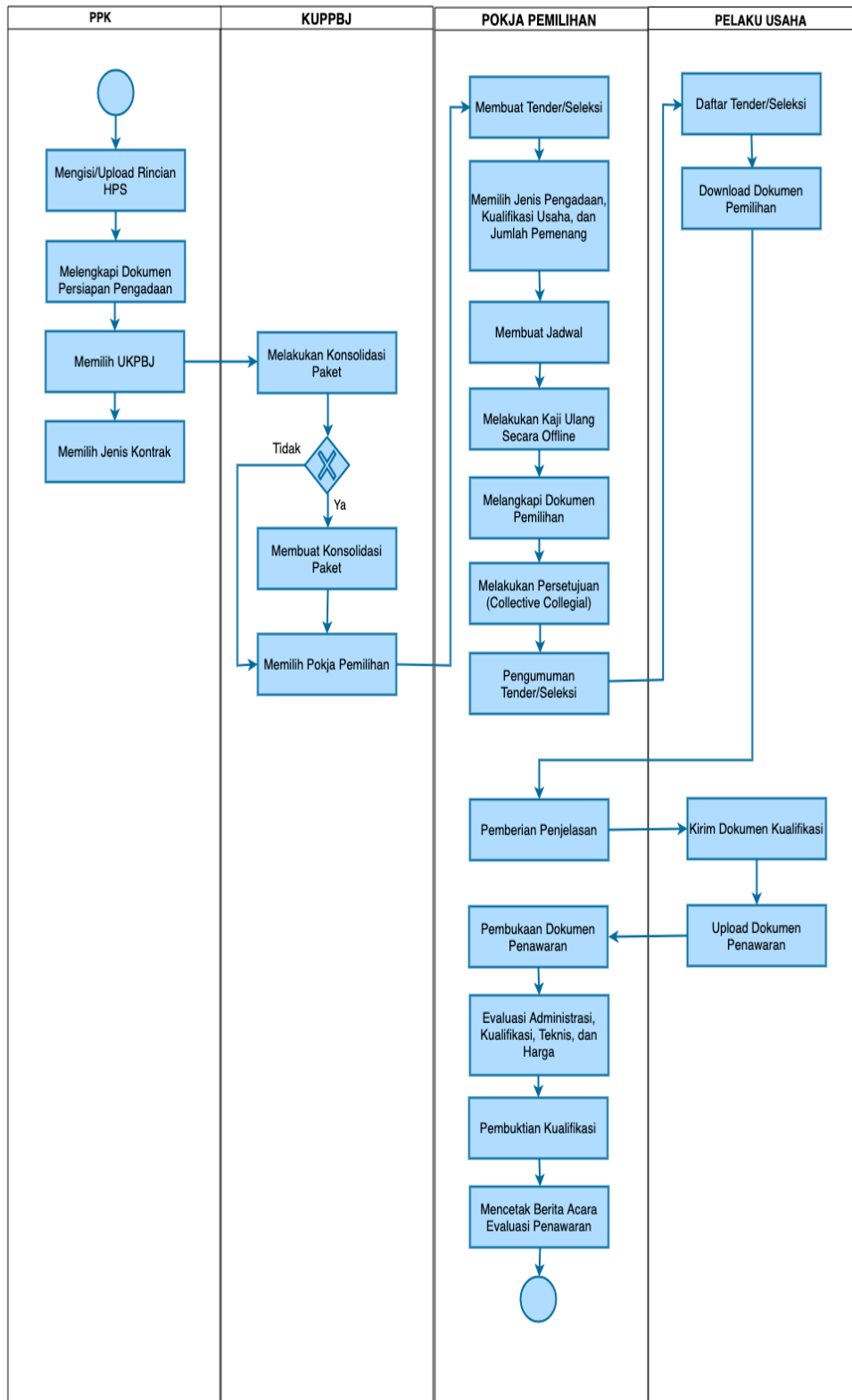
- Pendaftaran pelaku usaha;
- Melengkapi data pelaku usaha;
- Mendaftar untuk ikut tender;
- *Download* dokumen tender;
- Mengikuti penjelasan tender (*aanwijzing*);
- Mengirim dokumen kualifikasi;
- Mengirim dokumen penawaran; dan
- Melakukan sanggah.

## 1.1. Alur Proses Tender Pada Aplikasi SPSE

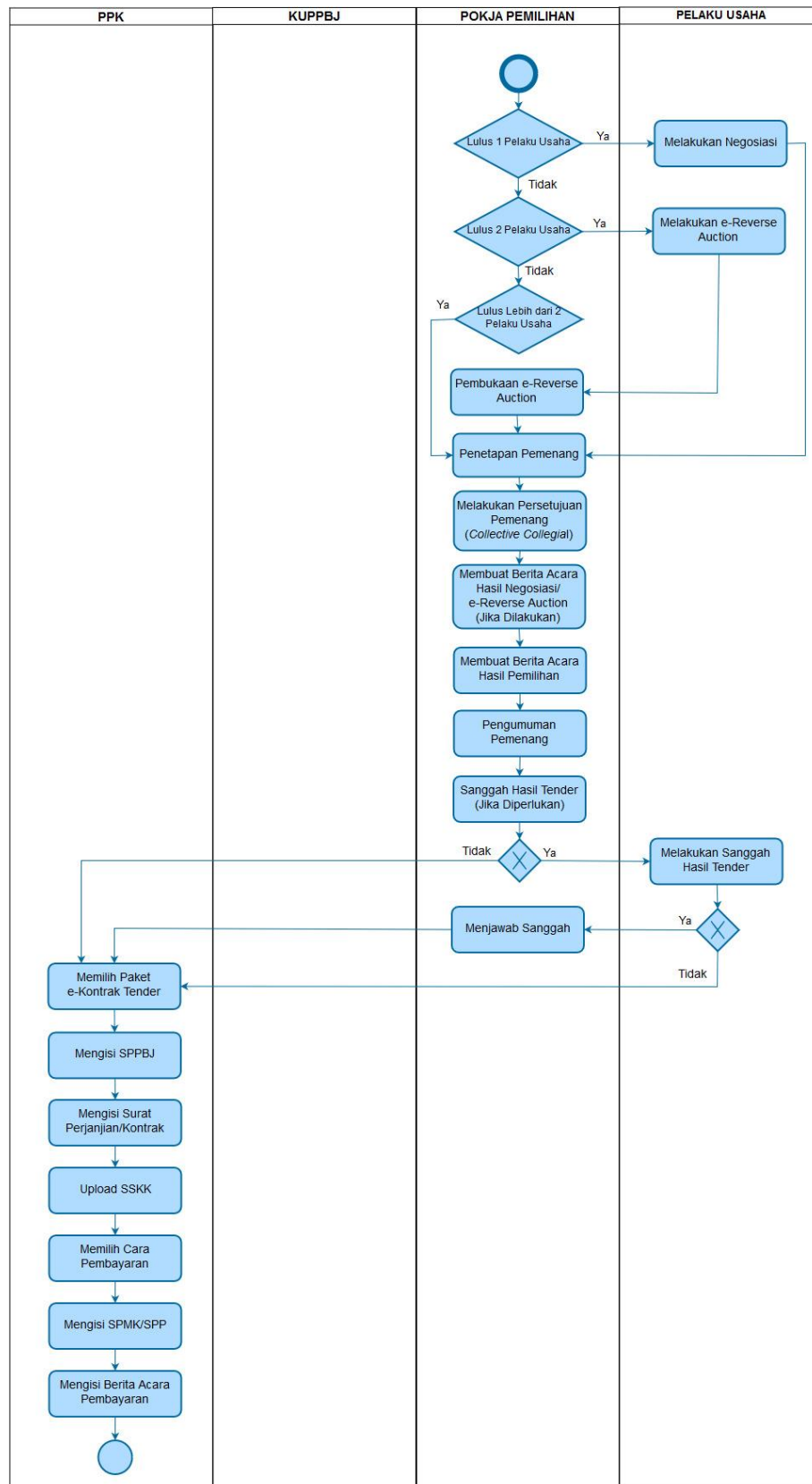


**Gambar 1.** Alur Proses Pendaftaran SPSE

## 1.2. Alur Proses Tender Metode Pasca Kualifikasi 1 File

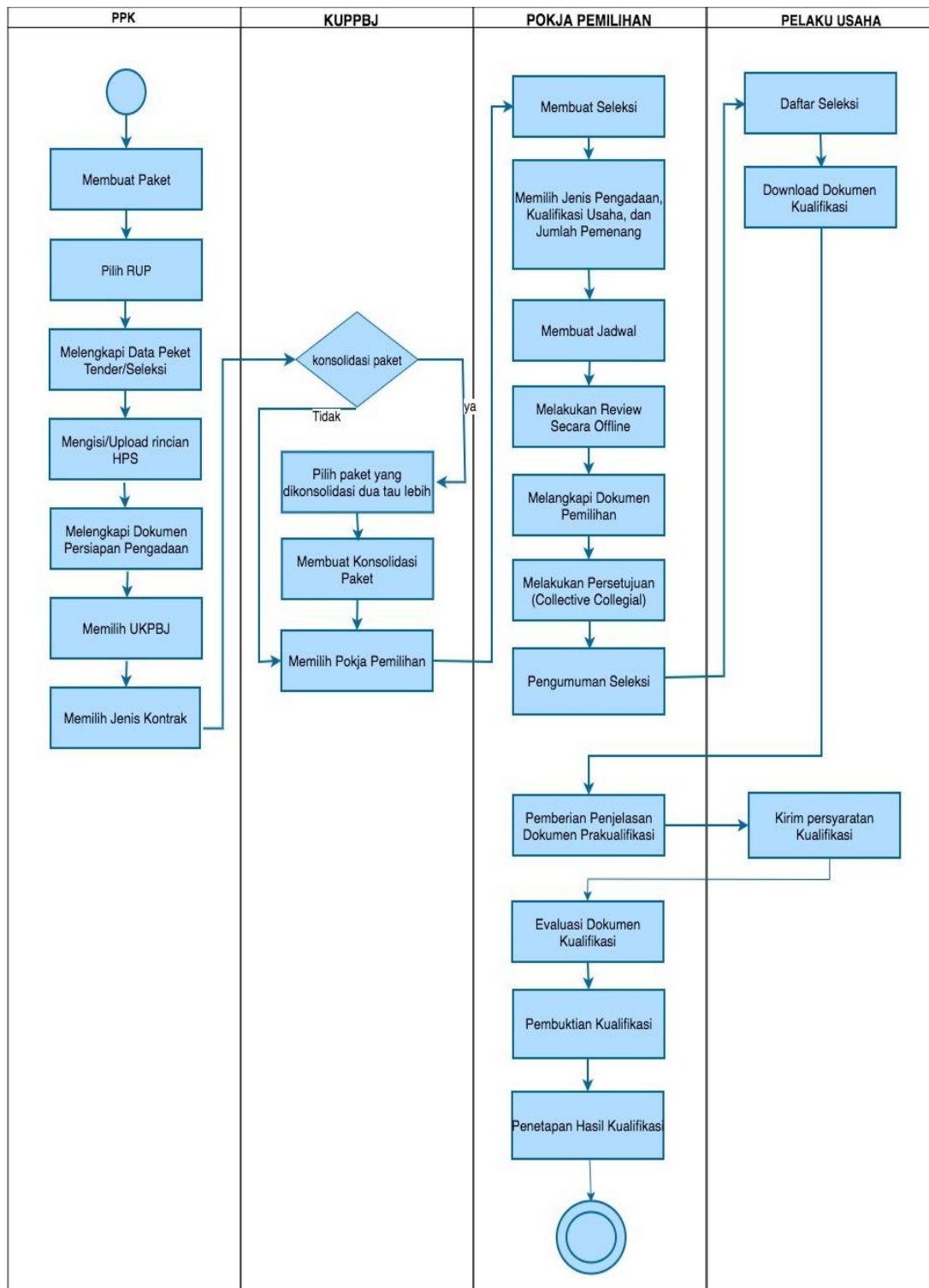


Gambar 2. Alur proses tender pasca kualifikasi 1 file (1)



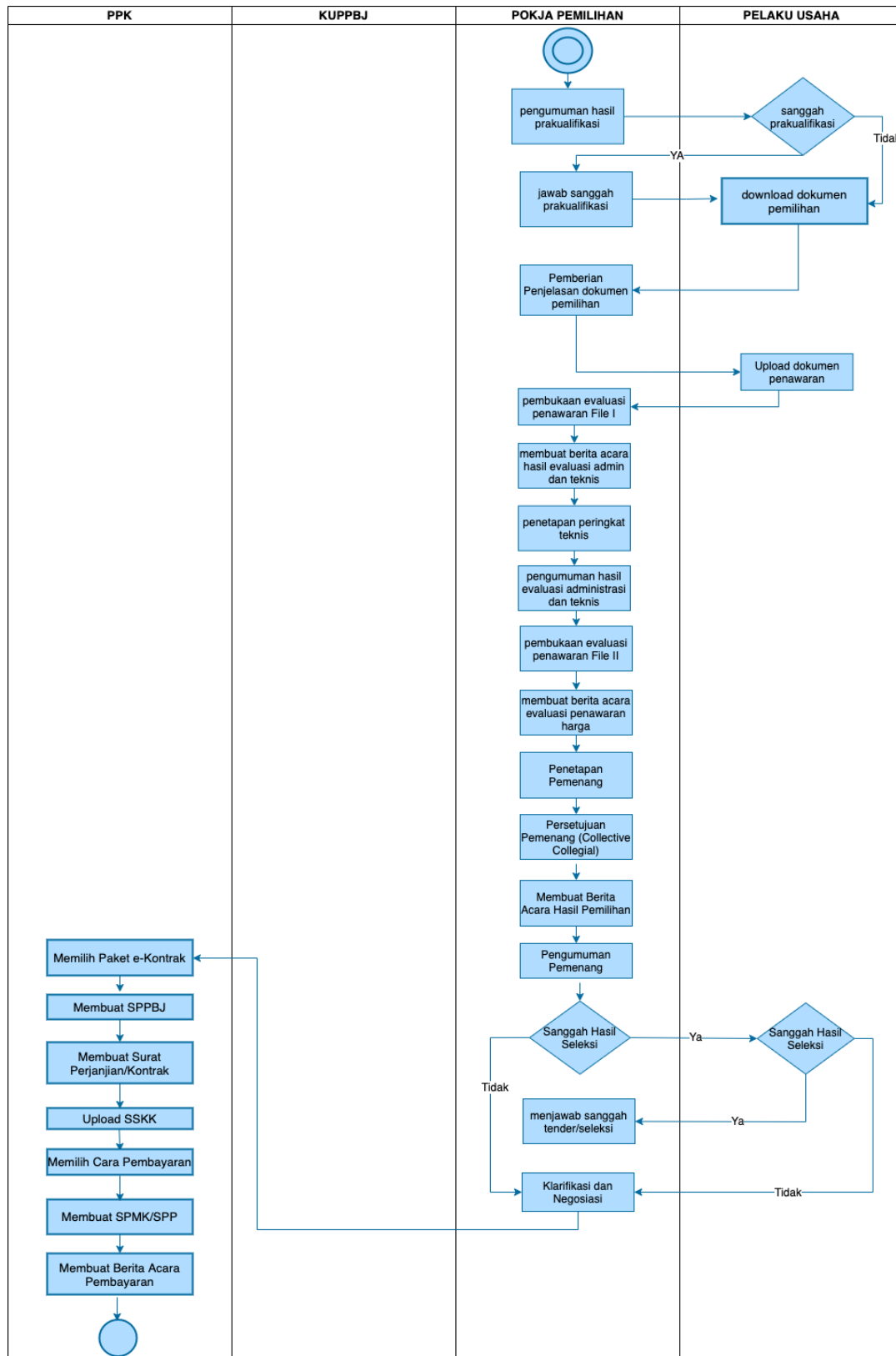
**Gambar 3.** Alur proses tender pasca kualifikasi 1 file (2)

### 1.3. Alur Proses Tender Metode Pra kualifikasi 2 File



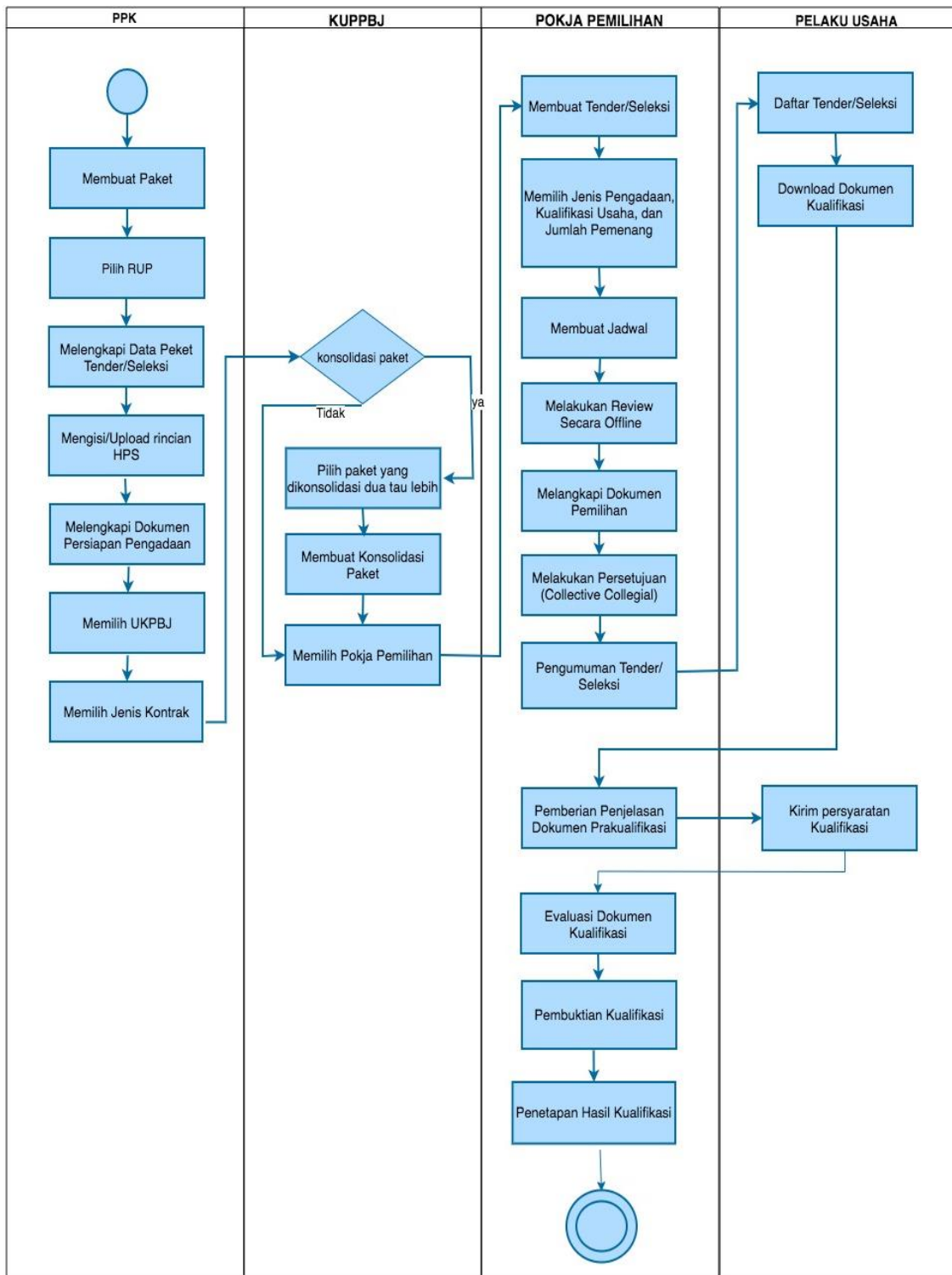
**Gambar 4.** Alur Proses Tender Metode Pra Kualifikasi 2 File (1)



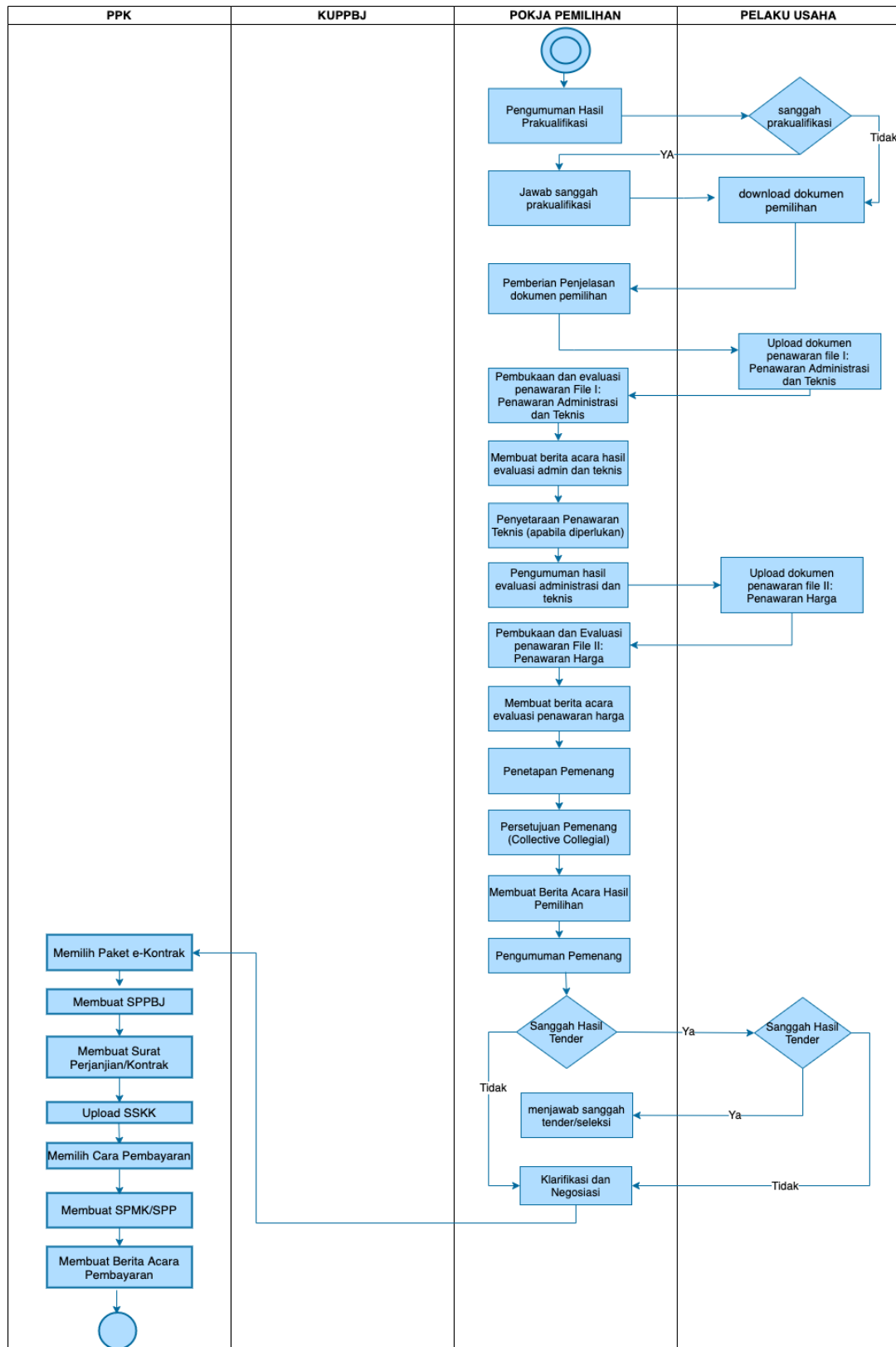


Gambar 5. Alur Proses Tender Metode Prakualifikasi 2 File (2)

## 1.4. Alur Proses Tender Metode Pra Kualifikasi 2 Tahap



Gambar 6. Alur Proses Tender Prakuualifikasi 2 Tahap (1)



Gambar 7. Alur Proses Tender Prakualifikasi 2 Tahap (2)

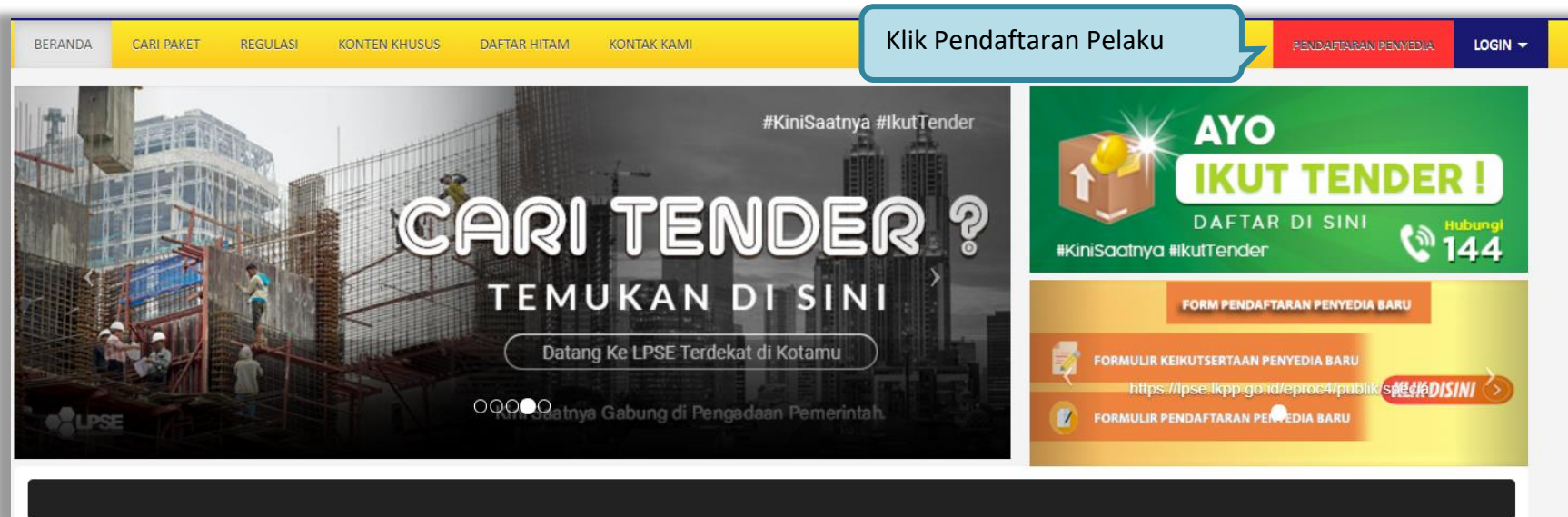
## 2. Memulai Aplikasi

### 2.1. Akses ke Dalam SPSE Pendaftaran Pelaku usaha untuk Menggunakan SPSE

Untuk dapat mengikuti tender melalui Sistem Pengadaan Secara Elektronik (SPSE), terlebih dahulu Publik (masyarakat umum yang termasuk di dalamnya perusahaan yang akan menjadi pelaku usaha) harus mendaftar untuk menjadi pelaku usaha. Pendaftaran ini dilakukan secara *online*.

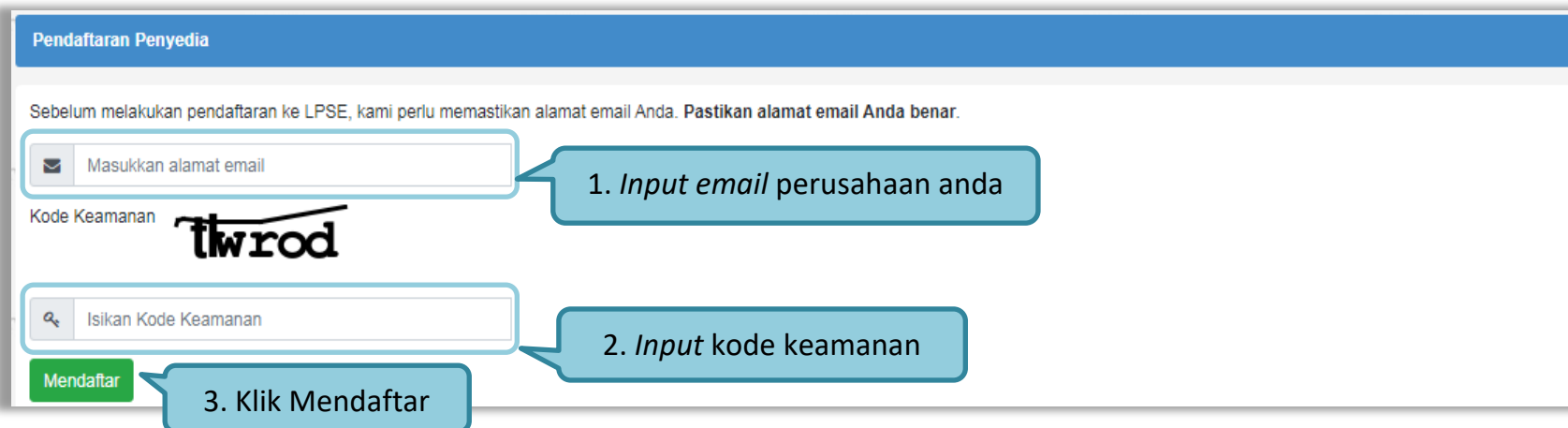
### 2.2. Mendaftar Secara Online

Pada Halaman Utama SPSE, klik *button* 'Pendaftaran Pelaku usaha'.



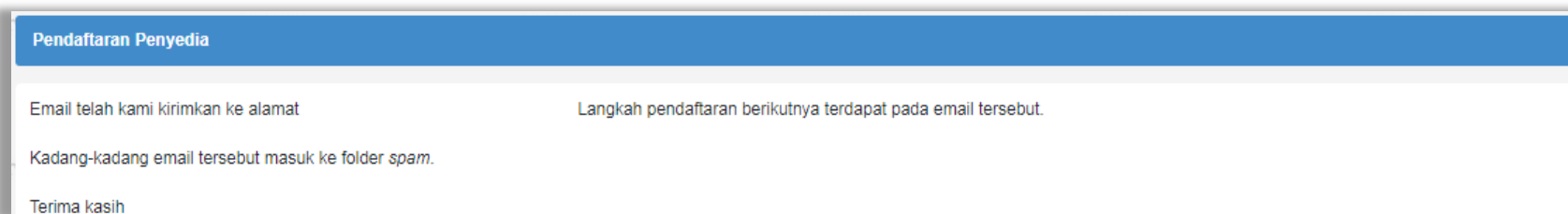
Gambar 8. Halaman Utama SPSE Versi 4.3

Lalu akan tampil Halaman Pendaftaran Pelaku usaha. Isikan alamat *email* perusahaan pada kolom Alamat *email*, kemudian *download* **Formulir Pendaftaran** dan Formulir Keikutsertaan. Lalu klik *button* 'Mendaftar'.



**Gambar 9.** Halaman Pendaftaran pelaku usaha

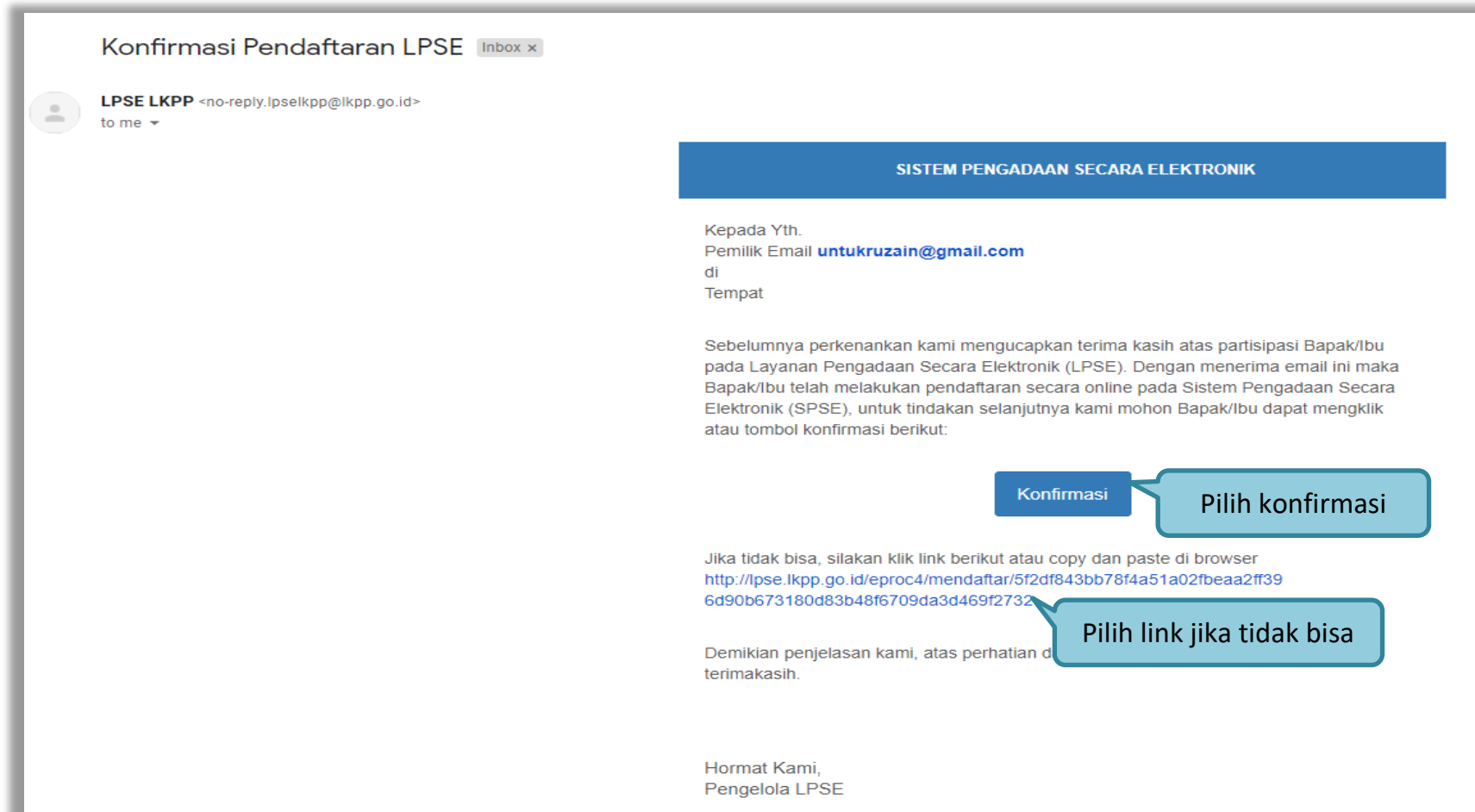
Setelah itu jika berhasil akan muncul notifikasi bahwa langkah selanjutnya telah dikirimkan ke alamat *email* yang diisikan.



**Gambar 10.** Halaman Konfirmasi Email

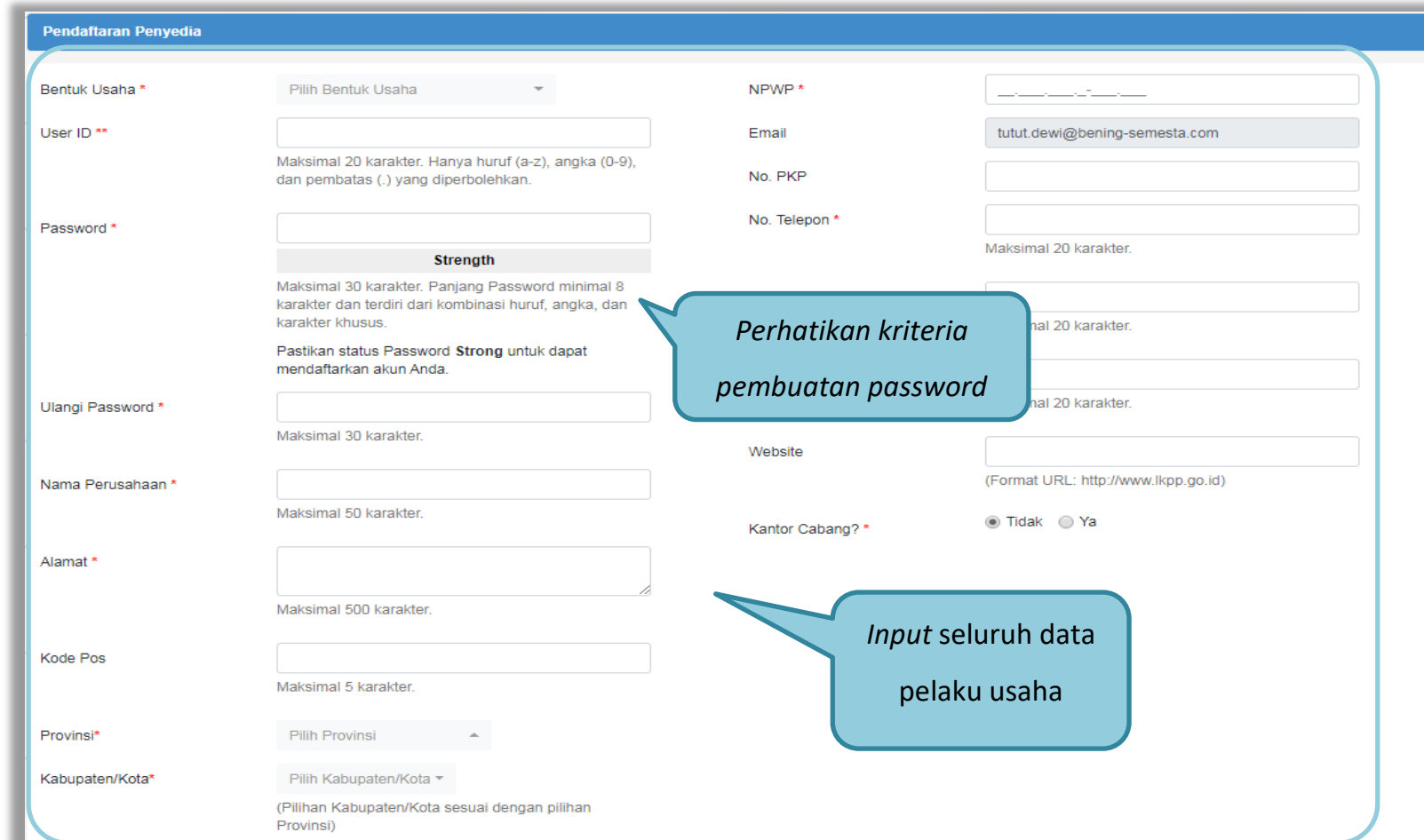


Berikut ini merupakan isi dari *email* yang berisikan *link* lanjutan untuk meneruskan pendaftaran.



**Gambar 11.** *Konfirmasi Email Pelaku usaha*

Selanjutnya *link* akan masuk ke halaman spse dan rekanan mengisi kelengkapan data pendaftaran.



**Pendaftaran Penyedia**

Bentuk Usaha \*

User ID \*\*

Maksimal 20 karakter. Hanya huruf (a-z), angka (0-9), dan pembatas (.) yang diperbolehkan.

Password \*

**Strength**

Maksimal 30 karakter. Panjang Password minimal 8 karakter dan terdiri dari kombinasi huruf, angka, dan karakter khusus.

Pastikan status Password **Strong** untuk dapat mendaftarkan akun Anda.

Ulangi Password \*

Maksimal 30 karakter.

Nama Perusahaan \*

Maksimal 50 karakter.

Alamat \*

Maksimal 500 karakter.

Kode Pos

Maksimal 5 karakter.

Provinsi\*

Kabupaten/Kota\*

(Pilihan Kabupaten/Kota sesuai dengan pilihan Provinsi)

NPWP \*

Email

No. PKP

No. Telepon \*

Maksimal 20 karakter.

Website

(Format URL: http://www.lkpp.go.id)

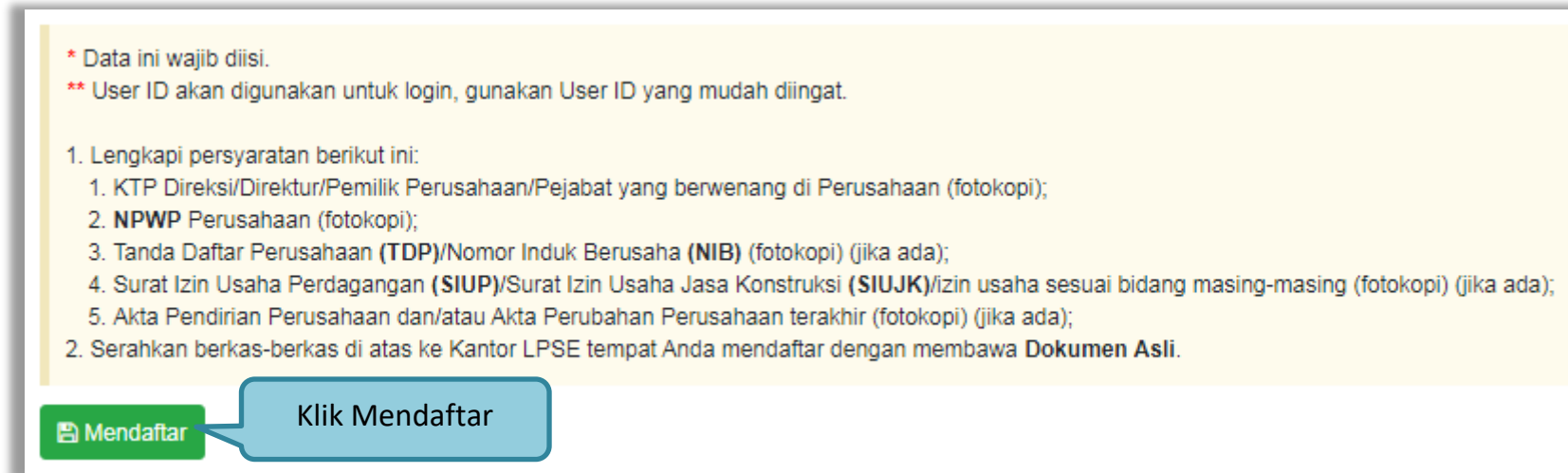
Kantor Cabang? \* ☒ Tidak ☐ Ya

*Perhatikan kriteria pembuatan password*

*Input seluruh data pelaku usaha*

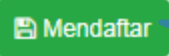
**Gambar 12.** Form Pendaftaran Pelaku Usaha

Jika telah isi semua data klik “mendaftar”.



\* Data ini wajib diisi.  
\*\* User ID akan digunakan untuk login, gunakan User ID yang mudah diingat.

1. Lengkapi persyaratan berikut ini:
  1. KTP Direksi/Direktur/Pemilik Perusahaan/Pejabat yang berwenang di Perusahaan (fotokopi);
  2. **NPWP** Perusahaan (fotokopi);
  3. Tanda Daftar Perusahaan (**TDP**)/Nomor Induk Berusaha (**NIB**) (fotokopi) (jika ada);
  4. Surat Izin Usaha Perdagangan (**SIUP**)/Surat Izin Usaha Jasa Konstruksi (**SIUJK**)/izin usaha sesuai bidang masing-masing (fotokopi) (jika ada);
  5. Akta Pendirian Perusahaan dan/atau Akta Perubahan Perusahaan terakhir (fotokopi) (jika ada);
2. Serahkan berkas-berkas di atas ke Kantor LPSE tempat Anda mendaftar dengan membawa **Dokumen Asli**.

 Klik Mendaftar

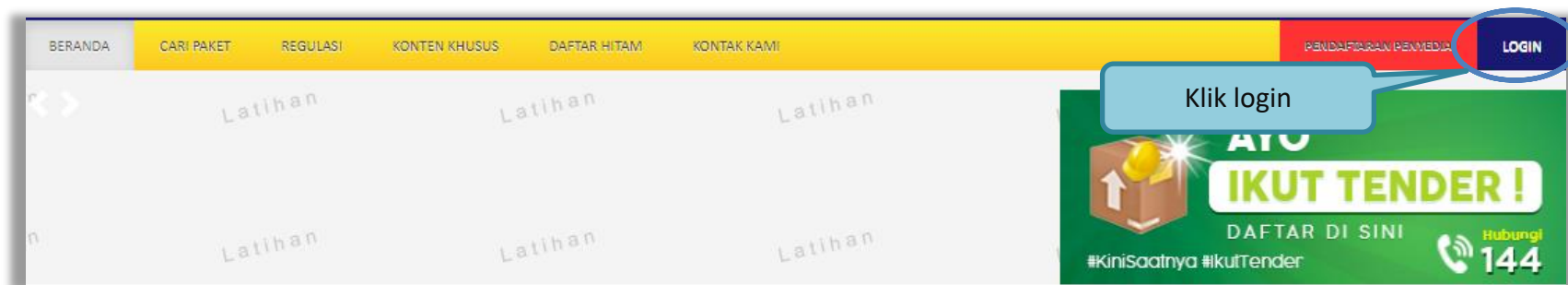
**Gambar 13.** Form Pendaftaran Pelaku Usaha

Setelah melakukan mendaftar *online*, pelaku usaha melakukan verifikasi data perusahaan pada LPSE dan diaktifkan *user id* dan *password*.

### 3. Akses ke dalam SPSE

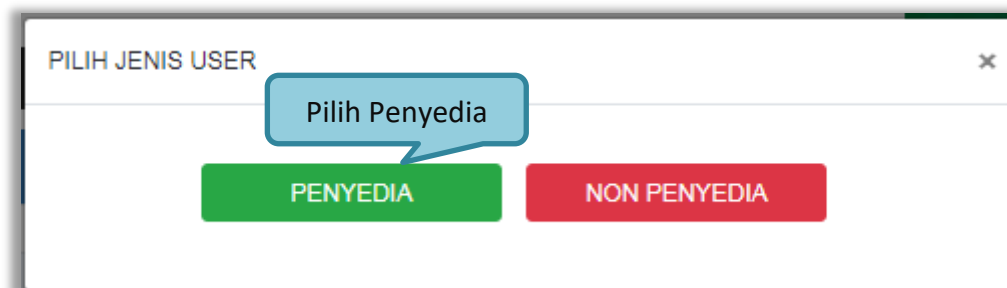
#### 3.1. Akses ke dalam SPSE

Setelah mendaftar dan mendapat kode akses (*user id* dan *password*), Pelaku usaha dapat *login* ke dalam SPSE dengan memasukkan kode akses, kemudian klik *button* 'Login'.



Gambar 14. Halaman Utama

Lalu muncul pilihan Jenis User, kemudian pilih *button* Penyedia.



Gambar 15. Pop Up Pilih Jenis User

Setelah memilih Jenis User akan diarahkan ke halaman *Login*, masukkan User ID lalu klik *button Login*.

The image shows a screenshot of the LPSE IT Development login interface. At the top center is the LPSE IT Development logo, which consists of three hexagons (red, blue, and yellow) to the left of the text 'LPSE IT Development'. Below the logo is a white box titled 'LOGIN PENYEDIA'. Inside this box, there is a text input field with a user icon and the placeholder text 'User ID'. Below the input field is a green button labeled 'Login'. At the bottom of the white box, there are two links: 'Kembali ke Beranda' and 'Lupa Password?'. The background of the entire page is light gray with the word 'Latihan' repeated diagonally. Four blue callout boxes with white text provide instructions: 'Isi User ID' points to the input field, 'Klik login' points to the green button, 'Untuk Kembali Ke Beranda' points to the 'Beranda' link, and 'Pilih jika lupa password' points to the 'Lupa Password?' link.

**Gambar 16.** *Form Login 1*

Masukkan *Password* dan kode yang tersedia lalu klik *Login*.

The screenshot shows the 'LOGIN PENYEDIA' form on the LPSE IT Development website. The form includes a username field with 'rekanan26', a password field, a security code field, and a 'Login' button. Annotations with callout boxes point to specific elements: 'Password' points to the password input field; 'Isi Kode yang tersedia' points to the security code input field; 'Klik login' points to the green 'Login' button; 'Beranda' points to the 'Kembali ke Beranda' link; and 'Lupa Password?' points to the 'Lupa Password?' link. A separate callout box points to the 'Beranda' link with the text 'Untuk Kembali Ke Beranda', and another points to the 'Lupa Password?' link with the text 'Pilih jika lupa password'.

LPSE  
IT Development

LOGIN PENYEDIA

rekanan26

Password

**nfzrg7**

Untuk menjamin keamanan, isikan Kode di atas!

Kode

Jika Anda kesulitan membaca Kode di atas,  
[klik di sini](#) untuk mengganti Kode baru.

Login

Kembali ke [Beranda](#)

[Lupa Password?](#)

Untuk Kembali Ke Beranda

Pilih jika lupa password

Gambar 17. Form Login 2

### 3.2. Lupa Password

Pilih tombol 'Lupa Password?', untuk membuat password baru

[illegible]

Isikan User ID, Email dan Kode Keamanan yang tersedia. Lalu pilih jenis user setelah itu klik tombol Kirim.

**Lupa Password**

- Isikan User ID, Email Anda, dan Kode Keamanan! Aplikasi SPSE akan mengirimkan *link* ke Email Anda untuk mengganti *Password*.
- Jika Anda lupa User ID dan/atau Email yang Anda gunakan, Anda harus menghubungi petugas di LPSE.

User ID \*

Email \*

**LKPSP**

Jika Anda kesulitan membaca Kode di atas, [klik di sini](#) untuk mengganti Kode baru.

Untuk menjamin keamanan, isikan Kode Keamanan di atas!

Kode Keamanan \*

☒ Penyedia ☐ Non-Penyedia

**Kirim**

**Gambar 19.** Halaman *Lupa Password*

Jika pelaku usaha tidak mendapat balasan email berisi *password* baru, pelaku usaha diarahkan mengirim permohonan *reset password* ke *helpdesk* LKPP.



### 3.3. Halaman Beranda

Halaman Beranda ini berisi informasi status tender yang diikuti, *link download* untuk Aplikasi Pengaman Dokumen (APENDO) Peserta yang berfungsi untuk mengenkripsi dokumen penawaran, *link* Petunjuk Penggunaan dan *link* Aplikasi *e-Procurement* lainnya.



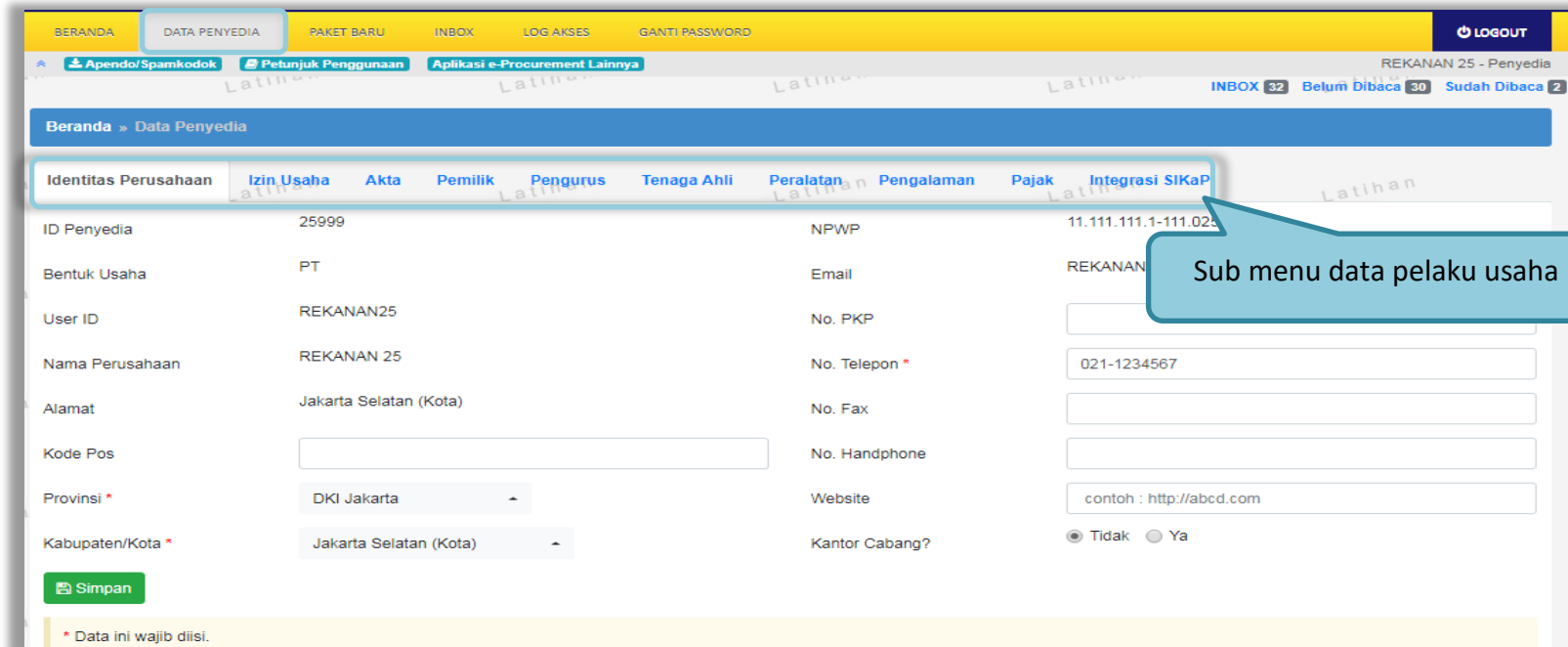
The screenshot shows the 'Beranda' (Home) page of the SPSE 4.4 system for business participants. The page features a yellow navigation bar at the top with links: BERANDA, DATA PENYEDIA, PAKET BARU, INBOX, LOG AKSES, and GANTI PASSWORD. Below this, there are tabs for 'Apendo', 'Petunjuk Penggunaan', and 'Aplikasi E-Procurement Lainnya'. The main content area is titled 'Status Tender Yang Anda Ikuti' (Tenders You Are Following). It includes a filter for 'Status' (Tender Aktif) and a table listing tenders. A callout box points to the 'Status Tender yang anda ikuti' section.

Kode Tender	Nama Tender	Tahap
7153999	Pengadaan Aplikasi SIMONCAIR/ Layanan Internal (Overhead)/ Biro Umum dan Keuangan	Tender Sudah Selesai
6703999	ATK dan Bahan komputer / Operasional dan Pemeliharaan Kantor / Layanan Perkantoran / Biro Umum dan Keuangan	Tender Sudah Selesai
6697999	ATK dan Bahan komputer / Operasional dan Pemeliharaan Kantor / Layanan Perkantoran / Biro Umum dan Keuangan	Tender Sudah Selesai
6669999	Pengolahan Limbah Padat Medis RSCM Pusat, Klinik Raden Saleh, Dept. Mikrobiologi dan PKG Adityawarman Tahun 2018	Tender Sudah Selesai

Gambar 20. Halaman Beranda Pelaku usaha

### 3.4. Data Pelaku usaha

Menu ini terdiri dari beberapa sub menu yang berisi data pelaku usaha mulai dari data identitas perusahaan, izin usaha, akta, pemilik, pengurus, tenaga ahli, peralatan, pengalaman, sampai dengan pajak. Klik pada masing-masing sub menu tersebut untuk melihat data pelaku usaha. Data Pelaku Usaha dapat ditambah atau diubah melalui aplikasi SIKaP (<https://sikap.lkpp.go.id/>). Petunjuk penggunaan aplikasi SIKaP dapat diunduh di Portal Pengadaan Nasional (<http://inaproc.id/unduh>).



Sub menu data pelaku usaha

Gambar 21. Halaman Data Pelaku usaha

### 3.4.1. Identitas Perusahaan di SPSE 4.4

Pelaku usaha dapat mengubah informasi identitas pelaku usaha seperti:

1. Kode Pos, Provinsi, Kabupaten/Kota, No. PKP, No. Telepon, No.Fax, No *Handphone*, dan *Website*, dapat dilakukan perubahan secara mandiri pada aplikasi SPSE. Kemudian Pelaku Usaha melakukan verifikasi data yang diubah tersebut ke LPSE tempat mendaftar.
2. User ID, Bentuk Usaha, Alamat, NPWP, *Email*, dan Nama Perusahaan Pelaku Usaha dapat mengajukan perubahan melalui LPSE Support.

Beranda » Data Penyedia

Identitas Perusahaan Izin Usaha Akta Pemilik Pengurus Tenaga Ahli Peralatan Pengalaman Pajak Integrasi SIKaP Latihan

Mohon gunakan fitur Integrasi SIKaP untuk melakukan perubahan data.

1. Isikan seluruh identitas perusahaan

ID Penyedia	11999	NPWP	11.111.111.1-111.011
Bentuk Usaha	PT	Email	REKANAN11@lkpp.go.id
User ID	REKANAN11	No. PKP	<input type="text"/>
Nama Perusahaan	REKANAN 11	No. Telepon *	<input type="text"/>
Alamat	Jakarta Selatan (Kota)	No. Fax	<input type="text"/>
Kode Pos	<input type="text"/>	No. Handphone	<input type="text"/>
Provinsi *	DKI Jakarta	Website	contoh : http://abcd.com
Kabupaten/Kota *	Jakarta Selatan (Kota)	Kantor Cabang?	<input checked="" type="radio"/> Tidak <input type="radio"/> Ya

2. Klik simpan

Gambar 22. Edit Identitas Perusahaan

### 3.4.2. Login SIKaP

Selanjutnya pelaku usaha dapat mengisi data lainnya melalui aplikasi SIKaP (<https://sikap.lkpp.go.id/>).



**Gambar 23.** Halaman Awal SIKaP

Kemudian isi *user ID* dan *password* yang digunakan untuk login pada Aplikasi SPSE sebelumnya.



The screenshot shows the login interface of the SIKaP application. At the top, the SIKaP logo is displayed. Below it, a white box contains the text "Masuk ke Akun SIKaP Anda". There is an input field labeled "User ID". Below the input field is a green button labeled "MASUK". At the bottom of the white box is a link that says "Kembali ke Beranda". Two blue callout boxes are present: one pointing to the "User ID" input field with the text "Isi user ID", and another pointing to the "MASUK" button with the text "Pilih masuk".

**Gambar 24.** Halaman Login Pelaku Usaha di Aplikasi SIKaP

Selanjutnya isi *password* dan kode keamanan.



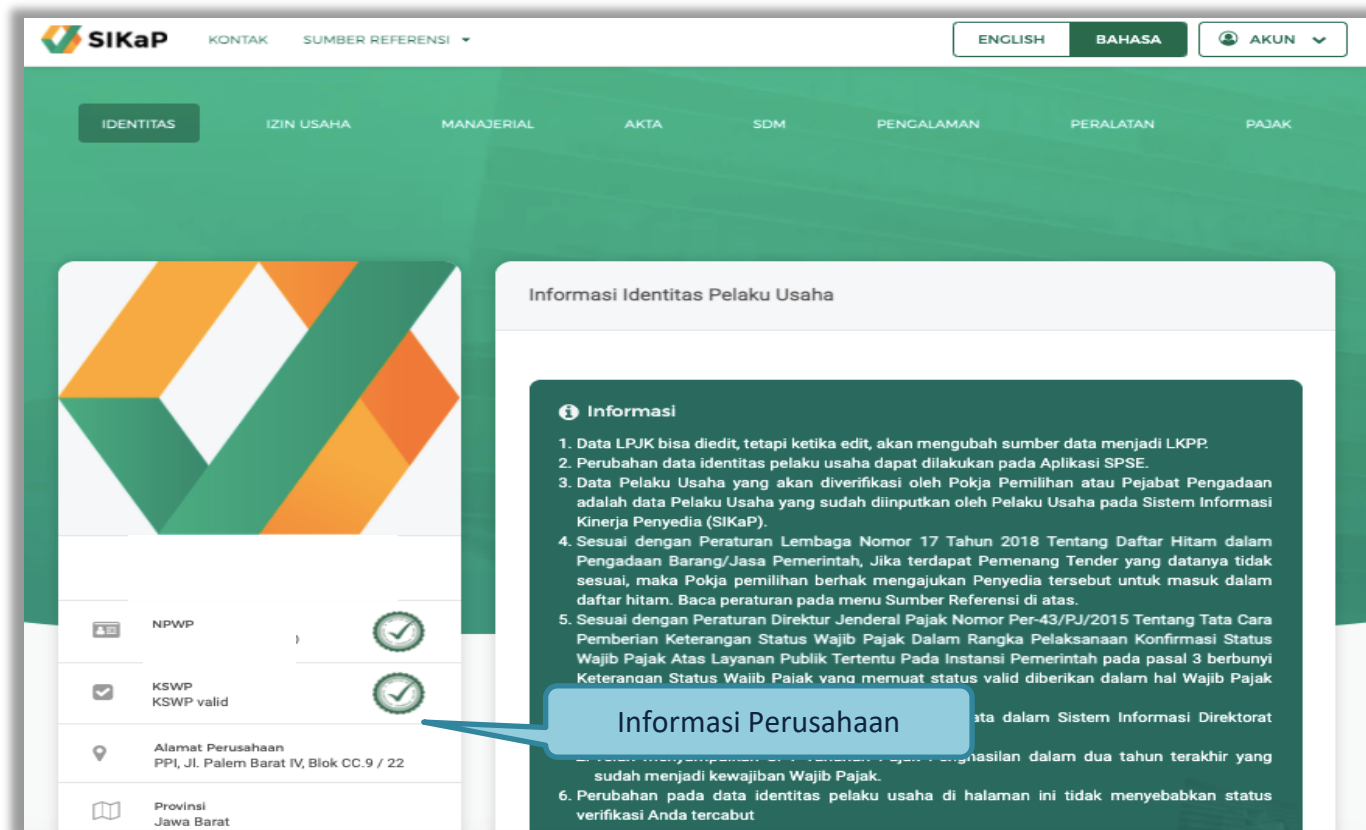
The image shows a login interface for SIKaP (Sistem Informasi Keagenan Pengadaan). The page has a green header with the SIKaP logo. The main content area is white and contains the following elements:

- Masuk ke Akun SIKaP Anda**: Title of the login section.
- rekanan10**: Username input field.
- Password**: Password input field, annotated with a blue callout bubble saying "Isi Password".
- Security Code**: A security code (57jadw) displayed with a signature, annotated with a blue callout bubble saying "Isi Kode". Below it, a text prompt says "Untuk menjamin keamanan, isikan Kode di atas!".
- Kode**: Security code input field.
- MASUK**: Login button, annotated with a blue callout bubble saying "Klik masuk".
- Kembali ke Beranda**: Link to the home page.

**Gambar 25.** Halaman Login

### 3.4.3. Identitas di SIKaP

Tampilan awal setelah login di Aplikasi SIKaP di menu Beranda.



Gambar 26. Halaman Berhasil Login Aplikasi SIKaP



Di aplikasi SIKaP pelaku usaha dapat edit deskripsi singkat perusahaan, menambahkan dan menghapus informasi narahubung.

Kantor Pusat  
Jika Kantor Anda adalah kantor cabang, isikan informasi tentang kantor pusat Anda, pada isian di bawah ini:

Alamat\* epicentrum jakarta Email\* a@gmail.com  
Telepon\* 082826728932 Fax Fax Kantor Pusat

Deskripsi Singkat Perusahaan (Opsional)

Isikan deskripsi singkat

**NARAHUBUNG**

NAMA	EMAIL	TELEPON	ALAMAT	
Test L.A	lukman.ardie@gmail.com	12345678		Pilih untuk hapus
Test L.A 1	lukman.ardie@gmail.com		Test	
Test L.A 2	test@gmail.com		Jakarta	
Test Input baru	input@gmail.com	089738263	jkt	

Bisa edit data narahubung

Pilih untuk tambah data narahubung

Pilih simpan jika sudah

← KEMBALI

+ Tambah

✓ SIMPAN

Gambar 27. Halaman Identitas Penyedia

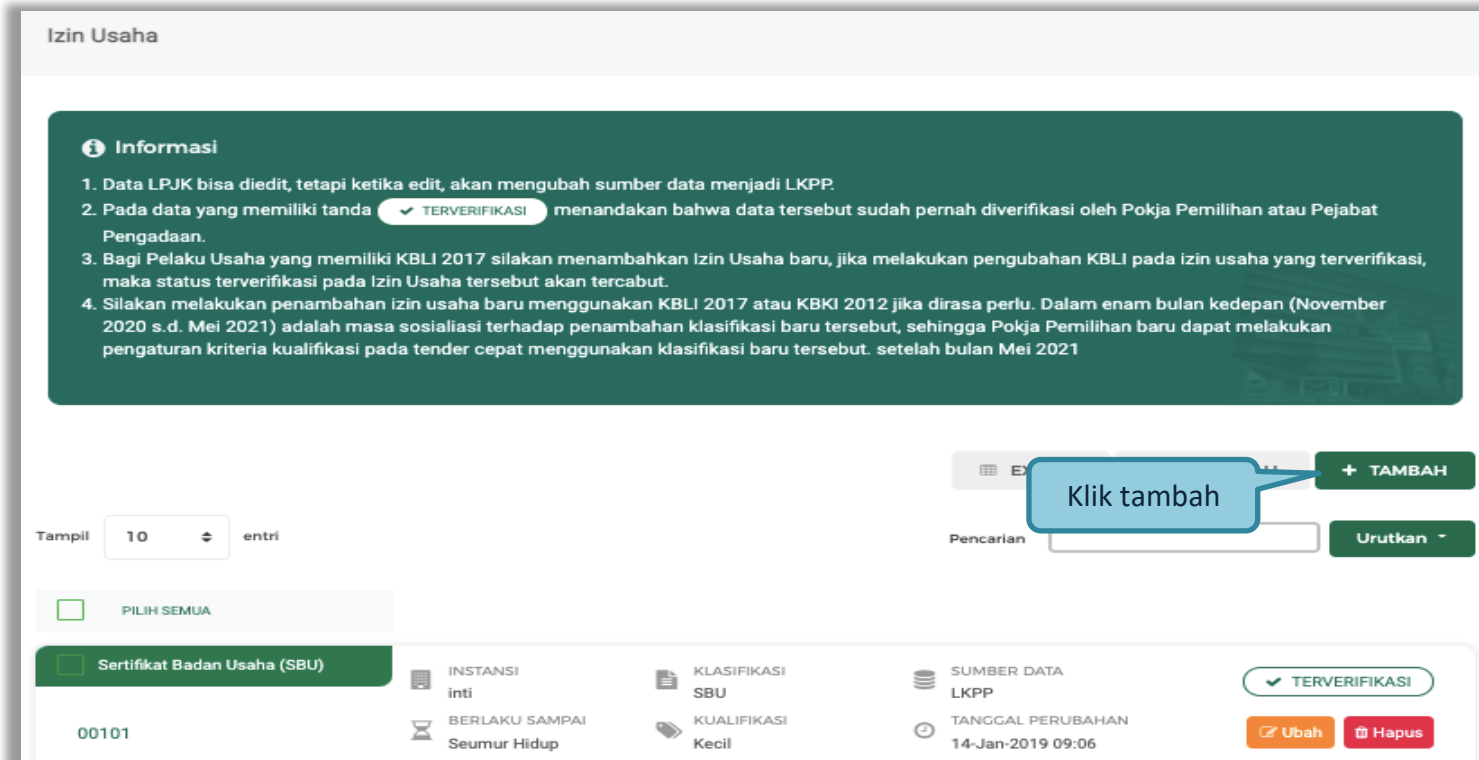
Selanjutnya akan muncul konfirmasi simpan identitas



**Gambar 28.** Halaman Konfirmasi Simpan Identitas

### 3.4.4. Izin Usaha

Untuk menambah data ijin usaha, klik *button* 'Tambah' pada Halaman Ijin Usaha.



Gambar 29. Halaman Ijin Usaha di SIKaP

Izin Usaha > Tambah Izin Usaha

**i Informasi**

- Bagi Pelaku Usaha yang memiliki KBLI 2017 silakan menambahkan Izin Usaha baru, jika melakukan perubahan KBLI pada izin usaha yang terverifikasi, maka status terverifikasi pada Izin Usaha tersebut akan tercabut.
- Silakan melakukan penambahan izin usaha baru menggunakan KBLI 2017 atau KBKI 2012 jika dirasa perlu. Periode sosialisasi terhadap penambahan klasifikasi baru tersebut, sehingga Pokja Pengkajian dan Pengembangan Kriteria Kualifikasi pada tender cepat menggunakan klasifikasi baru tersebut, setelah bulan Mei 2020 s.d. Mei 2021).

Jenis Izin Usaha Pilih Nomor Surat

Berlaku Sampai Tanggal Sebelum / Tidak Sebelum Kecil

Instansi Pemberi

Klasifikasi Bidang Usaha  
*(Optional)*

+ Tambah


KEMBALI

SIMPAN

**Gambar 30. Edit Ijin Usaha**

Penjelasan setiap *field* yang ada di Halaman *Edit Ijin Usaha*,

- **Jenis Ijin** adalah jenis ijin usaha yang dimiliki perusahaan;
- **Nomor Surat** adalah nomor surat dari ijin usaha;
- **Berlaku Sampai** adalah tanggal selesai masa berlaku ijin usaha. Isi tanggal selesai masa berlaku;
- **Instansi Pemberi** adalah nama instansi yang mengeluarkan ijin usaha;
- **Kualifikasi** adalah jenis kualifikasi perusahaan. Pilih salah satu jenis kualifikasi perusahaan yang tersedia;
- **Dokumen** untuk meng-*upload* hasil *scan* (pemindaian) surat izin usaha dan akan tampil setelah data isian ini disimpan;
- **Klasifikasi** adalah uraian dari jenis usaha yang dijalankan.

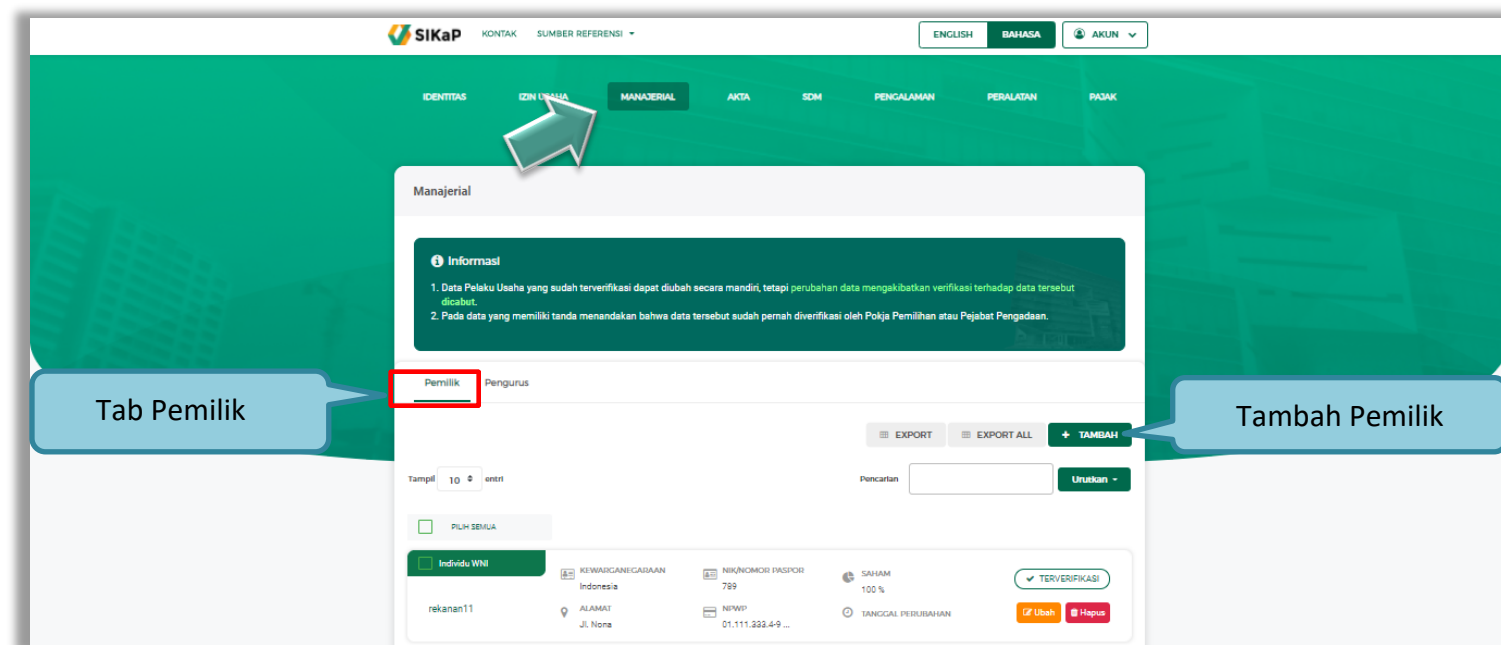
Klik *button*  jika telah selesai mengisi data ijin usaha.

### 3.4.5. Manajerial

Menu ini digunakan untuk mengelola data Pemilik dan Pengurus terdapat 2 tab pada menu ini, yaitu tab Pemilik dan tab Pengurus

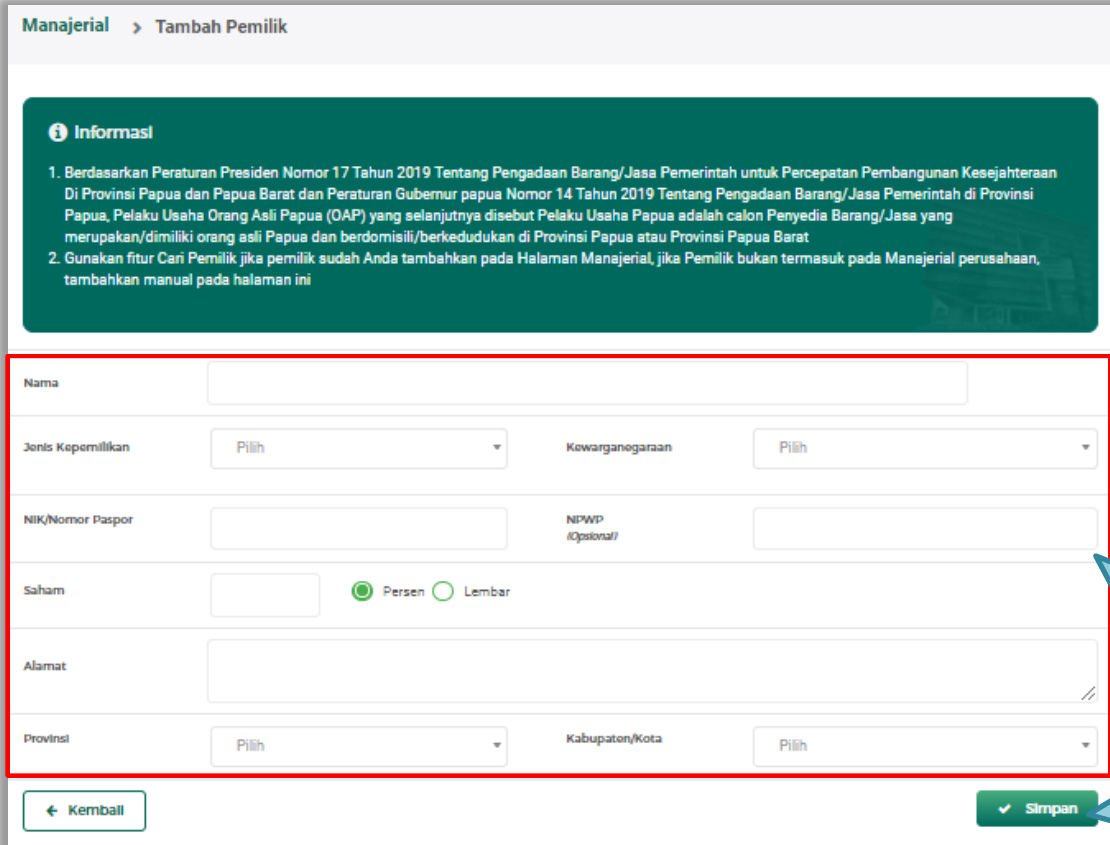
#### 1. Pemilik

Klik tab Pemilik untuk mengelola data Pemilik. Pelaku Usaha dapat menambah, mencari, *export* data, *export* semua data, melihat detail pemilik, mengubah atau menghapus Pemilik.



Gambar 31. Halaman Daftar Manajerial – tab Pemilik

Untuk menambah pemilik klik *button* **+ TAMBAH** pada daftar pemilik. Kemudian tampil halaman tambah manajerial pemilik, *input* data pemilik data isian akan disesuaikan berdasarkan 'Jenis Kepemilikan' yang dipilih.



**Manajerial > Tambah Pemilik**

**i Informasi**

- Berdasarkan Peraturan Presiden Nomor 17 Tahun 2019 Tentang Pengadaan Barang/Jasa Pemerintah untuk Percepatan Pembangunan Kesejahteraan Di Provinsi Papua dan Papua Barat dan Peraturan Gubernur papua Nomor 14 Tahun 2019 Tentang Pengadaan Barang/Jasa Pemerintah di Provinsi Papua, Pelaku Usaha Orang Asli Papua (OAP) yang selanjutnya disebut Pelaku Usaha Papua adalah calon Penyedia Barang/Jasa yang merupakan/dimiliki orang asli Papua dan berdomisili/berkedudukan di Provinsi Papua atau Provinsi Papua Barat
- Gunakan fitur Cari Pemilik jika pemilik sudah Anda tambahkan pada Halaman Manajerial, jika Pemilik bukan termasuk pada Manajerial perusahaan, tambahkan manual pada halaman ini

Nama

Jenis Kepemilikan  Kewarganegaraan

NIK/Nomor Paspor  NPWP (Optional)

Saham  ☒ Persen ☐ Lembar

Alamat

Provinsi  Kabupaten/Kota

Input data pengurus

Klik untuk menyimpan

**Gambar 32.** Halaman Daftar Manajerial – tab Pemilik – Tambah Manajerial Pemilik

Penjelasan mengenai isian pada halaman tambah pemilik.

- **Nama**, adalah nama dari pelaku usaha
- **Jenis Kepemilikan**, adalah jenis kepemilikan pelaku usaha, Anda dapat Centang kotak yang tersedia jika Anda adalah Orang Asli Papua (OAP)
- **Kewarganegaraan**, adalah jenis Kewarganegaraan pelaku usaha, Isian ini akan nonaktif jika Anda memilih Jenis Kepemilikan 'Individu WNI'
- **NIK/Nomor Paspor**, adalah nomor induk kepegawaian atau nomor passport pelaku usaha.
- **NPWP**, adalah nomor pokok wajib pajak tenaga ahli pelaku usaha, NPWP bersifat opsional
- **Saham**, adalah saham yang dimiliki pelaku usaha, pilih salah satu jenis saham dalam bentuk persen/lembar
- **Alamat**, adalah alamat pelaku usaha
- **Provinsi**, adalah nama propinsi pada alamat rumah pelaku usaha
- **Kabupaten/Kota**, adalah nama kabupaten/kota pada alamat rumah pelaku usaha



## 2. Pengurus

Untuk menambah pengurus klik *button* **+ TAMBAH** pada daftar pengurus. Kemudian tampil halaman tambah manajerial pengurus, *input* data pengurus, data isian akan disesuaikan berdasarkan 'Jenis Kepengurusan' yang dipilih.

Manajerial > Tambah Pengurus

**Informasi**

1. Berdasarkan Peraturan Presiden Nomor 17 Tahun 2019 Tentang Pengadaan Barang/Jasa Pemerintah untuk Percepatan Pembangunan Kesejahteraan Di Provinsi Papua dan Papua Barat dan Peraturan Gubernur Papua Nomor 14 Tahun 2019 Tentang Pengadaan Barang/Jasa Pemerintah di Provinsi Papua, Pelaku Usaha Orang Asli Papua (OAP) yang selanjutnya disebut Pelaku Usaha Papua adalah calon Penyedia Barang/Jasa yang merupakan/dimiliki orang asli Papua dan berdomisili/berkedudukan di Provinsi Papua atau Provinsi Papua Barat.

2. Gunakan fitur Cari Pengurus jika pengurus sudah Anda tambahkan pada Halaman Manajerial, jika Pengurus bukan termasuk pada Manajerial perusahaan, tambahkan manual pada halaman ini.

Nama

Jenis Kepengurusan  Kewarganegaraan

NIK/Nomor Paspor  NPWP (Opsional)

No. BPJS Kesehatan (Opsional)  No. BPJS Ketenagakerjaan (Opsional)

Alamat

Provinsi (Opsional)  Kabupaten/Kota (Opsional)

Jabatan

Menjabat Sejak  Menjabat Sampai

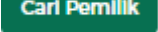
☐ Seorang ini saya masih bekerja di jabatan dan perusahaan ini status

Input data pengurus

Klik untuk menyimpan

**Gambar 33.** Halaman Daftar Manajerial – tab Pengurus – Tambah Manajerial Pengurus

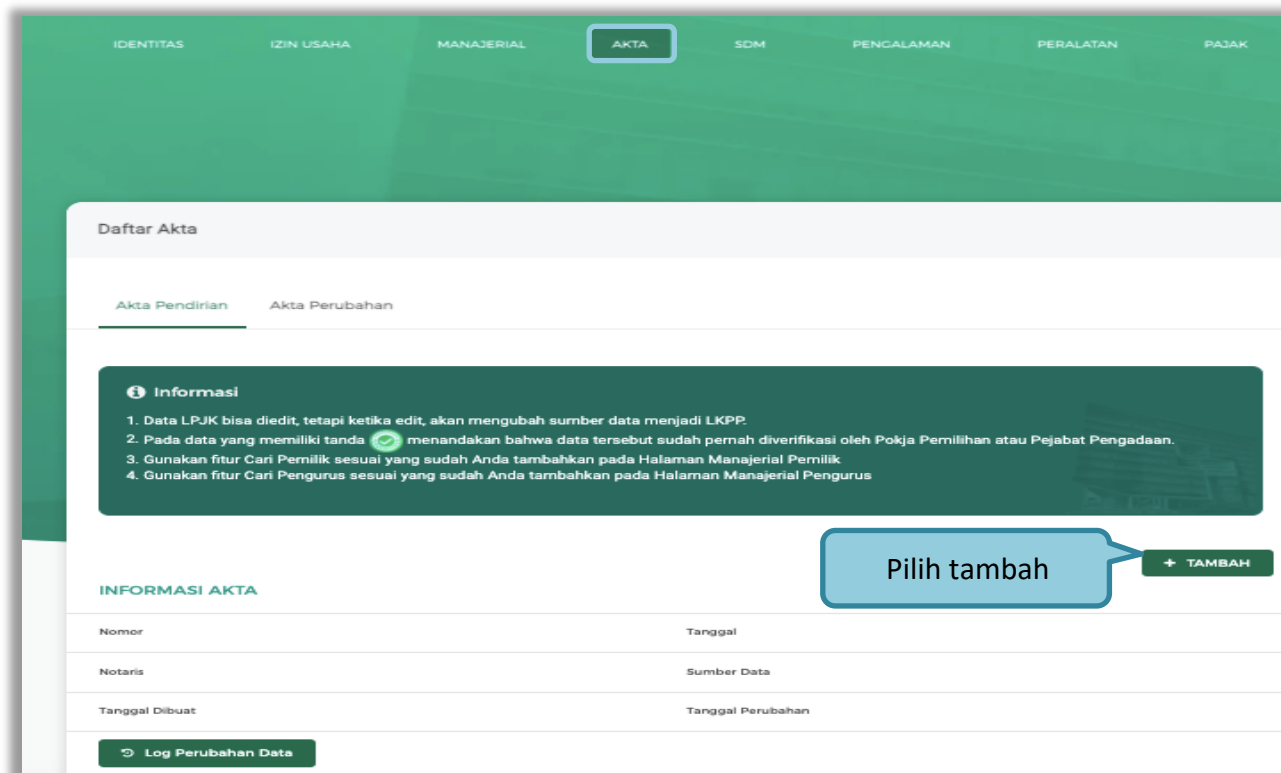
Penjelasan mengenai isian pada halaman tambah pengurus

- **Nama**, adalah nama dari pengurus perusahaan, klik *button*  untuk mencari pada daftar pemilik.
- **Jenis Kepengurusan**, adalah jenis kepengurusan pelaku usaha, Anda dapat Centang kotak yang tersedia jika Anda adalah Orang Asli Papua (OAP)
- **Kewarganegaraan**, adalah jenis Kewarganegaraan pelaku usaha, Isian ini akan nonaktif jika Anda memilih Jenis kepengurusan 'Individu WNI'
- **NIK/Nomor Paspor**, adalah nomor induk kepegawaian atau nomor passport pelaku usaha.
- **NPWP**, adalah nomor pokok wajib pajak pengurus perusahaan, NPWP bersifat opsional
- **No. BPJS Kesehatan**, adalah nomor badan penyelenggara jaminan social kesehatan, No. BPJS kesehatan bersifat opsional
- **No. BPJS Ketenagakerjaan**, adalah nomor badan penyelenggara jaminan social ketenagakerjaan, No. BPJS ketenagakerjaan bersifat opsional
- **Alamat**, adalah alamat pengurus perusahaan
- **Provinsi**, adalah nama propinsi pada alamat rumah pengurus perusahaan, Provinsi bersifat opsional
- **Kabupaten/Kota**, adalah nama kabupaten/kota pada alamat rumah pengurus perusahaan, Kabupaten/Kota bersifat opsional
- **Jabatan**, adalah jabatan dari pengurus perusahaan
- **Menjabat Sejak**, adalah tanggal awal menjabat pada perusahaan

- **Menjabat Sampai**, adalah tanggal akhir menjabat pada perusahaan
- **Status**, status kepegawaian pengurus perusahaan

### 3.4.6. Akta Perusahaan


Data akta perusahaan yang dapat diisi adalah akta pendirian dan akta perubahan terakhir. Jika tidak ada akta perubahan maka data pada kolom 'Akta Perubahan Terakhir' tidak perlu diisi.




Daftar Akta

Akta Pendirian Akta Perubahan

**Informasi**

1. Data LPJK bisa diedit, tetapi ketika edit, akan mengubah sumber data menjadi LKPP.
2. Pada data yang memiliki tanda  menandakan bahwa data tersebut sudah pernah diverifikasi oleh Pokja Pemilihan atau Pejabat Pengadaan.
3. Gunakan fitur Cari Pemilik sesuai yang sudah Anda tambahkan pada Halaman Manajerial Pemilik
4. Gunakan fitur Cari Pengurus sesuai yang sudah Anda tambahkan pada Halaman Manajerial Pengurus

**INFORMASI AKTA**

Nomor	Tanggal	Notaris	Sumber Data	Tanggal Dibuat	Tanggal Perubahan
<div> Log Perubahan Data</div>					

Pilih tambah + TAMBAH

Gambar 34. Halaman Akta Perusahaan

Setelah klik tombol **+ TAMBAH** pelaku usaha isi informasi akta.

Daftar Akta > Tambah Akta Pendirian

**INFORMASI AKTA**

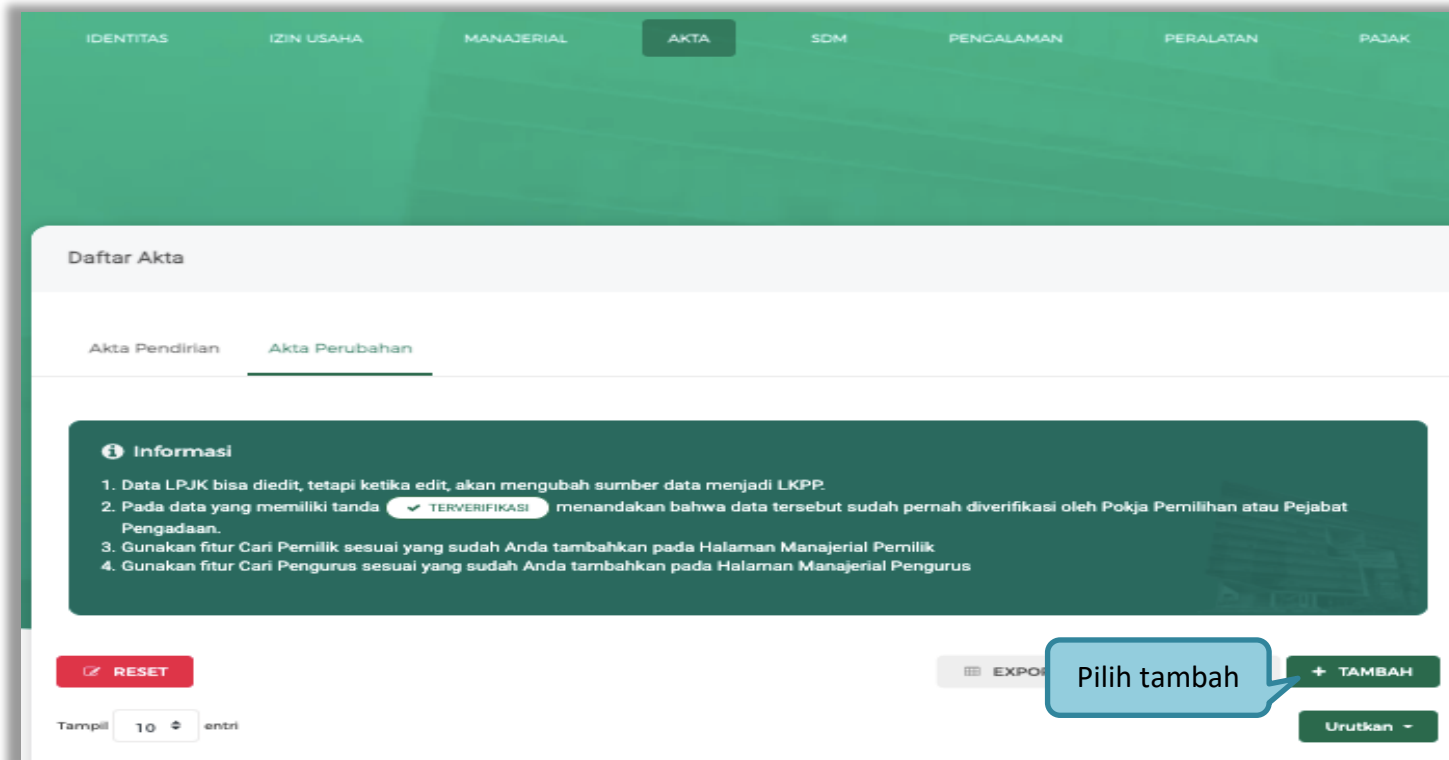
Nomor

Notaris

[← Kembali](#) [✓ Simpan](#)

**Gambar 35.** Halaman Isi Akta Pendirian

## Akta perubahan



IDENTITAS IZIN USAHA MANAJERIAL **AKTA** SDM PENCALAMAN PERALATAN PAJAK

Daftar Akta

Akta Pendirian Akta Perubahan

**Informasi**

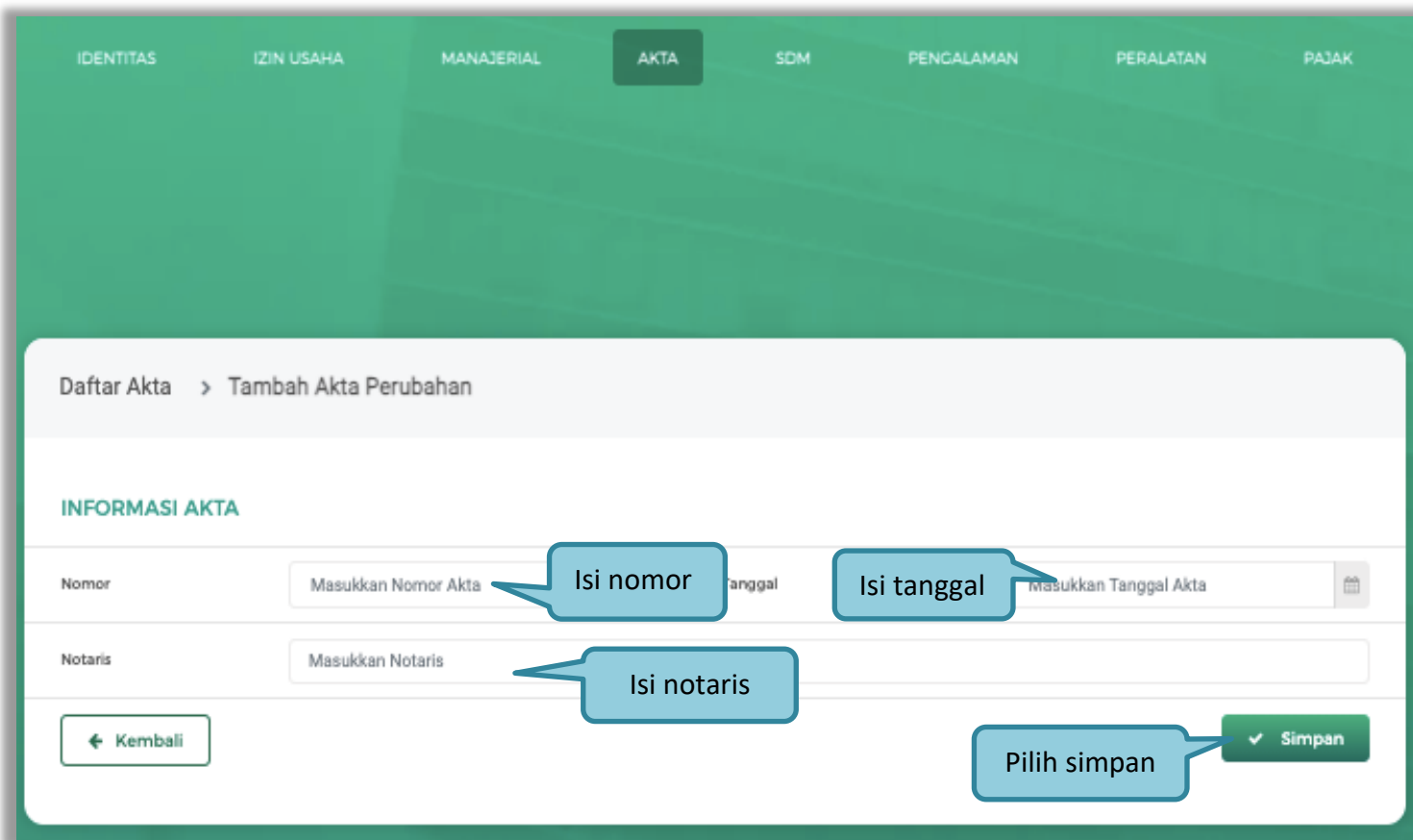
1. Data LPJK bisa diedit, tetapi ketika edit, akan mengubah sumber data menjadi LKPP.
2. Pada data yang memiliki tanda **TERVERIFIKASI** menandakan bahwa data tersebut sudah pernah diverifikasi oleh Pokja Pemilihan atau Pejabat Pengadaan.
3. Gunakan fitur Cari Pemilik sesuai yang sudah Anda tambahkan pada Halaman Manajerial Pemilik.
4. Gunakan fitur Cari Pengurus sesuai yang sudah Anda tambahkan pada Halaman Manajerial Pengurus.

**RESET** **EXPORT** **Pilih tambah** **+ TAMBAH** **Urutkan**

Tampil 10 entri

**Gambar 36.** Halaman Akta Perubahan

Setelah klik tombol **+ TAMBAH** pelaku usaha isi informasi akta.



**Gambar 37.** Halaman Isi Akta Perubahan

Penjelasan setiap *field* yang ada di Halaman Akta Perusahaan,

- **Nomor** adalah nomor akta pendirian/perubahan terakhir perusahaan;
- **Tanggal Surat** adalah tanggal dari surat akta pendirian/perubahan terakhir perusahaan; dan
- **Notaris** adalah nama notaris yang mengurus/menandatangani/bertanggung jawab terhadap surat akta pendirian/perubahan terakhir perusahaan.

Klik *button*  jika telah selesai mengisi data akta perusahaan.

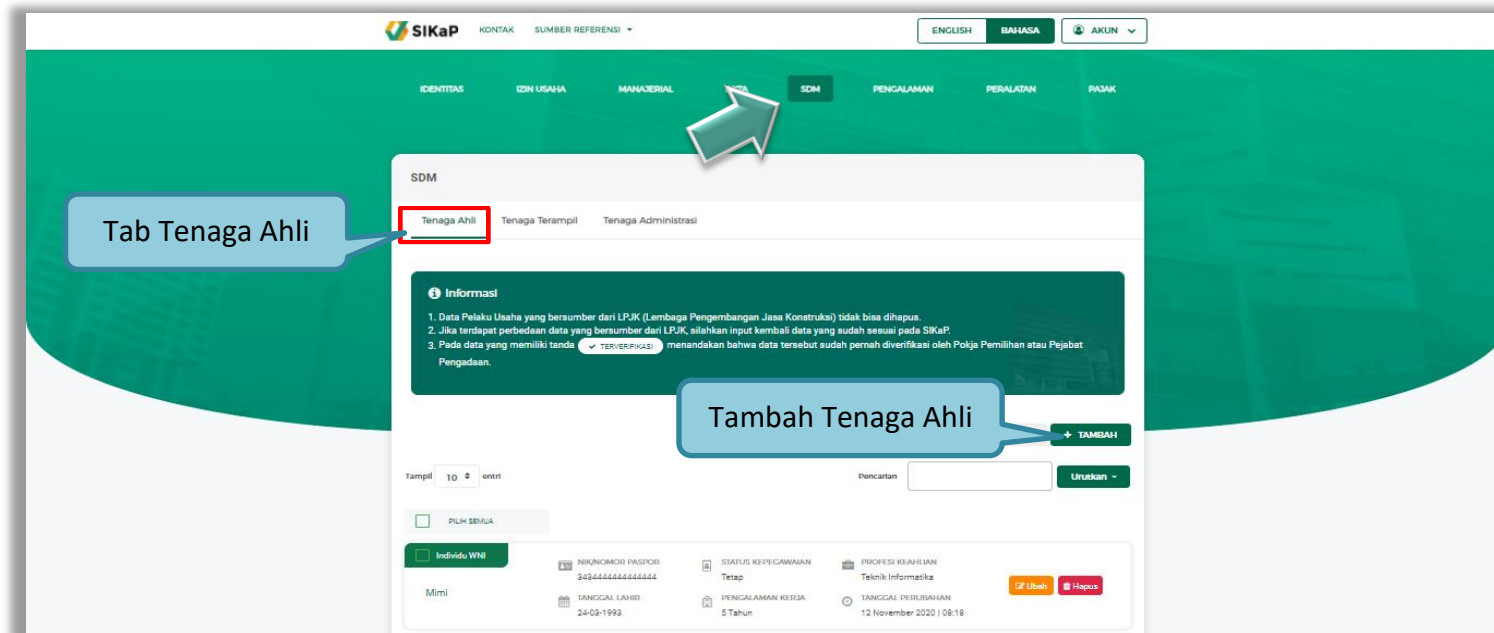


### 3.4.7.SDM

Menu ini digunakan untuk mengelola data Pelaku Usaha, yaitu Tenaga Ahli, Tenaga Terampil, dan Tenaga Administrasi terdapat 3 tab pada menu ini yaitu tab Tenaga Ahli, tab Tenaga Terampil, dan tab Tenaga Administrasi


#### 1. Tenaga Ahli

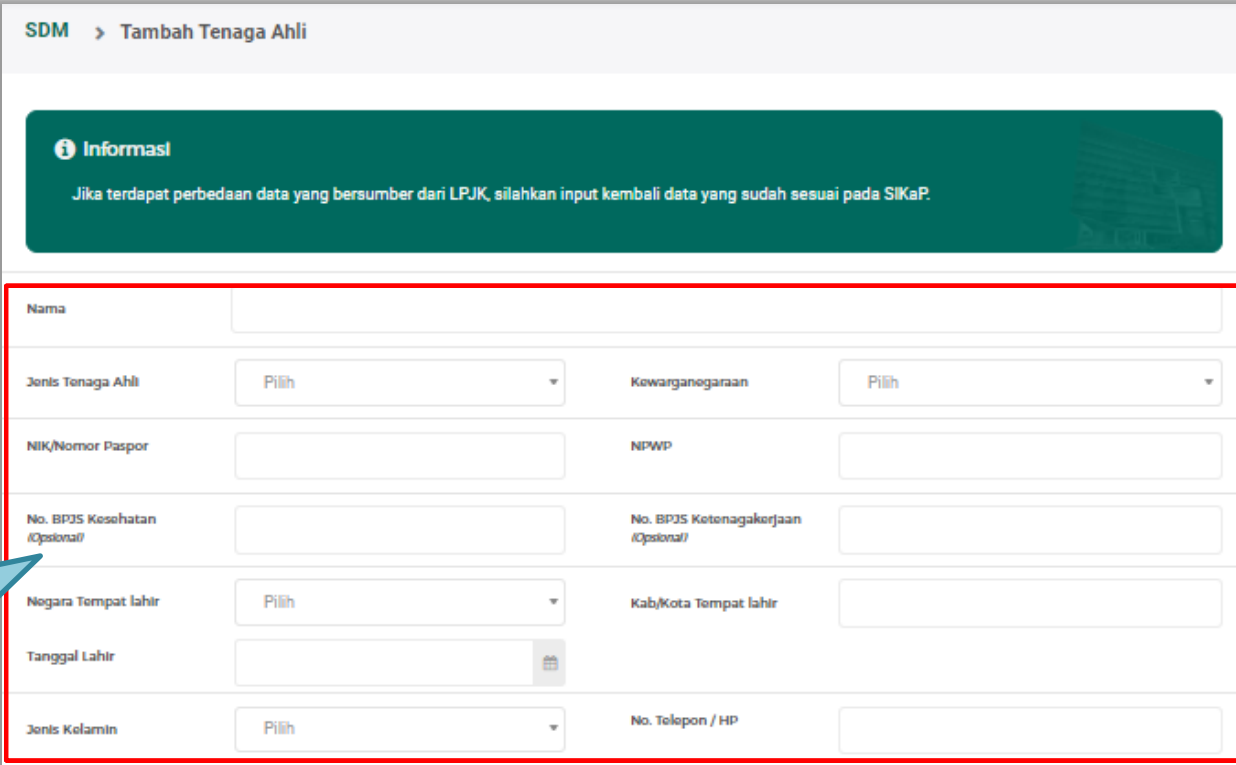
Klik tab Tenaga Ahli untuk mengelola data tenaga ahli. Pelaku Usaha dapat menambahkan, mencari, *export* data, *export* semua data, melihat detail tenaga ahli, mengubah, atau menghapus tenaga ahli.



Gambar 38. Halaman SDM – tab Tenaga Ahli

- Tambah Tenaga Ahli

Untuk menambah tenaga ahli klik *button*  pada daftar tenaga ahli. Kemudian tampil halaman tambah tenaga ahli, *input* data tenaga ahli lalu klik simpan untuk menyimpan data.



SDM > Tambah Tenaga Ahli

**Informasi**

Jika terdapat perbedaan data yang bersumber dari LPJK, silahkan input kembali data yang sudah sesuai pada SIKaP.

Nama

Jenis Tenaga Ahli  Kewarganegaraan

NIK/Nomor Paspor  NPWP

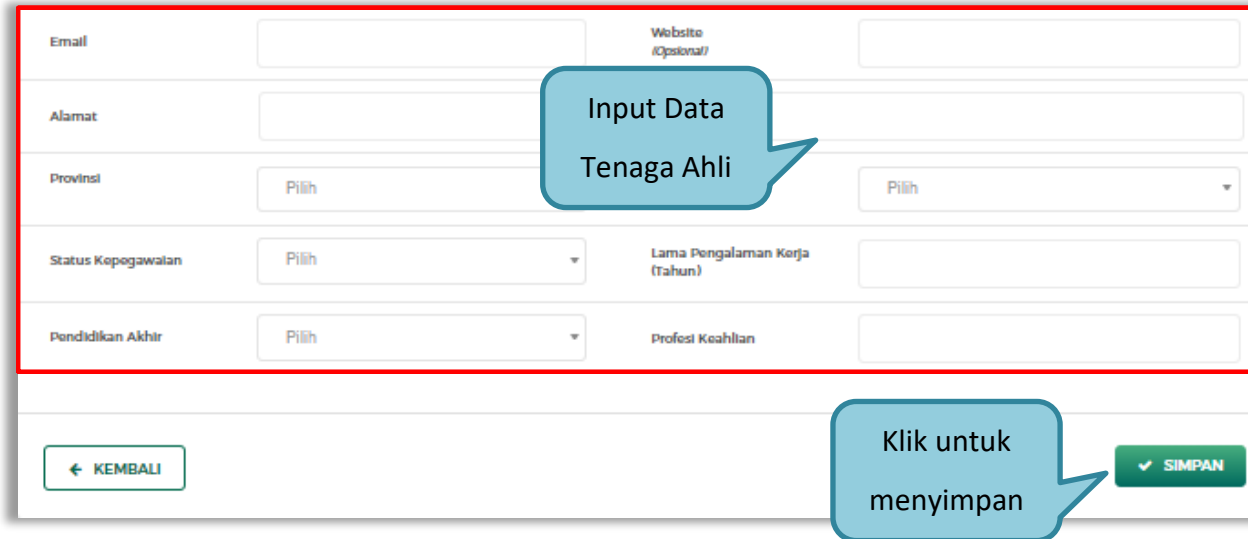
No. BPJS Kesehatan (Optional)  No. BPJS Ketenagakerjaan (Optional)

Negara Tempat lahir  Kab/Kota Tempat lahir

Tanggal Lahir

Jenis Kelamin  No. Telepon / HP

Gambar 39. Halaman Tambah Tenaga Ahli (1)



Email	<input type="text"/>	Website (Optional)	<input type="text"/>
Alamat	<input type="text"/>		
Provinsi	<input type="text" value="Pilih"/>		<input type="text" value="Pilih"/>
Status Kepegawaian	<input type="text" value="Pilih"/>	Lama Pengalaman Kerja (Tahun)	<input type="text"/>
Pendidikan Akhir	<input type="text" value="Pilih"/>	Profesi Keahlian	<input type="text"/>

Gambar 40. Halaman Tambah Tenaga Ahli (2)

Penjelasan mengenai isian pada halaman tambah tenaga ahli,

- **Nama**, adalah nama tenaga ahli;
- **Jenis Tenaga Ahli**, adalah jenis tenaga ahli perusahaan;
- **Kewarganegaraan**, adalah jenis kewarganegaraan perusahaan, Isian ini akan nonaktif jika Anda memilih Jenis Tenaga Ahli 'Individu WNI'
- **No KTP**, adalah nomor induk kepegawaian atau nomor paspor tenaga ahli, (Pilihan ini muncul jika Anda memilih Jenis Tenaga Ahli 'Individu WNI')

- **Nomor Paspor**, adalah atau nomor paspor tenaga ahli, (Pilihan ini muncul jika Anda memilih Jenis Tenaga Ahli 'Individu WNA')
- **NPWP**, adalah nomor pokok wajib pajak pengurus perusahaan, NPWP bersifat opsional jika Anda memilih Jenis Tenaga Ahli 'Individu WNA'
- **No. BPJS Kesehatan**, adalah nomor badan penyelenggara jaminan social kesehatan, No. BPJS kesehatan bersifat opsional
- **No. BPJS Ketenagakerjaan**, adalah nomor badan penyelenggara jaminan social ketenagakerjaan, No. BPJS ketenagakerjaan bersifat opsional
- **Negara Tempat Lahir**, adalah Negara tempat lahir tenaga ahli
- **Kab/Kota Tempat Lahir**, adalah Kabupaten atau Kota tempat lahir tenaga ahli
- **Tanggal Lahir**, adalah tanggal lahir tenaga ahli;
- **Jenis Kelamin**, adalah jenis kelamin tenaga ahli;
- **No. Telepon/HP**, adalah nomor telepon atau nomor handphone tenaga ahli;
- **Email**, adalah alamat surat elektronik (*electronic mail*) tenaga ahli;
- **Website**, adalah *website* tenaga ahli atau perusahaan, *website* bersifat opsional
- **Alamat**, adalah alamat rumah tenaga ahli;
- **Provinsi**, adalah nama propinsi pada alamat rumah tenaga ahli;
- **Kabupaten/Kota**, adalah nama kabupaten/kota pada alamat rumah tenaga ahli;

- **Status Kepegawaian**, adalah status kepegawaian tenaga ahli.
- **Lama Pengalaman Kerja (Tahun)**, adalah jumlah tahun pengalaman kerja tenaga ahli;
- **Pendidikan Akhir**, adalah pendidikan terakhir tenaga ahli;
- **Profesi Keahlian**, adalah profesi atau keahlian tenaga ahli;

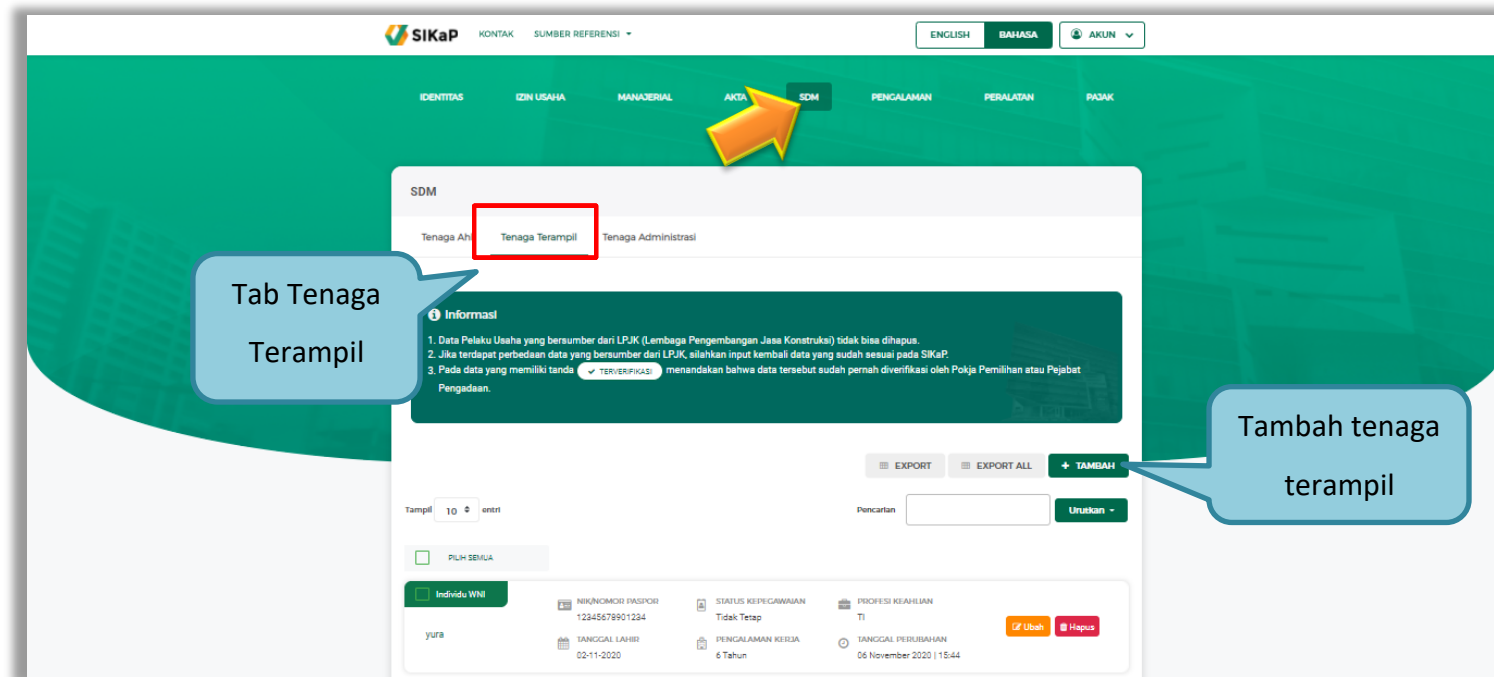
Setelah mengisi semua data, akan tampil konfirmasi untuk menyimpan, Klik 'Simpan' jika data sudah benar



**Gambar 41.** Halaman Konfirmasi Simpan Tenaga Ahli

## 2. Tenaga Terampil

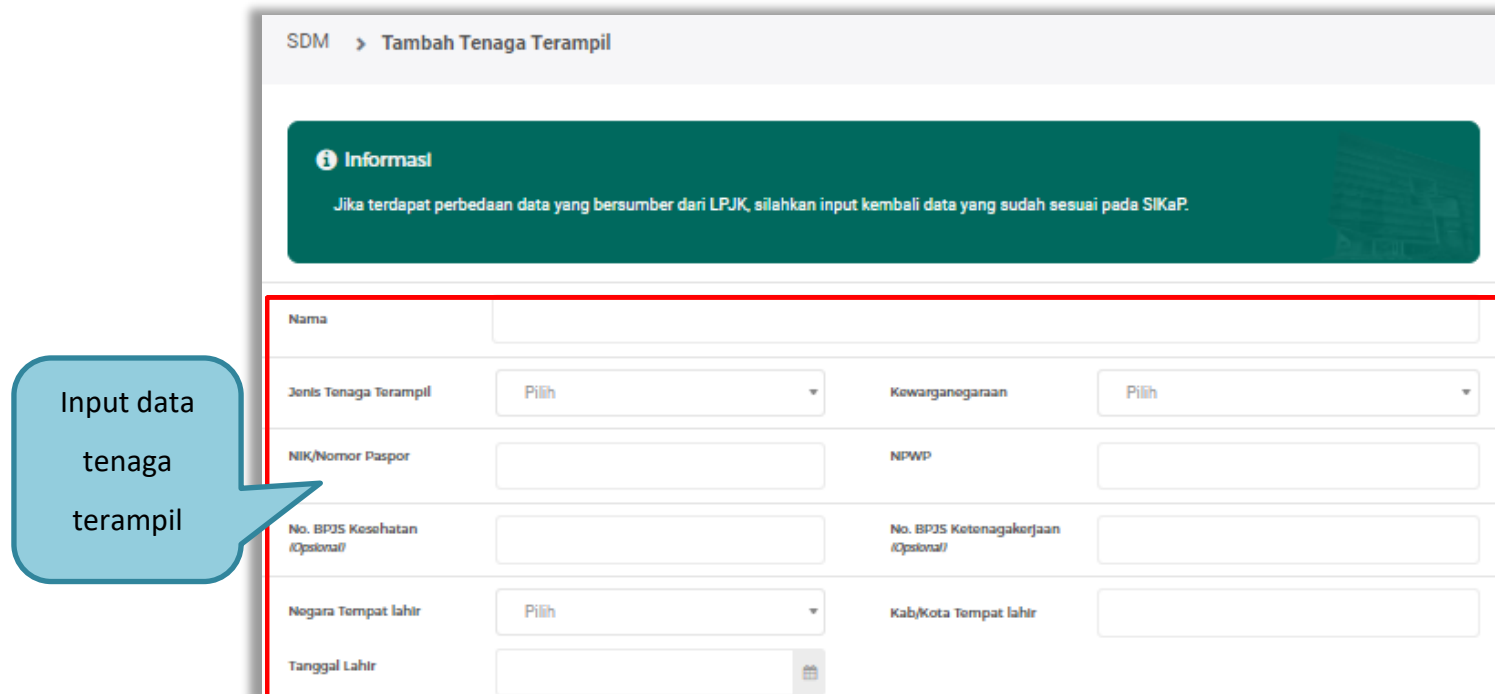
Klik tab Tenaga Terampil untuk mengelola data tenaga terampil. Pelaku Usaha dapat menambahkan, mencari, *export* data, *export* semua data, melihat detail tenaga terampil, mengubah, atau menghapus tenaga terampil.



Gambar 42. Halaman SDM – tab Tenaga Terampil

- Tambah Tenaga Terampil

Untuk menambah tenaga terampil klik *button* **+ TAMBAH** pada daftar tenaga terampil. Kemudian tampil halaman tambah tenaga terampil, *input* data tenaga terampil lalu klik simpan untuk menyimpan data.



SDM > Tambah Tenaga Terampil

**Informasi**

Jika terdapat perbedaan data yang bersumber dari LPJK, silahkan input kembali data yang sudah sesuai pada SIKaP.

Nama

Jenis Tenaga Terampil Pilih Kewarganegaraan Pilih

NIK/Nomor Paspor NPWP

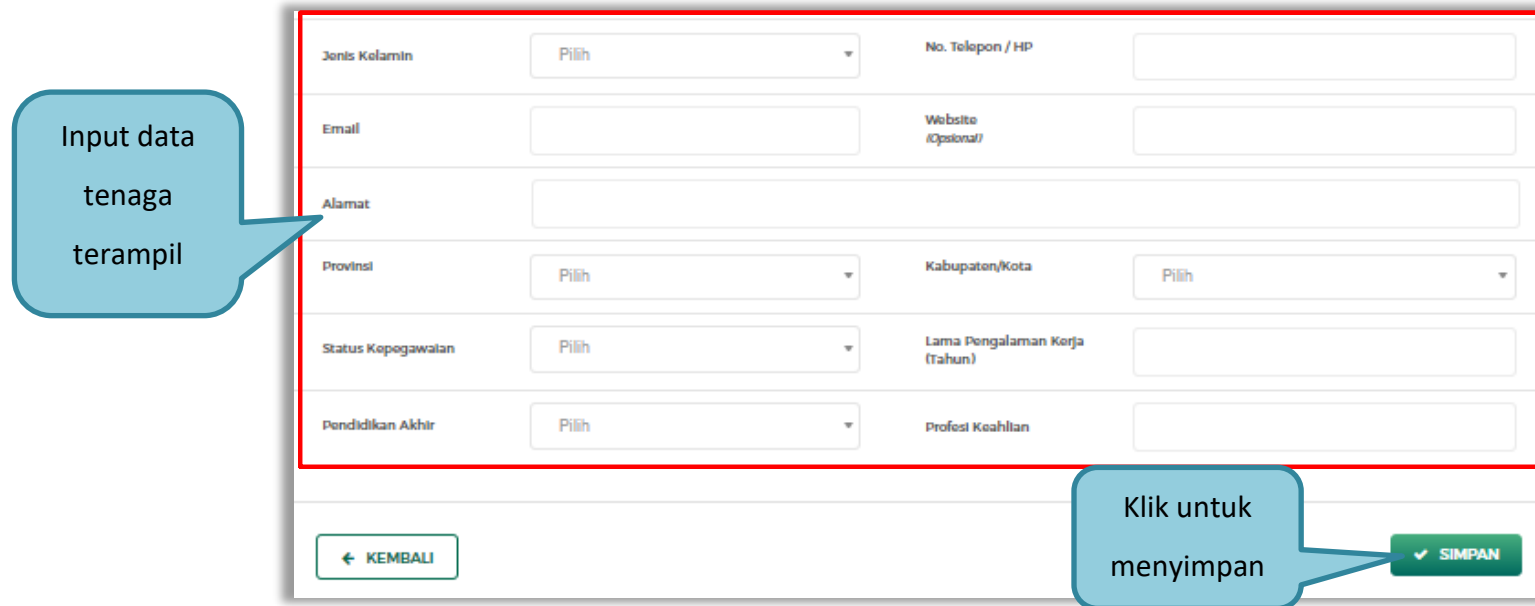
No. BPJS Kesehatan (Optional) No. BPJS Ketenagakerjaan (Optional)

Negara Tempat lahir Pilih Kab/Kota Tempat lahir

Tanggal Lahir

Input data tenaga terampil

**Gambar 43.** Halaman Tambah Tenaga Terampil (1)



The screenshot shows a web form for adding skilled personnel. A red rectangle highlights the main input area. A blue callout bubble on the left points to the form with the text 'Input data tenaga terampil'. Another blue callout bubble on the right points to the 'SIMPAN' button with the text 'Klik untuk menyimpan'.

Jenis Kelamin	Pilih	No. Telepon / HP	
Email		Website (Opsional)	
Alamat			
Provinsi	Pilih	Kabupaten/Kota	Pilih
Status Kepegawalan	Pilih	Lama Pengalaman Kerja (Tahun)	
Pendidikan Akhir	Pilih	Profesi Keahlian	

[← KEMBALI](#) [✓ SIMPAN](#)

**Gambar 44.** Halaman Tambah Tenaga Terampil (2)

Penjelasan mengenai isian pada halaman tambah tenaga terampil,

- **Nama**, adalah nama tenaga terampil;
- **Jenis Tenaga Terampil**, adalah jenis tenaga terampil perusahaan;
- **Kewarganegaraan**, adalah jenis kewarganegaraan perusahaan, Isian ini akan nonaktif jika Anda memilih Jenis Tenaga Terampil 'Individu WNI'



- **No KTP**, adalah nomor induk kepegawaian atau nomor paspor tenaga terampil, (Pilihan ini muncul jika Anda memilih Jenis Tenaga Terampil 'Individu WNI')
- **Nomor Paspor**, adalah atau nomor paspor tenaga terampil, (Pilihan ini muncul jika Anda memilih Jenis Tenaga Terampil 'Individu WNA')
- **NPWP**, adalah nomor pokok wajib pajak pengurus perusahaan, NPWP bersifat opsional jika Anda memilih Jenis Tenaga Terampil 'Individu WNA'
- **No. BPJS Kesehatan**, adalah nomor badan penyelenggara jaminan social kesehatan, No. BPJS kesehatan bersifat opsional
- **No. BPJS Ketenagakerjaan**, adalah nomor badan penyelenggara jaminan social ketenagakerjaan, No. BPJS ketenagakerjaan bersifat opsional
- **Negara Tempat Lahir**, adalah Negara tempat lahir tenaga terampil
- **Kab/Kota Tempat Lahir**, adalah Kabupaten atau Kota tempat lahir tenaga terampil
- **Tanggal Lahir**, adalah tanggal lahir tenaga terampil;
- **Jenis Kelamin**, adalah jenis kelamin tenaga terampil;
- **No. Telepon/HP**, adalah nomor telepon atau nomor handphone tenaga terampil;
- **Email**, adalah alamat surat elektronik (*electronic mail*) tenaga terampil;
- **Website**, adalah *website* tenaga terampil atau perusahaan, *website* bersifat opsional
- **Alamat**, adalah alamat rumah tenaga terampil;

- **Provinsi**, adalah nama propinsi pada alamat rumah tenaga terampil;
- **Kabupaten/Kota**, adalah nama kabupaten/kota pada alamat rumah tenaga terampil;
- **Status Kepegawaian**, adalah status kepegawaian tenaga terampil.
- **Lama Pengalaman Kerja (Tahun)**, adalah jumlah tahun pengalaman kerja tenaga terampil;
- **Pendidikan Akhir**, adalah pendidikan terakhir tenaga terampil;
- **Profesi Keahlian**, adalah profesi atau keahlian tenaga terampil;

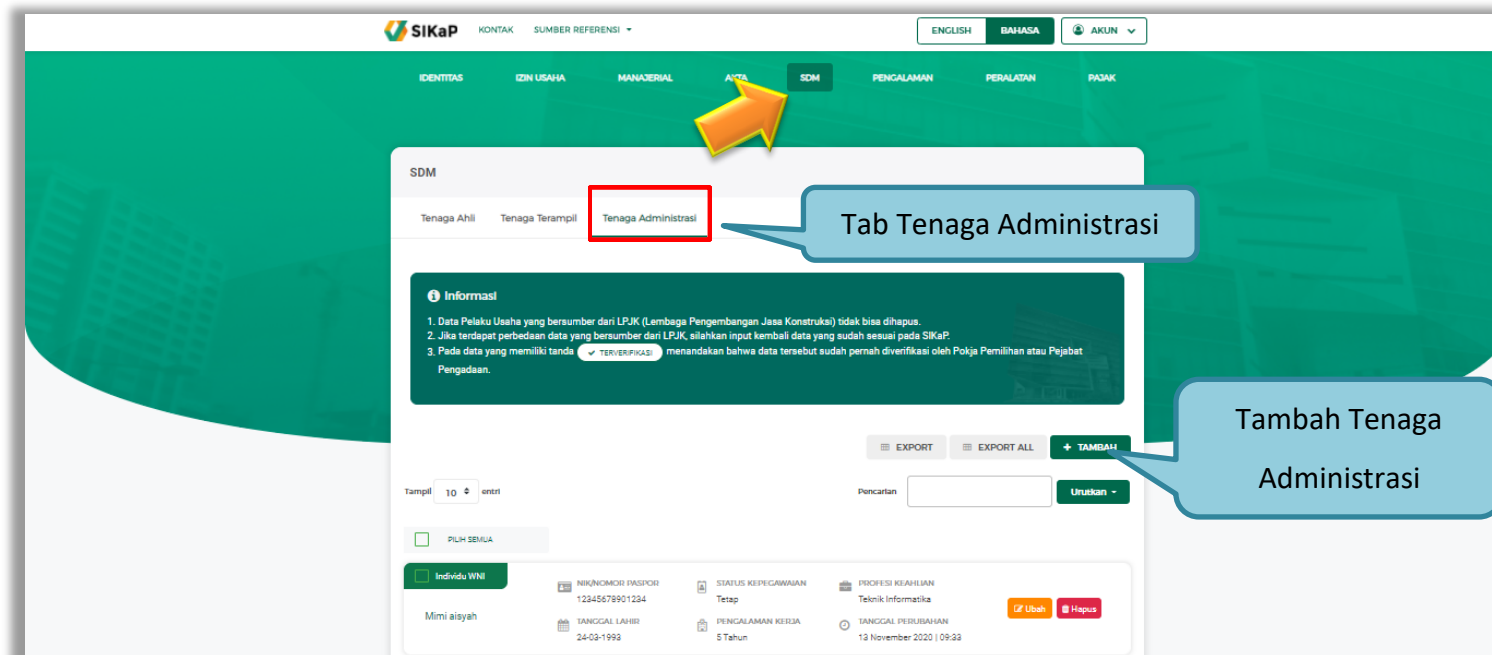
Setelah mengisi semua data, akan tampil konfirmasi untuk menyimpan, Klik 'Simpan' jika data sudah benar



**Gambar 45.** Halaman Konfirmasi Simpan Tenaga Terampil

### 3. Tenaga Administrasi

Klik tab Tenaga Administrasi untuk mengelola data tenaga administrasi. Pelaku Usaha dapat menambahkan, mencari, *export* data, *export* semua data, mengubah, melihat detail tenaga administrasi, atau menghapus tenaga administrasi.



Gambar 46. Halaman SDM – tab Tenaga Administrasi

- Tambah Tenaga Administrasi

Untuk menambah tenaga administrasi klik *button*  pada daftar tenaga administrasi. Kemudian tampil halaman tambah tenaga administrasi, *input* data tenaga administrasi lalu klik simpan untuk menyimpan data.

SDM > Tambah Tenaga Administrasi

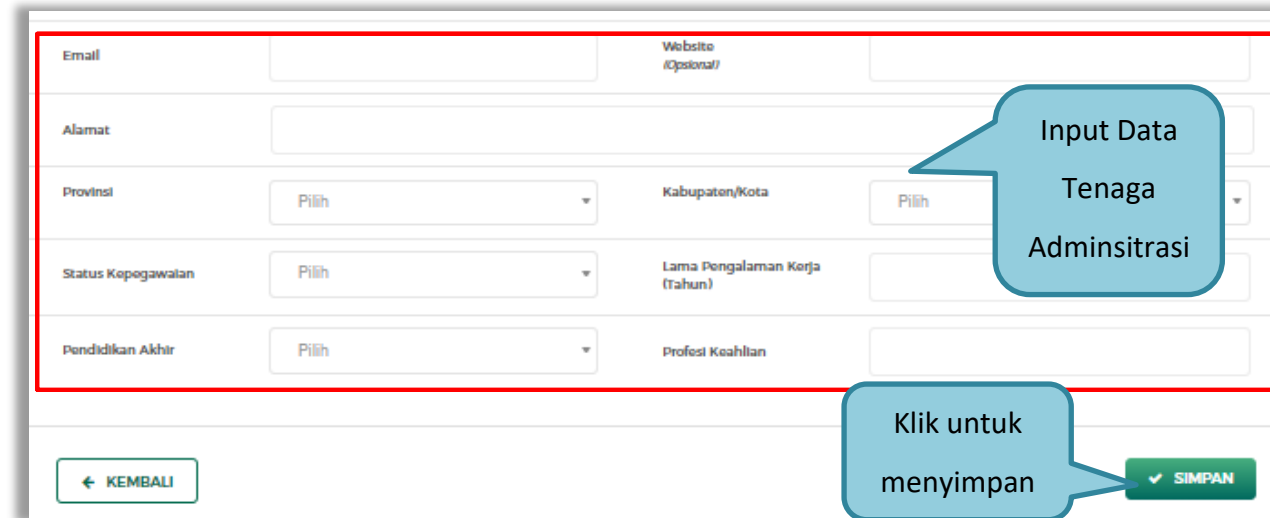
**Informasi**

Jika terdapat perbedaan data yang bersumber dari LPJK, silahkan input kembali data yang sudah sesuai pada SIKaP.

Nama	<input type="text"/>		
Jenis Tenaga Administrasi	<input type="text" value="Pilih"/>	Kewarganegaraan	<input type="text" value="Pilih"/>
NIK/Nomor Paspor	<input type="text"/>	NPWP	<input type="text"/>
No. BPJS Kesehatan <i>(Optional)</i>	<input type="text"/>	No. BPJS Ketenagakerjaan <i>(Optional)</i>	<input type="text"/>
Negara Tempat lahir	<input type="text" value="Pilih"/>	Kab/Kota Tempat lahir	<input type="text"/>
Tanggal Lahir	<input type="text"/>		
Jenis Kelamin	<input type="text" value="Pilih"/>	No. Telepon / HP	<input type="text"/>

Input Data  
Tenaga  
Adminsitration

**Gambar 47.** Halaman Tambah Tenaga Administrasi (1)



Email	<input type="text"/>	Website (Optional)	<input type="text"/>
Alamat	<input type="text"/>		
Provinsi	<input type="text" value="Pilih"/>	Kabupaten/Kota	<input type="text" value="Pilih"/>
Status Kepegawaian	<input type="text" value="Pilih"/>	Lama Pengalaman Kerja (Tahun)	<input type="text"/>
Pendidikan Akhir	<input type="text" value="Pilih"/>	Profesi Keahlian	<input type="text"/>

**Gambar 48.** Halaman Tambah Tenaga Administrasi (2)

Penjelasan mengenai isian pada halaman tambah tenaga administrasi,

- **Nama**, adalah nama tenaga administrasi;
- **Jenis Tenaga Administrasi**, adalah jenis tenaga administrasi perusahaan;
- **Kewarganegaraan**, adalah jenis kewarganegaraan perusahaan, Isian ini akan nonaktif jika Anda memilih Jenis Tenaga Administrasi 'Individu WNI'
- **No KTP**, adalah nomor induk kepegawaian atau nomor paspor tenaga administrasi, (Pilihan ini muncul jika Anda

memilih Jenis Tenaga Administrasi ‘Individu WNI’)

- **Nomor Paspor**, adalah atau nomor paspor tenaga administrasi, (Pilihan ini muncul jika Anda memilih Jenis Tenaga Administrasi ‘Individu WNA’)
- **NPWP**, adalah nomor pokok wajib pajak pengurus perusahaan, NPWP bersifat opsional jika Anda memilih Jenis Tenaga Administrasi ‘Individu WNA’
- **No. BPJS Kesehatan**, adalah nomor badan penyelenggara jaminan social kesehatan, No. BPJS kesehatan bersifat opsional
- **No. BPJS Ketenagakerjaan**, adalah nomor badan penyelenggara jaminan social ketenagakerjaan, No. BPJS ketenagakerjaan bersifat opsional
- **Negara Tempat Lahir**, adalah Negara tempat lahir tenaga administrasi
- **Kab/Kota Tempat Lahir**, adalah Kabupaten atau Kota tempat lahir tenaga administrasi
- **Tanggal Lahir**, adalah tanggal lahir tenaga administrasi;
- **Jenis Kelamin**, adalah jenis kelamin tenaga administrasi;
- **No. Telepon/HP**, adalah nomor telepon atau nomor handphone tenaga administrasi;
- **Email**, adalah alamat surat elektronik (*electronic mail*) tenaga administrasi;
- **Website**, adalah *website* tenaga administrasi atau perusahaan, *website* bersifat opsional
- **Alamat**, adalah alamat rumah tenaga administrasi;
- **Provinsi**, adalah nama propinsi pada alamat rumah tenaga administrasi;

- **Kabupaten/Kota**, adalah nama kabupaten/kota pada alamat rumah tenaga administrasi;
- **Status Kepegawaian**, adalah status kepegawaian tenaga administrasi.
- **Lama Pengalaman Kerja (Tahun)**, adalah jumlah tahun pengalaman kerja tenaga administrasi;
- **Pendidikan Akhir**, adalah pendidikan terakhir tenaga administrasi;
- **Profesi Keahlian**, adalah profesi atau keahlian tenaga administrasi;

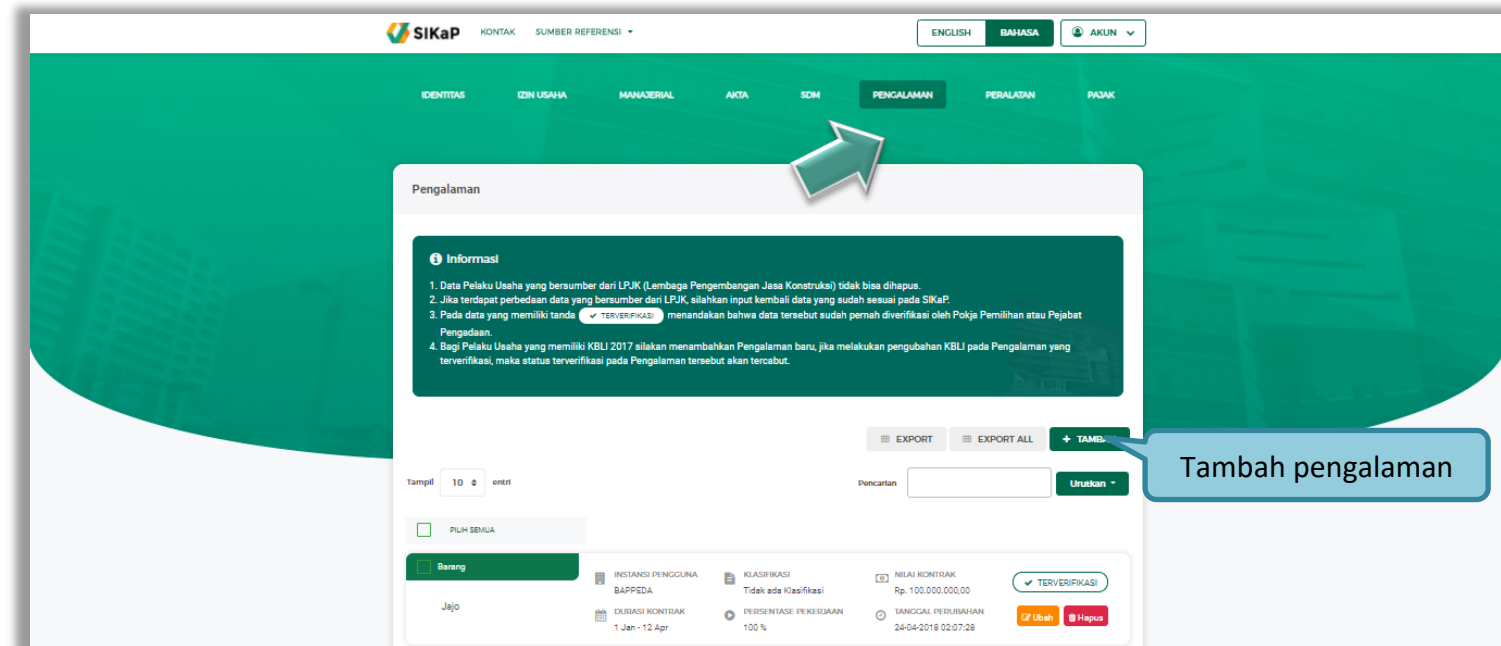
Setelah mengisi semua data, akan tampil konfirmasi untuk menyimpan, Klik 'Simpan' jika data sudah benar



**Gambar 49.** Halaman Konfirmasi Simpan Tenaga Administrasi

### 3.4.8. Pengalaman

Menu ini digunakan untuk mengelola data pengalaman dari Pelaku Usaha, Pelaku Usaha dapat menambahkan, mencari, *export data*, *export semua data*, melihat detail pengalaman, mengubah, menghapus pengalaman.

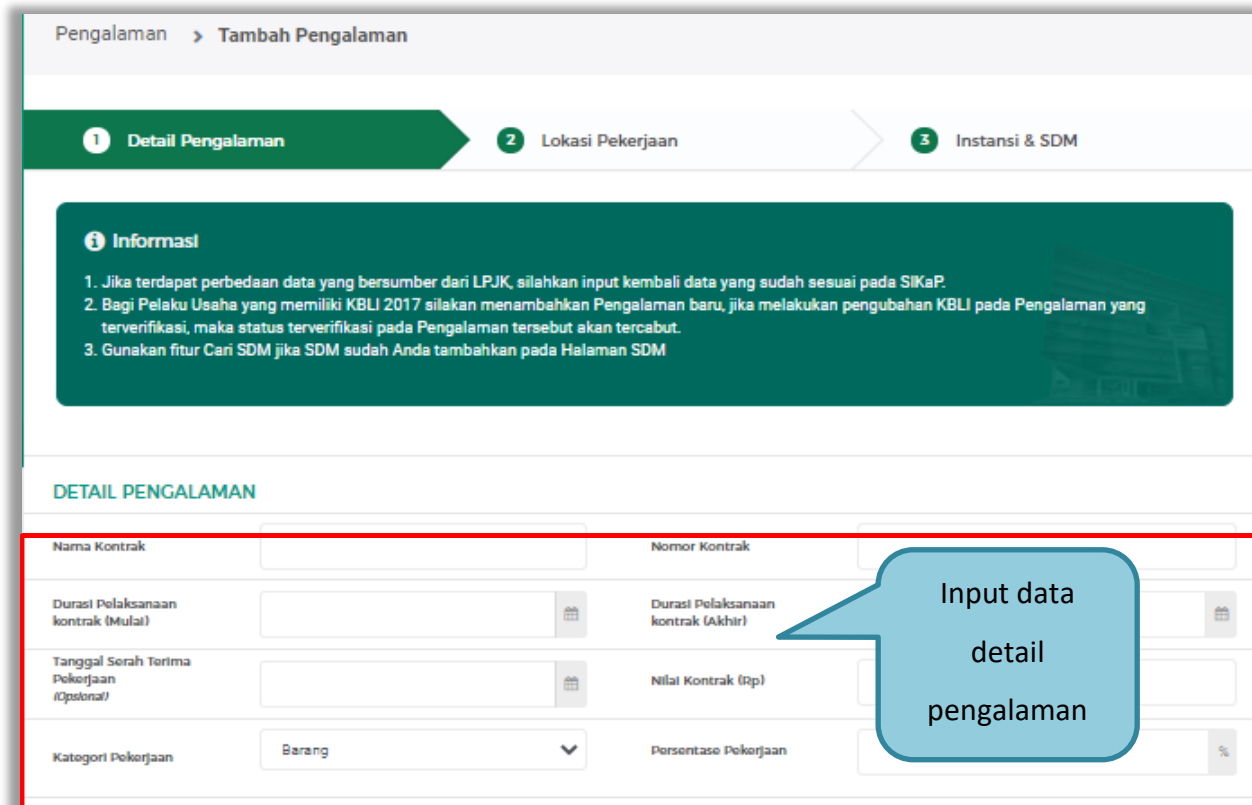


Gambar 50. Halaman Pengalaman



- Tambah Pengalaman

Untuk menambah pengalaman klik *button* **+ TAMBAH** pada daftar pengalaman. Kemudian tampil halaman tambah pengalaman, pada tahap 1, *input* data detail pengalaman lalu klik *button* 'Berikutnya' untuk melanjutkan tahapan selanjutnya.



Pengalaman > Tambah Pengalaman

1 Detail Pengalaman 2 Lokasi Pekerjaan 3 Instansi & SDM

**i Informasi**

1. Jika terdapat perbedaan data yang bersumber dari LPJK, silahkan input kembali data yang sudah sesuai pada SIKaP.
2. Bagi Pelaku Usaha yang memiliki KBLI 2017 silakan menambahkan Pengalaman baru, jika melakukan pengubahan KBLI pada Pengalaman yang terverifikasi, maka status terverifikasi pada Pengalaman tersebut akan tercabut.
3. Gunakan fitur Cari SDM jika SDM sudah Anda tambahkan pada Halaman SDM

**DETAIL PENGALAMAN**

Nama Kontrak	<input type="text"/>	Nomor Kontrak	<input type="text"/>
Durasi Pelaksanaan kontrak (Mulai)	<input type="text"/>	Durasi Pelaksanaan kontrak (Akhir)	<input type="text"/>
Tanggal Serah Terima Pekerjaan (Opsional)	<input type="text"/>	Nilai Kontrak (Rp)	<input type="text"/>
Kategori Pekerjaan	Barang	Persentase Pekerjaan	<input type="text"/>

Input data detail pengalaman

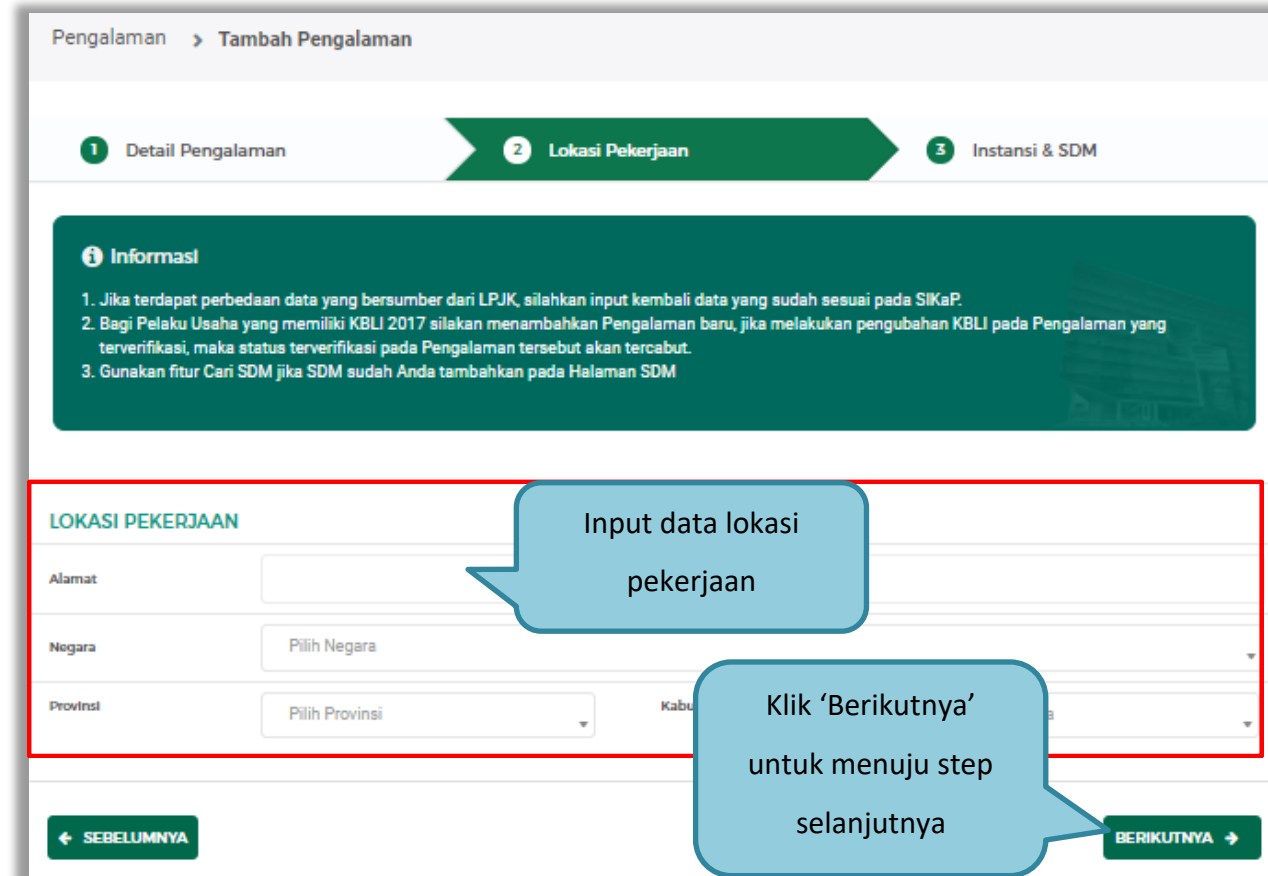
Gambar 51. Halaman Tambah Pengalaman-Tahap 1 (1)

The screenshot shows the 'Tambah Pengalaman' (Add Experience) page in the SPSE 4.4 system. The page is divided into several sections with annotations:

- Input data detail pengalaman**: Points to the 'Uraian Pekerjaan (Optional)' and 'Ruang Lingkup Pekerjaan (Optional)' text areas.
- Pilih tipe dan deskripsi klasifikasi bidang usaha**: Points to the 'Klasifikasi Bidang Pengalaman' section, which includes two dropdown menus: 'SBU Konstruksi' and 'AR-Perencanaan Arsitektur'.
- Klik jika ingin hapus kolom klasifikasi bidang usaha**: Points to a red trash icon next to the 'AR-Perencanaan Arsitektur' dropdown.
- Klik untuk tambah klasifikasi bidang usaha (opsional)**: Points to an orange '+ Tambah' button.
- Klik 'berikutnya' untuk menuju step selanjutnya**: Points to a green 'BERIKUTNYA →' button at the bottom right.
- ← KEMBALI**: A green button at the bottom left for returning to the previous step.

**Gambar 52.** Halaman Tambah Pengalaman-Tahap 1 (2)

Pada Tahap 2, *input* data lokasi pekerjaan, apabila pengisian pada tahap 2 selesai klik *button* 'Berikutnya' untuk melanjutkan tahap selanjutnya, atau apabila ingin kembali pada tahapan sebelumnya klik 'Sebelumnya'



Pengalaman > Tambah Pengalaman

1 Detail Pengalaman 2 Lokasi Pekerjaan 3 Instansi & SDM

**i Informasi**

1. Jika terdapat perbedaan data yang bersumber dari LPJK, silahkan input kembali data yang sudah sesuai pada SIKaP.
2. Bagi Pelaku Usaha yang memiliki KBLI 2017 silakan menambahkan Pengalaman baru, jika melakukan perubahan KBLI pada Pengalaman yang terverifikasi, maka status terverifikasi pada Pengalaman tersebut akan tercabut.
3. Gunakan fitur Cari SDM jika SDM sudah Anda tambahkan pada Halaman SDM

**LOKASI PEKERJAAN**

Alamat

Negara

Provinsi

Kabupaten

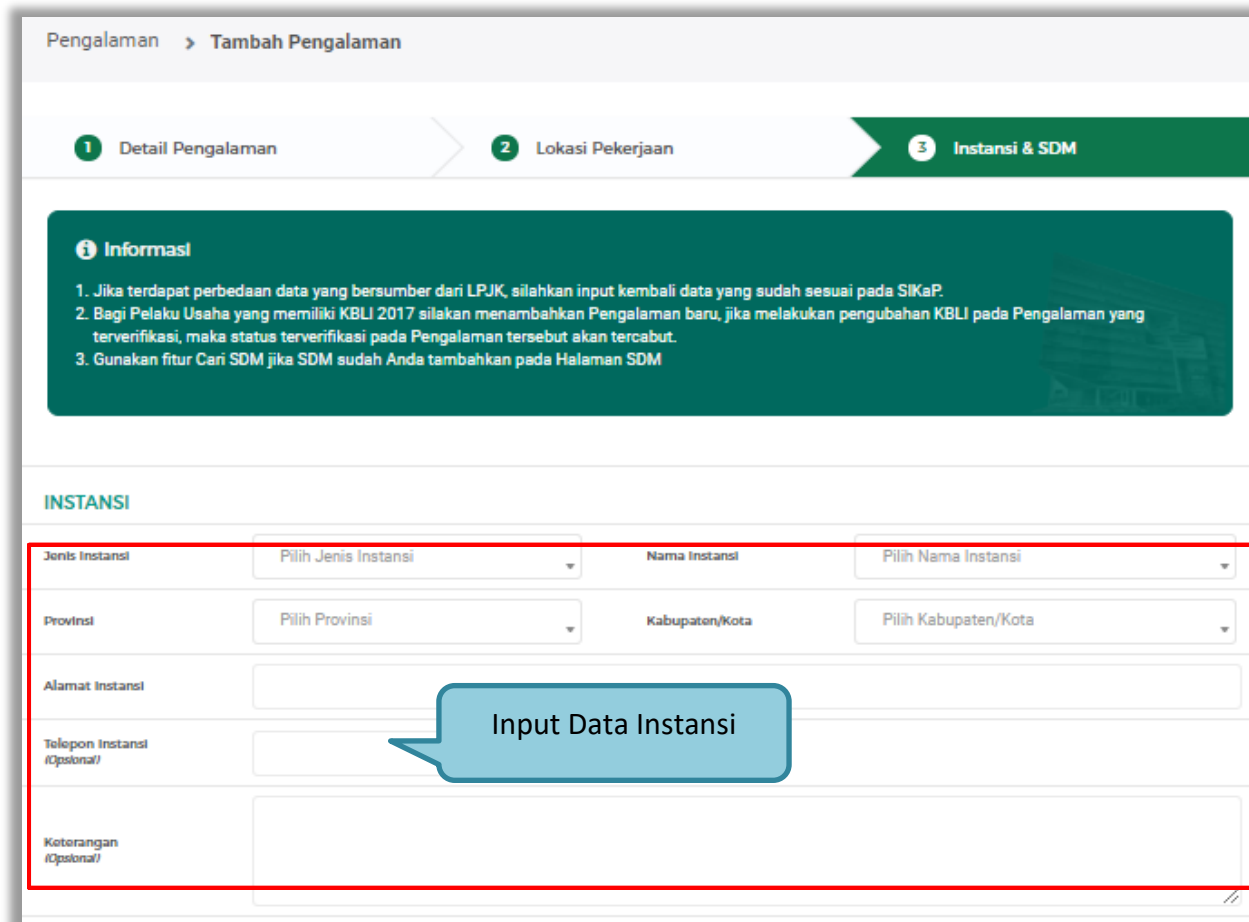
← SEBELUMNYA BERIKUTNYA →

Input data lokasi pekerjaan

Klik 'Berikutnya' untuk menuju step selanjutnya

**Gambar 53.** Halaman Tambah Pengalaman-Tahap 2

Pada tahap 3, tentang instansi, *input* data yang diperlukan.



Pengalaman > Tambah Pengalaman

1 Detail Pengalaman 2 Lokasi Pekerjaan 3 Instansi & SDM

**Informasi**

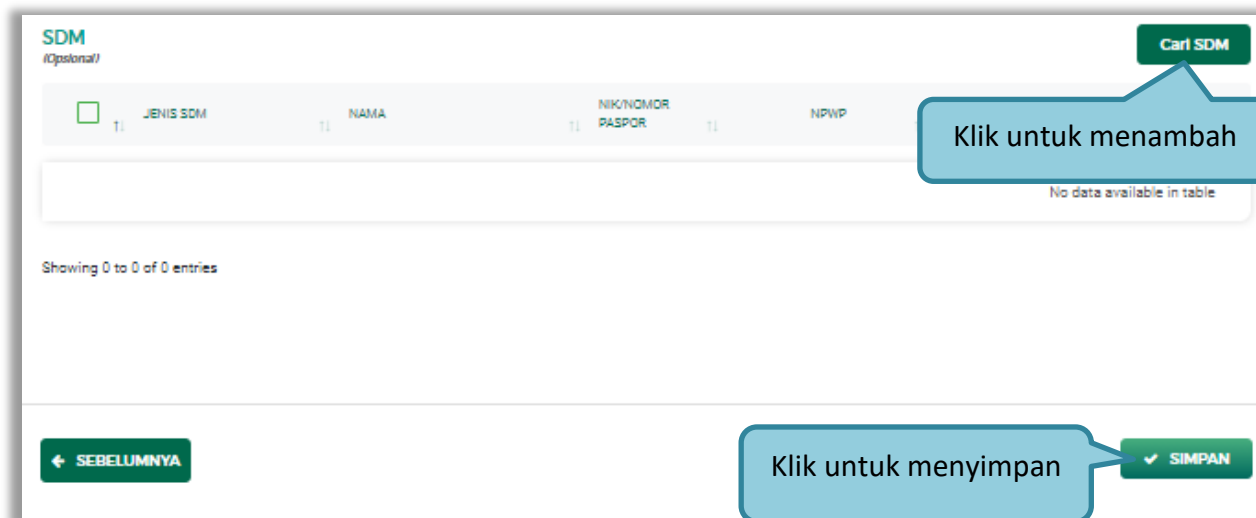
1. Jika terdapat perbedaan data yang bersumber dari LPJK, silahkan input kembali data yang sudah sesuai pada SIKaP.
2. Bagi Pelaku Usaha yang memiliki KBLI 2017 silakan menambahkan Pengalaman baru, jika melakukan perubahan KBLI pada Pengalaman yang terverifikasi, maka status terverifikasi pada Pengalaman tersebut akan tercabut.
3. Gunakan fitur Cari SDM jika SDM sudah Anda tambahkan pada Halaman SDM

**INSTANSI**

Jenis Instansi	Pilih Jenis Instansi	Nama Instansi	Pilih Nama Instansi
Provinsi	Pilih Provinsi	Kabupaten/Kota	Pilih Kabupaten/Kota
Alamat Instansi			
Telepon Instansi (Opsional)			
Keterangan (Opsional)			

Input Data Instansi

**Gambar 54.** Halaman Tambah Pengalaman-Tahap 3 (1)



**SDM**  
(Optional)

☐ Tambah SDM

JENIS SDM	NAMA	NIK/NOMOR PASPOR	NPWP
No data available in table			

Showing 0 to 0 of 0 entries

← SEBELUMNYA

Klik untuk menambah

Klik untuk menyimpan

✓ SIMPAN

**Gambar 55.** Halaman Tambah Pengalaman-Tahap 3 (2)

## Cari SDM

Klik *button* **Cari SDM** untuk menambahkan SDM pada Halaman Pengalaman. Ceklis SDM yang ingin ditambahkan lalu klik 'Simpan'

CARI SDM

**Informasi**  
SDM yang tercantum di sini adalah SDM yang sudah di-inputkan pada Halaman SDM

Tampil  entri Pencarian  Urutkan -

<input type="checkbox"/>	JENIS SDM	NAMA	NIK/NOMOR PASPOR	NPWP	ALAMAT
<input type="checkbox"/>	Tenaga Administrasi	Mimi		34.444.444.4-444.444	kuningan
<input checked="" type="checkbox"/>	Tenaga Ahli	Ch		00.123.456.7-890.000	nti blok d no.3
<input type="checkbox"/>	Tenaga Ahli	DIDIET AGUNG	28749882982681	21.739.417.3-491.347	JL. RH. FISABIL LILAH

Menampilkan 1 sampai 10 dari 13 entri

**Kembali** **Simpan**

Gambar 56. Halaman Cari SDM

Penjelasan mengenai isian pada halaman tambah pengalaman,

- **Nama Kontrak**, adalah nama pekerjaan yang pernah dilakukan oleh perusahaan;
- **Nomor Kontrak**, adalah nomor kontrak pekerjaan;
- **Durasi Pelaksanaan Kontrak (Mulai)**, adalah tanggal mulai kontrak atau tanggal mulai pelaksanaan pekerjaan;
- **Durasi Pelaksanaan Kontrak (Akhir)**, adalah tanggal selesainya pekerjaan;
- **Tanggal Serah Terima Pekerjaan**, adalah tanggal serah terima hasil pekerjaan antara instansi dan perusahaan, bersifat opsional;
- **Nilai Kontrak (Rp)**, adalah nilai kontrak pekerjaan dalam mata uang rupiah;
- **Kategori Pekerjaan**, adalah jenis kategori pekerjaan yang pernah dilakukan oleh perusahaan
- **Presentase Pekerjaan**, adalah nilai presentase penyelesaian pekerjaan
- **Uraian Pekerjaan**, adalah deskripsi pekerjaan yang pernah dilakukan oleh perusahaan, bersifat opsional;
- **Ruang Lingkup Pekerjaan**, adalah ruang lingkup pekerjaan yang pernah dilakukan oleh perusahaan, bersifat opsional;
- **Alamat**, adalah alamat lokasi pekerjaan dilaksanakan;
- **Negara**, adalah Negara pekerjaan dilaksanakan;
- **Propinsi**, adalah alamat propinsi dari lokasi pekerjaan;
- **Kabupaten/Kota**, adalah alamat kabupaten/kota dari lokasi pekerjaan;
- **Jenis Instansi**, adalah jenis instansi yang mengadakan pekerjaan;
- **Nama Instansi**, adalah nama instansi yang mengadakan pekerjaan;

- **Provinsi**, adalah alamat provinsi dari instansi yang mengadakan pekerjaan;
- **Kabupaten/Kota**, adalah alamat kabupaten/kota dari instansi yang mengadakan pekerjaan;
- **Alamat Instansi**, adalah alamat instansi yang mengadakan pekerjaan;
- **Telepon Instansi**, adalah nomor telepon instansi yang mengadakan pekerjaan, bersifat opsional;
- **Keterangan**, adalah keterangan mengenai pekerjaan yang dilaksanakan, bersifat opsional

Setelah mengisi semua data, akan tampil konfirmasi untuk menyimpan, Klik 'Simpan' jika data sudah benar



**Gambar 57.** Halaman Konfirmasi Simpan Pengalaman



- Export dan Export All

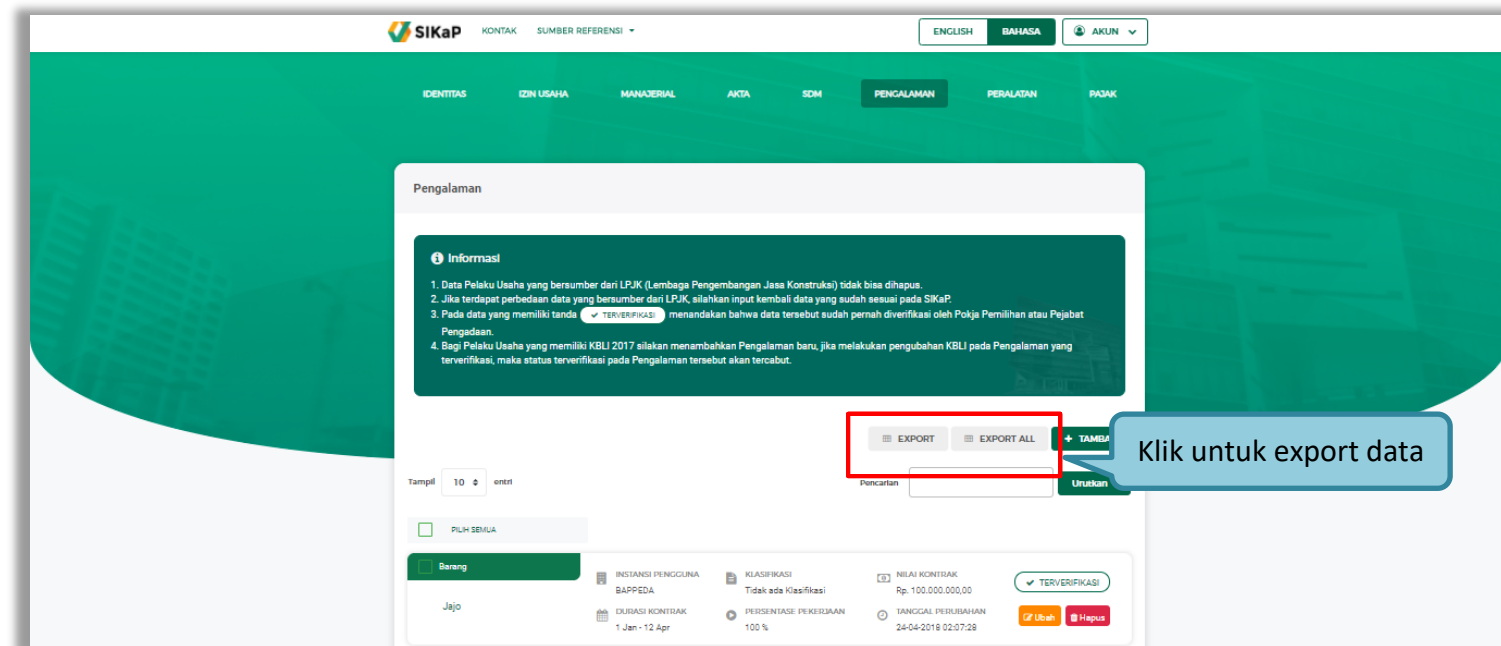
Untuk melakukan *export* data pengalaman klik *button*

EXPORT

atau klik

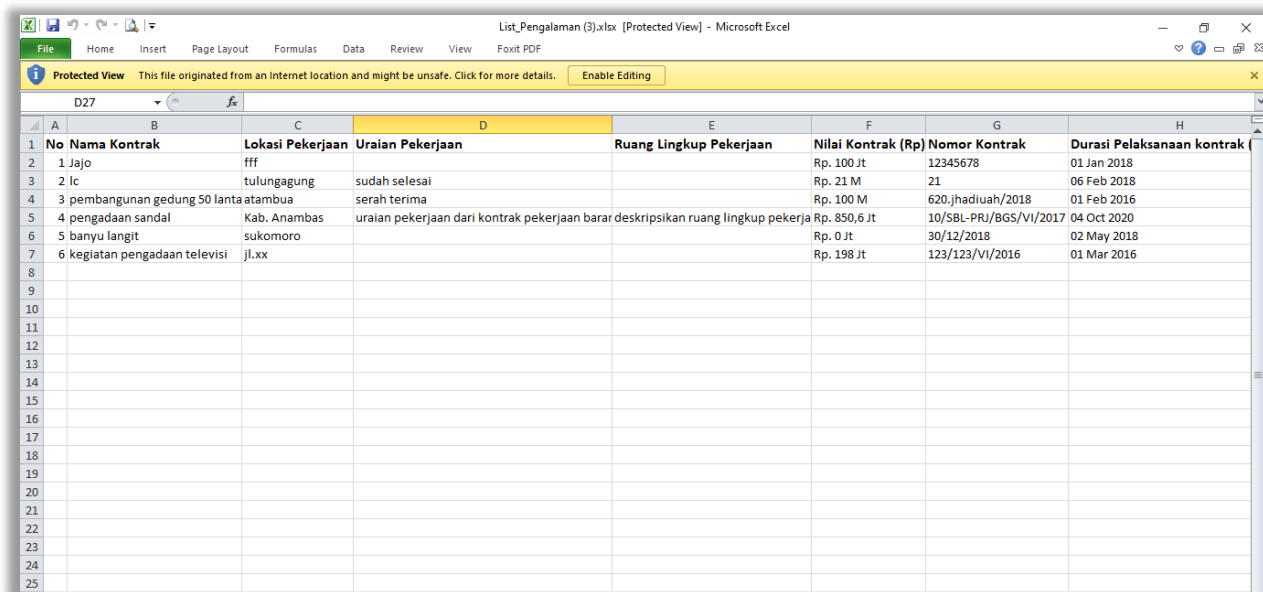
EXPORT ALL

untuk *export* semua data.



Gambar 58. Halaman Daftar Pengalaman

Halaman ini menampilkan hasil *export* data pengalaman



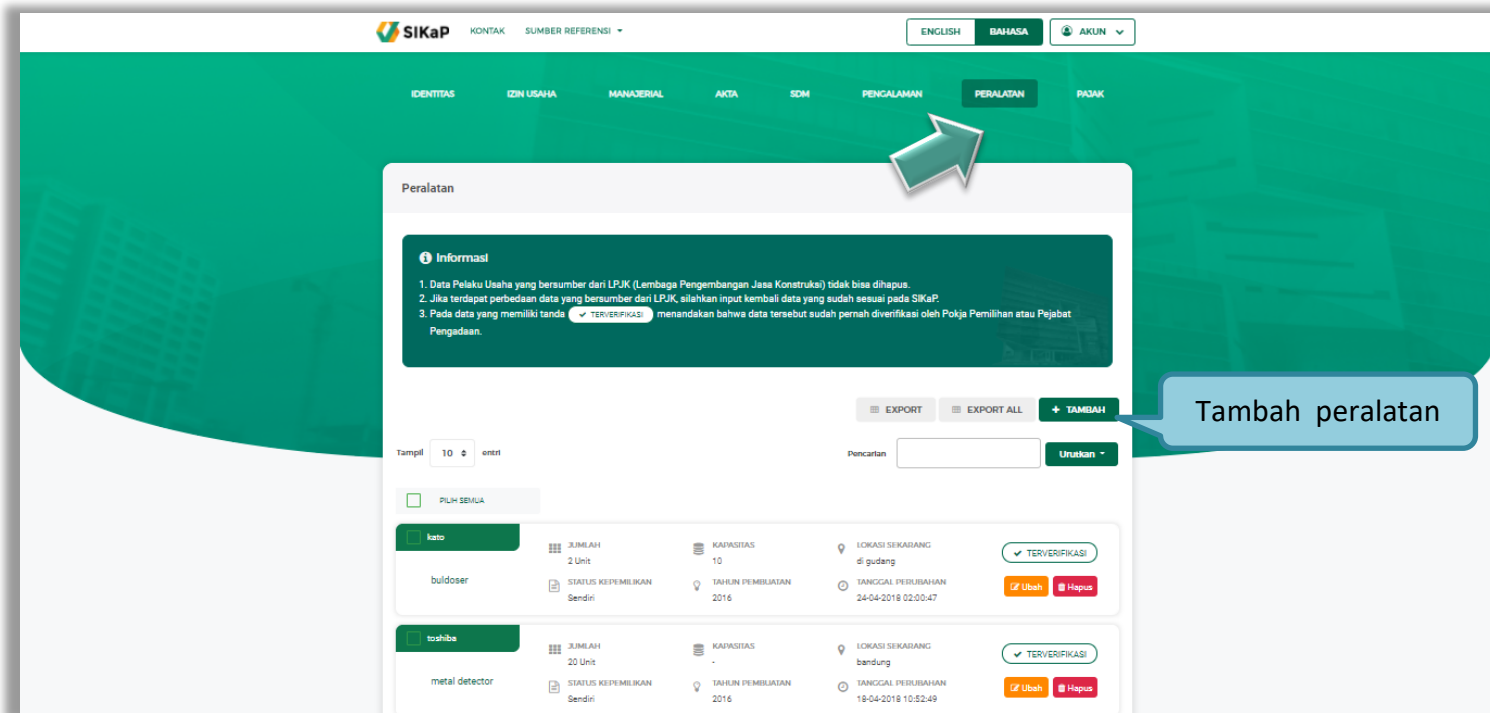
The screenshot shows a Microsoft Excel window titled 'List\_Pengalaman (3).xlsx [Protected View] - Microsoft Excel'. The table contains the following data:

No	Nama Kontrak	Lokasi Pekerjaan	Uraian Pekerjaan	Ruang Lingkup Pekerjaan	Nilai Kontrak (Rp)	Nomor Kontrak	Durasi Pelaksanaan kontrak
1	Jajo	fff			Rp. 100 Jt	12345678	01 Jan 2018
2	lc	tulungagung	sudah selesai		Rp. 21 M	21	06 Feb 2018
3	pembangunan gedung 50 lantai	atambua	serah terima		Rp. 100 M	620,jhadiuah/2018	01 Feb 2016
4	pengadaan sandal	Kab. Anambas	uraian pekerjaan dari kontrak pekerjaan barar	deskripsikan ruang lingkup pekerja	Rp. 850,6 Jt	10/SBL-PRJ/BGS/VI/2017	04 Oct 2020
5	banyu langit	sukomoro			Rp. 0 Jt	30/12/2018	02 May 2018
6	kegiatan pengadaan televisi	jl.xx			Rp. 198 Jt	123/123/VI/2016	01 Mar 2016

Gambar 59. Halaman Export Pengalaman

### 3.4.9. Peralatan

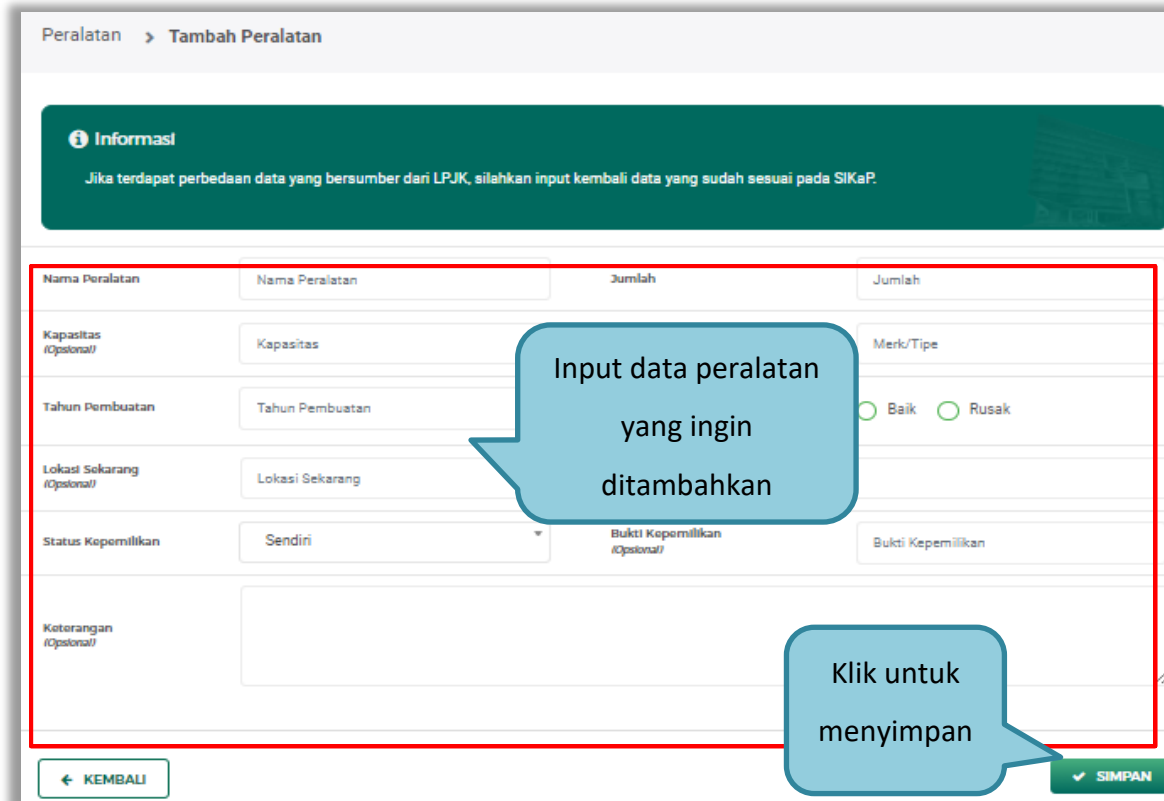
Menu ini digunakan untuk mengelola data peralatan yang dimiliki oleh Pelaku Usaha. Pelaku Usaha dapat menambahkan, mencari, *export* data, *export* semua data, melihat detail peralatan, mengubah, menghapus peralatan.



Gambar 60. Halaman Peralatan Perusahaan

- Tambah Peralatan

Untuk menambah peralatan klik *button* **+ TAMBAH** pada daftar peralatan. Kemudian tampil halaman tambah peralatan, masukkan data peralatan lalu klik simpan untuk menyimpan data.



Gambar 61. Halaman Tambah Peralatan Perusahaan

Penjelasan mengenai isian pada halaman tambah peralatan,

- **Nama Peralatan**, adalah nama peralatan yang dimiliki Pelaku Usaha;
- **Jumlah**, adalah jumlah peralatan yang dimiliki Pelaku Usaha;
- **Kapasitas**, adalah kapasitas peralatan, kapasitas bersifat opsional;
- **Merk/Tipe**, adalah merk atau tipe dari peralatan, merk/type bersifat opsional;
- **Tahun Pembuatan**, adalah tahun pembuatan peralatan;
- **Kondisi**, adalah kondisi peralatan saat ini;
- **Lokasi Sekarang**, adalah lokasi peralatan berada saat ini, lokasi bersifat opsional;
- **Status Kepemilikan**, adalah status kepemilikan peralatan;
- **Bukti Kepemilikan**, adalah bukti yang menunjukkan kepemilikan peralatan, bukti kepemilikan bersifat opsional;
- **Keterangan**, adalah keterangan atau deskripsi mengenai peralatan, keterangan bersifat opsional.

Setelah mengisi semua data, akan tampil konfirmasi untuk menyimpan, Klik 'Simpan' jika data sudah benar



**Gambar 62.** Halaman Konfirmasi Simpan Peralatan

- Export dan Export All

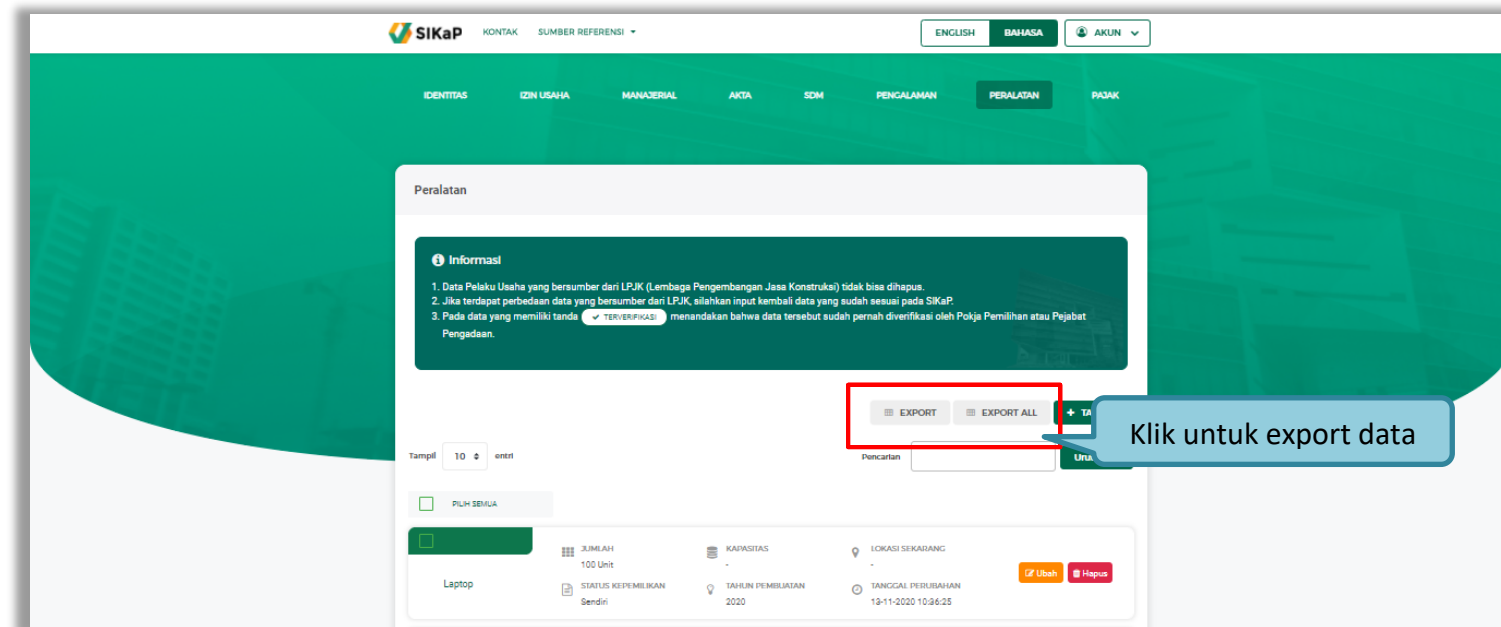
Untuk melakukan *export* data peralatan klik *button*

EXPORT

atau klik

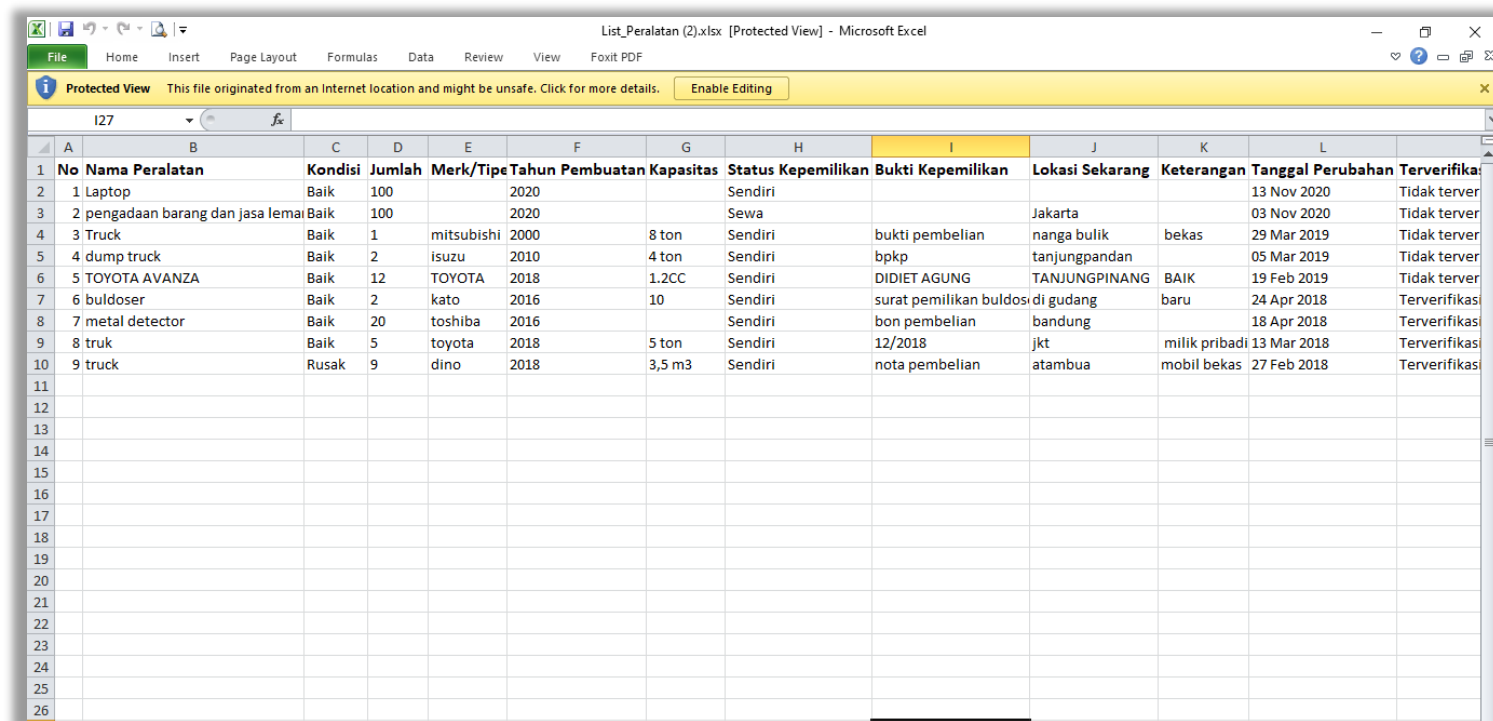
EXPORT ALL

untuk *export* semua data.



Gambar 63. Halaman Daftar Peralatan

Halaman ini menampilkan hasil *export* data peralatan




No	Nama Peralatan	Kondisi	Jumlah	Merk/Tipe	Tahun Pembuatan	Kapasitas	Status Kepemilikan	Bukti Kepemilikan	Lokasi Sekarang	Keterangan	Tanggal Perubahan	Terverifikasi
1	Laptop	Baik	100		2020		Sendiri				13 Nov 2020	Tidak terver
2	pengadaan barang dan jasa lemari	Baik	100		2020		Sewa		Jakarta		03 Nov 2020	Tidak terver
3	Truck	Baik	1	mitsubishi	2000	8 ton	Sendiri	bukti pembelian	nanga bulik	bekas	29 Mar 2019	Tidak terver
4	dump truck	Baik	2	isuzu	2010	4 ton	Sendiri	bppk	tanjungpandan		05 Mar 2019	Tidak terver
5	TOYOTA AVANZA	Baik	12	TOYOTA	2018	1.2CC	Sendiri	DIDIET AGUNG	TANJUNGPINANG	BAIK	19 Feb 2019	Tidak terver
6	buldoser	Baik	2	kato	2016	10	Sendiri	surat pemilikan buldoser	di gudang	baru	24 Apr 2018	Terverifikasi
7	metal detector	Baik	20	toshiba	2016		Sendiri	bon pembelian	bandung		18 Apr 2018	Terverifikasi
8	truk	Baik	5	toyota	2018	5 ton	Sendiri	12/2018	jkt	milik pribadi	13 Mar 2018	Terverifikasi
9	truck	Rusak	9	dino	2018	3,5 m3	Sendiri	nota pembelian	atambua	mobil bekas	27 Feb 2018	Terverifikasi

Gambar 64. Halaman Export Peralatan



### 3.4.10. Pajak

Menu ini digunakan untuk mengelola data laporan pajak. Pelaku Usaha dapat menambahkan, mencari, *export* data, *export* semua data, melihat detail pajak, mengubah, menghapus laporan pajak.



Gambar 65. Halaman Pajak

- Tambah Pajak

Untuk menambah laporan pajak klik *button* **+ TAMBAH** pada daftar pajak. Kemudian tampil halaman tambah pajak, masukkan data pajak lalu klik simpan untuk menyimpan data.

Pajak > Tambah Pajak

**i Informasi**  
Jika terdapat perbedaan data yang bersumber dari LPJK, silahkan input kembali data yang sudah s

Input data pajak yang ingin ditambahkan

Jenis Laporan Pajak: SPT Tahunan Masa Pajak: Masa  
Nomor Bukti Penerimaan Surat: Nomor Bukti Penerimaan Surat Tanggal Bukti Penerimaan Surat: Tanggal Bukti Penerimaan Surat

← KEMBALI Klik untuk menyimpan ✓ SIMPAN

**Gambar 66.** Halaman Tambah Laporan Pajak

Penjelasan mengenai isian pada halaman tambah pajak,

- **Jenis Laporan Pajak**, adalah jenis pajak yang akan dilaporkan;
- **Masa Pajak**, adalah jangka waktu pelaporan pajak;

- **Nomor Bukti Penerimaan Surat**, adalah nomor bukti penerimaan surat;
- **Tanggal Bukti Penerimaan Surat**, adalah tanggal bukti penerimaan surat;

Setelah mengisi semua data, akan tampil konfirmasi untuk menyimpan, Klik 'Simpan' jika data sudah benar



**Gambar 67.** Halaman Konfirmasi Simpan Laporan Pajak

- Export dan Export All

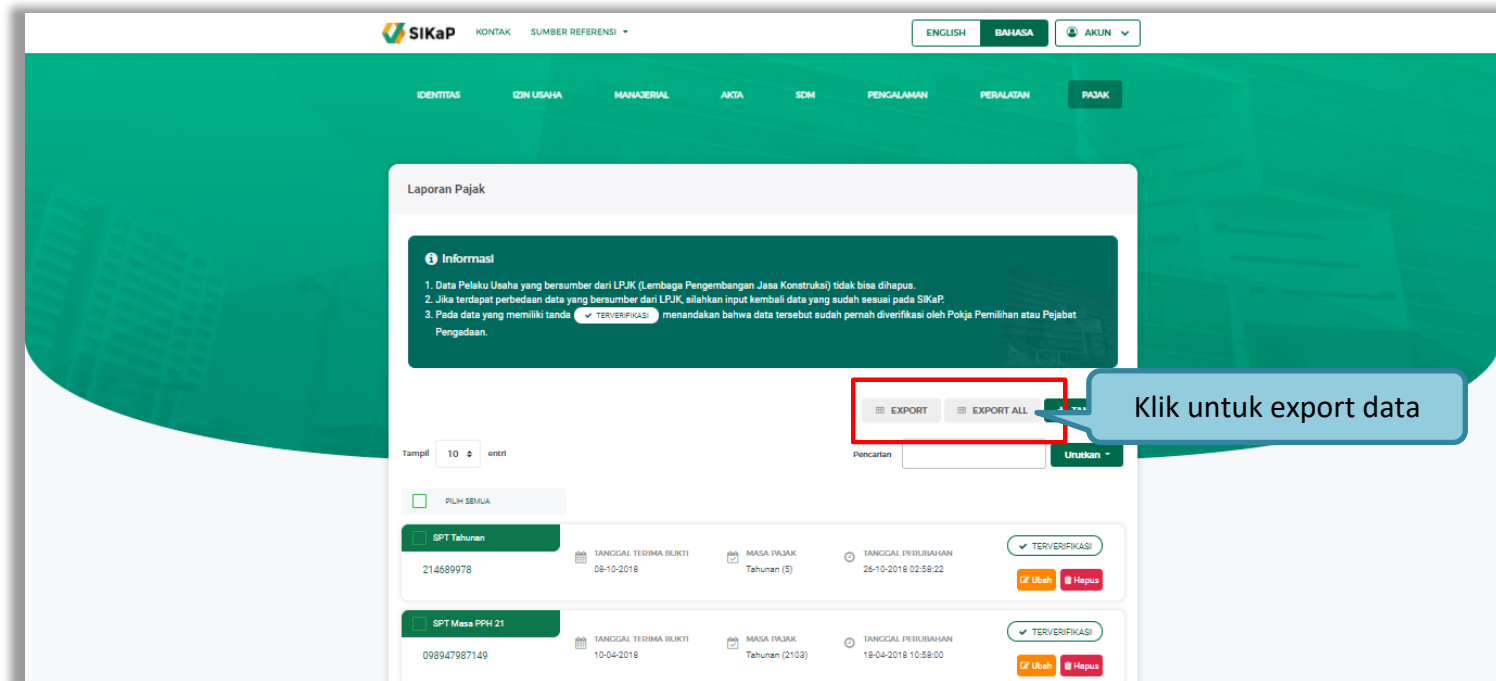
Untuk melakukan *export* data pajak klik *button*

EXPORT

atau klik

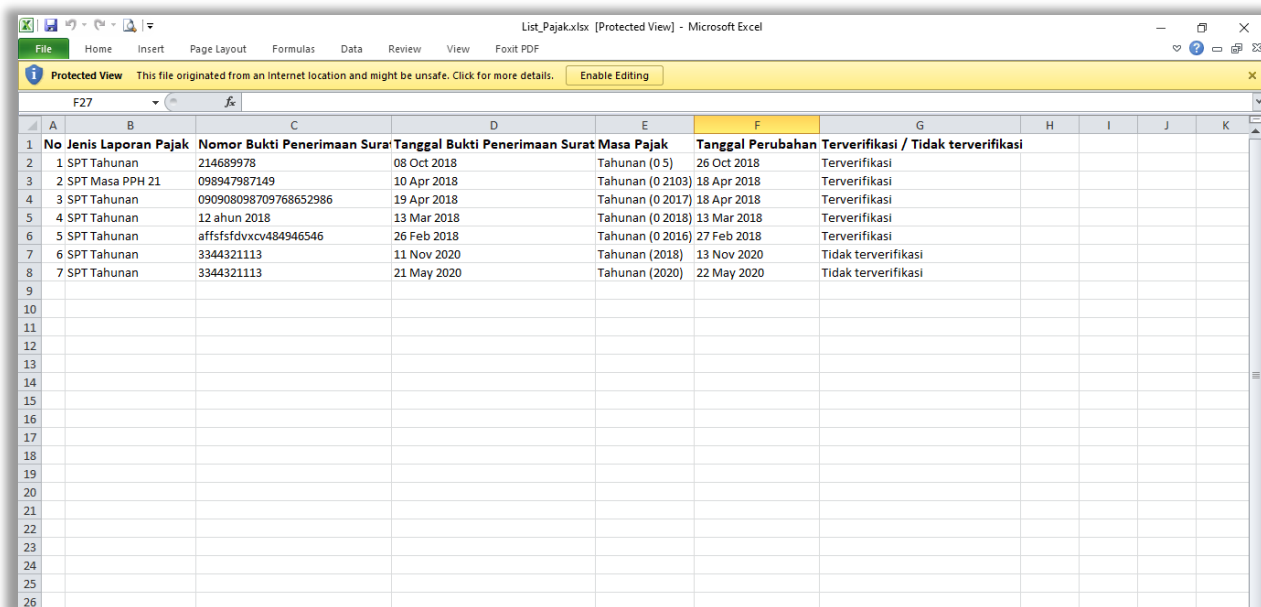
EXPORT ALL

untuk *export* semua data.



Gambar 68. Halaman Daftar Pajak

Halaman ini menampilkan hasil *export* data pajak




No	Jenis Laporan Pajak	Nomor Bukti Penerimaan Surat	Tanggal Bukti Penerimaan Surat	Masa Pajak	Tanggal Perubahan	Terverifikasi / Tidak terverifikasi
1	SPT Tahunan	214689978	08 Oct 2018	Tahunan (0 5)	26 Oct 2018	Terverifikasi
2	SPT Masa PPH 21	098947987149	10 Apr 2018	Tahunan (0 2103)	18 Apr 2018	Terverifikasi
3	SPT Tahunan	090908098709768652986	19 Apr 2018	Tahunan (0 2017)	18 Apr 2018	Terverifikasi
4	SPT Tahunan	12 ahun 2018	13 Mar 2018	Tahunan (0 2018)	13 Mar 2018	Terverifikasi
5	SPT Tahunan	affsfsvdxvcv484946546	26 Feb 2018	Tahunan (0 2016)	27 Feb 2018	Terverifikasi
6	SPT Tahunan	3344321113	11 Nov 2020	Tahunan (2018)	13 Nov 2020	Tidak terverifikasi
7	SPT Tahunan	3344321113	21 May 2020	Tahunan (2020)	22 May 2020	Tidak terverifikasi

Gambar 69. Halaman Export Pajak


### 3.4.11. Preferensi

Menu preferensi digunakan untuk mengatur undangan paket tender yang ingin diterima oleh Pelaku Usaha. Sebagai contoh, Pelaku Usaha dengan domisili Kota Surabaya, dapat melakukan set preferensi undangan tender berdasarkan kota domisili Pelaku Usaha. pilih *dropdown* menu Akun di pojok kanan atas lalu pilih preferensi untuk mengubah preferensi.



Gambar 70. Halaman Preferensi Undangan Tender

- Ubah Preferensi

Klik *button*  untuk mengubah preferensi. Kemudian akan tampil halaman preferensi. ubah data yang diperlukan lalu klik simpan untuk menyimpan hasil perubahan

Gambar 71. Halaman Ubah Preferensi

### 3.4.12. Integrasi SIKaP

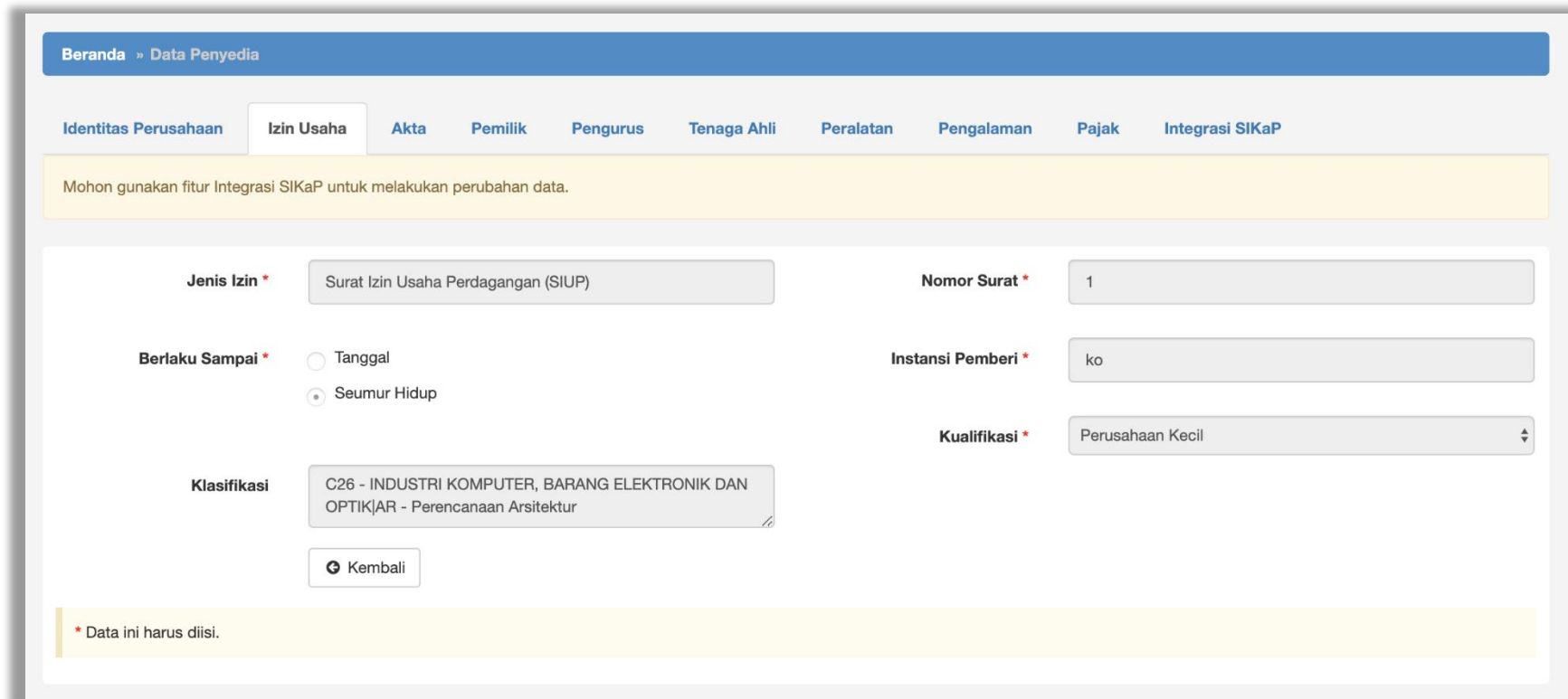
Integrasi SIKaP dilakukan pada Aplikasi SPSE. Integrasi bertujuan untuk menarik data dari aplikasi SIKaP sehingga pelaku usaha tidak perlu menginputkan datanya ke masing-masing LPSE. Jika data sudah terintegrasi, maka pelaku usaha tidak bisa melakukan *input* data dari SPSE. Silahkan ubah data melalui Aplikasi SIKaP dan klik Integrasi SIKaP kembali.



Gambar 72. Halaman Integrasi SIKaP



Contoh data izin usaha yang tidak bisa diubah di aplikasi SPSE, karena data sudah terintegrasi dengan SIKaP.



**Beranda » Data Penyedia**

**Identitas Perusahaan** | **Izin Usaha** | Akta | Pemilik | Pengurus | Tenaga Ahli | Peralatan | Pengalaman | Pajak | Integrasi SIKaP

Mohon gunakan fitur Integrasi SIKaP untuk melakukan perubahan data.

<b>Jenis Izin *</b>	Surat Izin Usaha Perdagangan (SIUP)	<b>Nomor Surat *</b>	1
<b>Berlaku Sampai *</b>	<input type="radio"/> Tanggal <input checked="" type="radio"/> Seumur Hidup	<b>Instansi Pemberi *</b>	ko
<b>Klasifikasi</b>	C26 - INDUSTRI KOMPUTER, BARANG ELEKTRONIK DAN OPTIK AR - Perencanaan Arsitektur	<b>Kualifikasi *</b>	Perusahaan Kecil

[Kembali](#)

\* Data ini harus diisi.

**Gambar 73.** Halaman Data Izin Usaha

Ubah data bisa dilakukan dengan klik 'ubah data', nanti sistem akan masuk ke halaman aplikasi SIKaP. Pelaku usaha bisa edit data di Aplikasi SIKaP. Untuk sinkronisasi bisa pilih 'sinkronisasi'.



**Gambar 74.** Halaman Integrasi SIKaP (2)

### 3.5. Tender Baru

Selanjutnya pelaku usaha bisa memilih Halaman Paket Baru untuk mengikuti tender yang sudah diumumkan. Kemudian pilih paket yang ingin diikuti di daftar tender baru.



The screenshot displays the 'Tender Baru' (New Tender) page in the SPSE 4.4 system. The top navigation bar includes links for BERANDA, DATA PENYEDIA, PAKET BARU, INBOX, LOG AKSES, and GANTI PASSWORD. A callout bubble labeled 'Lihat Paket Baru' points to the 'PAKET BARU' link. Below the navigation bar, there are tabs for 'Tender' and 'Non Tender', with 'Tender' selected. A search bar is present on the right. The main content area shows a table of tender packages. A callout bubble labeled 'Pilih Paket yang ingin diikuti' points to the 'Tender' button in the first row of the table.

Kode Tender	Nama Paket Tender	HPS
8594999	Sewa Internet Backup (19/2) <b>Tender</b> spse 4.4	Rp. 495.000.000,00
8591999	Rehabilitasi Jaringan Irigasi D.I Cinenten (fajrina dan erwan) <b>Tender</b> spse 4.4	Rp. 1.137.400.000,00
8590999	Rehabilitasi Jaringan Irigasi D.I Cinenten (Sudirman) <b>Tender</b> spse 4.4	Rp. 1.045.000.000,00
8589999	Rehabilitasi Jaringan Irigasi D.I Cinenten (Galih & Ardhie) <b>Tender</b> spse 4.4	Rp. 1.045.732.000,00
8588999	Rehabilitasi Jaringan Irigasi D.I Cinenten (Anggia dan Rusdi) <b>Tender</b> spse 4.4	Rp. 1.045.000.000,00
8587999	Rehabilitasi Jaringan Irigasi D.I Cinenten (randi dan jhon) <b>Tender</b> spse 4.4	Rp. 1.104.455.000,00

Gambar 75. Halaman Tender Baru

### 3.5.1. Persetujuan Mengikuti Tender

Setelah mengklik nama paket maka akan muncul halaman pendaftaran tender dan pakta integritas.

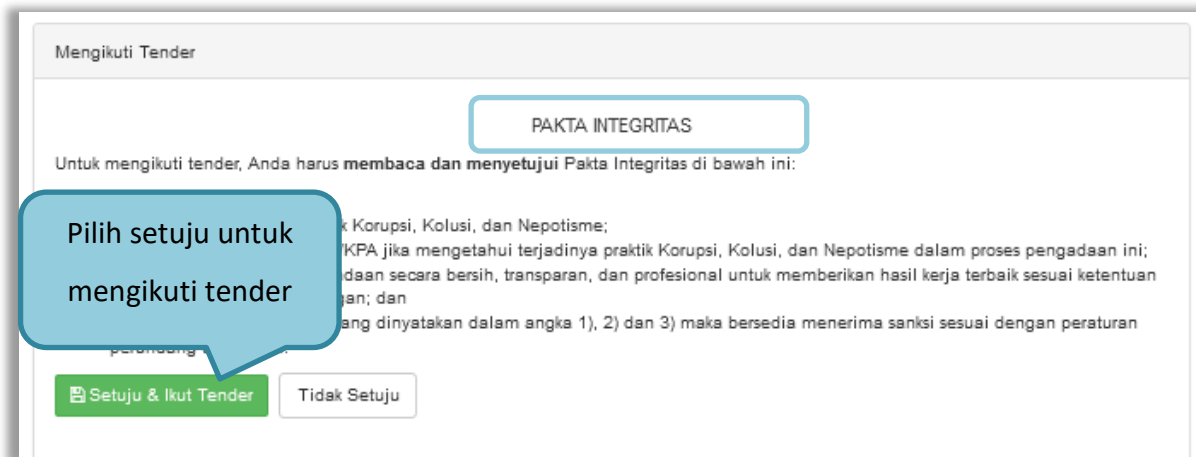
Pendaftaran Tender

Kode Tender	8594999 <span style="background-color: #007bff; color: white; padding: 2px;">sesi 2</span>		
Nama Tender	Sewa Internet Backup (19/2)		
Tahap Tender saat ini	Pengumuman Pascakualifikasi		
	LEMBAGA KEBIJAKAN PENGADAAN BARANG/JASA PEMERINTAH		
	Pengadaan Barang		
	Tender - Pascakualifikasi Satu File - Harga Terendah Sistem Gugur		
	2021 - APBN		
Nilai HPS Paket	Rp. 495.000.000,00		
Jenis Kontrak	Cara Pembayaran	Lumsum	
Lokasi Pekerjaan	Lembaga Kebijakan Pengadaan Barang/Jasa Pemerintah		
Kualifikasi Usaha	Kecil		
Persyaratan Kualifikasi	Persyaratan Kualifikasi Administrasi/Legalitas Izin Usaha siup                      teknologi informatika  Memiliki TDP atau NIB Memiliki NPWP Telah Memenuhi kewajiban perpajakan tahun pajak terakhir (SPT Tahunan) 2 tahun sebelumnya Mempunyai atau menguasai tempat usaha/kantor dengan alamat yang benar, tetap dan jelas berupa milik sendiri atau sewa Secara hukum mempunyai kapasitas untuk mengikatkan diri pada Kontrak yang dibuktikan dengan: a) Akta Pendirian Perusahaan dan/atau perubahannya (akta perubahan bisa berlaku seluruhnya); b) Surat Kuasa (apabila dikuasakan); c) Bukti bahwa yang diberikan kuasa merupakan pegawai tetap (apabila dikuasakan); dan d) KTP.		

Gambar 76. Detail Informasi Tender (1)

<p><b>Surat Pernyataan:</b></p> <p>a) Yang bersangkutan dan manajemennya tidak dalam pengawasan pengadilan, tidak pailit, dan kegiatan usahanya tidak sedang dihentikan;</p> <p>b) Yang bersangkutan berikut Pengurus Badan Usaha tidak sedang dikenakan sanksi Daftar Hitam;</p> <p>c) Yang bertindak untuk dan atas nama Badan Usaha tidak sedang dalam menjalani sanksi pidana;</p> <p>d) Pimpinan dan pengurus Badan Usaha bukan sebagai pegawai K/L/PD atau pimpinan dan pengurus Badan Usaha sebagai pegawai K/L/PD yang sedang mengambil cuti diluar tanggungan Negara;</p> <p>e) Pernyataan lain yang menjadi syarat kualifikasi yang tercantum dalam Dokumen Kualifikasi; dan</p> <p>f) Data kualifikasi yang diisikan dan dokumen penawaran yang disampaikan benar, dan jika dikemudian hari ditemukan bahwa data/dokumen yang disampaikan tidak benar dan ada pemalsuan maka Direktur Utama/Pimpinan Perusahaan/Pimpinan Koperasi, atau Kepala Cabang, dari seluruh anggota Kemitraan bersedia dikenakan sanksi administratif, sanksi pencantuman dalam Daftar Hitam, gugatan secara perdata, dan/atau pelaporan secara pidana kepada pihak berwenang sesuai dengan ketentuan peraturan perundang undangan.</p>	<p><b>Persyaratan Kualifikasi Tender</b></p>
<p>Tidak masuk dalam Daftar Hitam</p> <p>Dalam hal Peserta akan melakukan konsorsium/kerja sama operasi/kemitraan/bentuk kerjasama lain, maka Peserta harus mempunyai perjanjian konsorsium/kerja sama operasi/kemitraan/bentuk kerjasama lain</p>	
<p><b>Persyaratan Kualifikasi Teknis</b></p> <p>Memiliki Pengalaman Pekerjaan:</p> <p>a) Penyediaan barang pada divisi yang sama 11 paling kurang 1 pekerjaan dalam kurun waktu 1 (satu) tahun terakhir baik di lingkungan pemerintah maupun swasta, termasuk pengalaman subkontrak dan</p> <p>b) Penyediaan barang sekurang-kurangnya dalam kelompok/grup yang sama 111 paling kurang 1 pekerjaan dalam kurun waktu 3 (tiga) tahun terakhir baik di lingkungan pemerintah maupun swasta, termasuk pengalaman subkontrak.</p>	
<p><b>Persyaratan Kualifikasi Kemampuan Keuangan</b></p> <p>Menyampaikan laporan keuangan tahun terakhir yang mencerminkan Total Ekuitas yang dilihat dari neraca keuangan.</p>	

**Gambar 77. Detail Informasi Tender (2)**



Mengikuti Tender

**PAKTA INTEGRITAS**

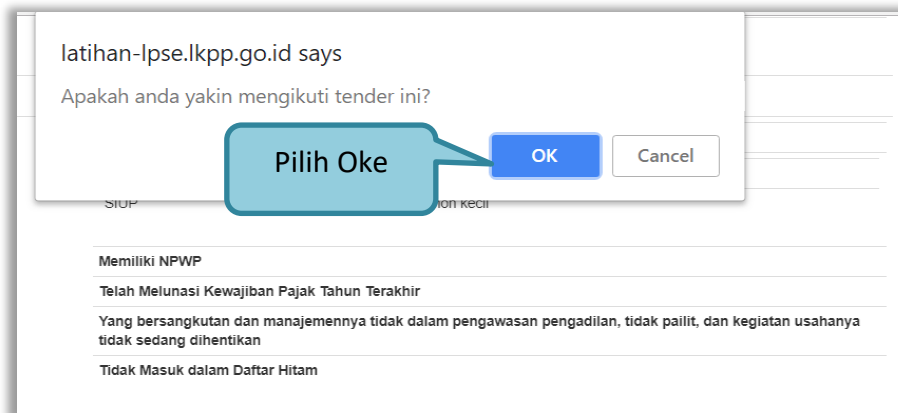
Untuk mengikuti tender, Anda harus membaca dan menyetujui Pakta Integritas di bawah ini:

Pilih setuju untuk mengikuti tender

...Korupsi, Kolusi, dan Nepotisme;  
 ...KPA jika mengetahui terjadinya praktik Korupsi, Kolusi, dan Nepotisme dalam proses pengadaan ini;  
 ...daan secara bersih, transparan, dan profesional untuk memberikan hasil kerja terbaik sesuai ketentuan  
 ...an; dan  
 ...ang dinyatakan dalam angka 1), 2) dan 3) maka bersedia menerima sanksi sesuai dengan peraturan

Setuju & Ikut Tender Tidak Setuju

**Gambar 78. Halaman Pakta Integritas**



latihan-lpse.lkpp.go.id says

Apakah anda yakin mengikuti tender ini?

Pilih Oke

OK Cancel

Memiliki NPWP

Telah Melunasi Kewajiban Pajak Tahun Terakhir

Yang bersangkutan dan manajemennya tidak dalam pengawasan pengadilan, tidak pailit, dan kegiatan usahanya tidak sedang dihentikan

Tidak Masuk dalam Daftar Hitam

**Gambar 79. Persetujuan Ikut Tender**

Jika telah mengklik setuju dan ikut tender, maka paket akan masuk ke halaman beranda tender yang telah diikuti.

The screenshot shows the 'Tender' section of the SPSE 4.4 interface. At the top, there's a navigation bar with 'BERANDA', 'DATA PENYEDIA', 'PAKET BARU', 'INBOX', 'LOG AKSES', and 'GANTI PASSWORD'. Below this, there are tabs for 'Apendo/Spamkodok', 'Petunjuk Penggunaan', and 'Aplikasi e-Procurement Lainnya'. The main content area is titled 'Status Tender Yang Anda Ikuti'. It includes a 'Status' dropdown menu, a 'Tampilan' (Display) selector set to '25', and a 'data' button. Below this is a table of tenders:

Kode Tender	Nama Tender	Tahap
8594999	Sewa Internet Backup (19/2) <b>Tender</b> <b>spse 4.4</b>	Pengumuman Pascakualifikasi
8497999	Pekerjaan Fisik Revovasi Gedung Lab. karawitan Condet - chitra test PK 17 feb 2021 <b>Tender</b> <b>spse 4.4</b>	Pembukaan Dokumen Penawaran
8405999	Survei Kebutuhan Perumahan - chitra test 4 feb 2021 <b>Seleksi</b> <b>spse 4.4</b>	Pembukaan dan Evaluasi Penawaran File II: Harga

Two callouts are present: one pointing to the 'Status' dropdown with the text 'Status Tender yang anda ikuti', and another pointing to the 'Tahap' column with the text 'Tahapan yang sedang berlangsung'.

**Gambar 80.** Tender yang diikuti

### 3.6. *Download* Dokumen Pemilihan

Tahap selanjutnya yaitu *download* dokumen pemilihan. Pelaku usaha dapat men-*download* dokumen pemilihan yang ada di halaman informasi tender.

BERANDA DATA PENYEDIA PAKET BARU INBOX LOG AKSES GANTI PASSWORD LOGOUT

Apendo/Spamkodok Petunjuk Penggunaan Aplikasi e-Procurement Lainnya PT. lkpp penyedia 9 - Penyedia

Inbox 189 Belum Dibaca 188 Sudah Dibaca 1

Beranda » Informasi Tender

Informasi Tender

Reverse Auction akan terjadi jika terdapat 2 (dua) penawaran Peserta yang masuk sampai dengan 2 (dua) Peserta yang lulus Pembuktian Kualifikasi


Kode Tender	8594999 <b>sesi 2</b>
Nama Tender	Sewa Internet Backup (19/2) <b>Detil</b>
Tahap Tender Saat Ini	<a href="#">Download Dokumen Pemilihan</a>
Dokumen Pemilihan	<div>Dokumen Pemilihan</div> <div>Dokumen Pemilihan [8594999] - Sewa Internet Backup (19/2).pdf</div>
Kualifikasi	<div>Data Kualifikasi</div> <div>Persyaratan Kualifikasi <b>Status: Belum dikirim, Jadwal Pengiriman: 25 Februari 2021 00:00 s.d. 25 Februari 2021 23:59</b></div>

Download Dokumen Pemilihan

**Gambar 81.** *Halaman Informasi Tender*



Jika sudah memilih dokumen pemilihan akan tampil halaman dokumen pemilihan tender. Pelaku Usaha dapat unduh dokumen pemilihan, KAK dan persyaratan lainnya.



**Dokumen Pemilihan**

Dokumen Pemilihan

Masa Berlaku Penawaran

Dokumen Penawaran

Persyaratan Kualifikasi

Kerangka Acuan Kerja (KAK)/Spesifikasi Teknis dan Gambar

Rancangan Kontrak

Daftar Kuantitas dan Harga

Kembali

Menu

**Dokumen Pemilihan**

Nomor: n310320  
Tanggal: 31 Maret 2020  
Untuk Pengadaan konsultan katalog lokal-tutup

Kelompok Kerja Pemilihan: Kepanitiaan 25  
Kementerian/Lembaga/Perangkat Daerah: LEMBAGA KEBIJAKAN PENGADAAN BARANGJASA PEMERINTAH  
Tahun Anggaran: 2019

**Dokumen Pemilihan**

1. Dokumen Pemilihan.pdf [Download]

**Masa Berlaku Penawaran**

Masa berlaku penawaran selama 90 hari kalender sejak batas akhir pemasukan dokumen penawaran

Download dokumen pemilihan

**Gambar 82.** Halaman Download Dokumen Pemilihan

### 3.7. Kirim Pertanyaan Dokumen Pengadaan

Tahapan selanjutnya yaitu pemberian penjelasan, pelaku usaha dapat mengirimkan pertanyaan kepada pokja apabila ada yang ingin ditanyakan perihal dokumen pemilihan.

**Beranda » Informasi Tender**

Informasi Tender **Pertanyaan 0 dan Penjelasan 0**

Reverse Auction akan terjadi jika terdapat 2 (dua) penawaran Peserta yang masuk sampai dengan 2 (dua) Peserta yang lulus Pembuktian Kualifikasi

Kode Tender	8594999 <b>sesi 2</b>
Nama Tender	Sewa Internet Backup (19/2) <b>Detail</b>
Tahap Tender Saat Ini	<b>Pemberian Penjelasan</b>
Dokumen Pemilihan	<p>Dokumen Pemilihan</p> <p>Dokumen Pemilihan [8594999] - Sewa Internet Backup (19/2).pdf</p>
Kualifikasi	<p>Data Kualifikasi</p> <p>Persyaratan Kualifikasi <b>Status: Belum dikirim, Jadwal Pengiriman: 25 Februari 2021 00:00 s.d. 25 Februari 2021 23:59</b></p>

**Tahapan Pemberian Penjelasan**

**Gambar 83.** Halaman Informasi Tender

Pilih penjelasan untuk mengirimkan pertanyaan kepada pokja dan klik *button* 'Kirim Pertanyaan'.



Beranda » Informasi Tender » Penjelasan Lelang

Informasi Tender

Pertanyaan 0 dan Penjelasan 1

Kode Tender 8594999

Nama Paket Sewa Internet Backup (19/2)

Sisa Waktu 12 jam /19 menit

Kirim Pertanyaan kepada Pokja

Kirim Pertanyaan

Hindari copy & paste dari dokumen aplikasi Microsoft Office, karena ada beberapa karakter yang akan menyebabkan tidak bisa dicetaknya dokumen Summary Tender dan BA Pemberian Penjelasan.

Pembukaan

YTH para peserta tender, pokja pemilihan memberikan kesempatan untuk menyampaikan pertanyaan pada 24 Februari 2021 mulai pukul 10.00-18.00

terimakasih

pokja 2a

Peserta Pokja Pemilihan

**Gambar 84.** Kirim Pertanyaan

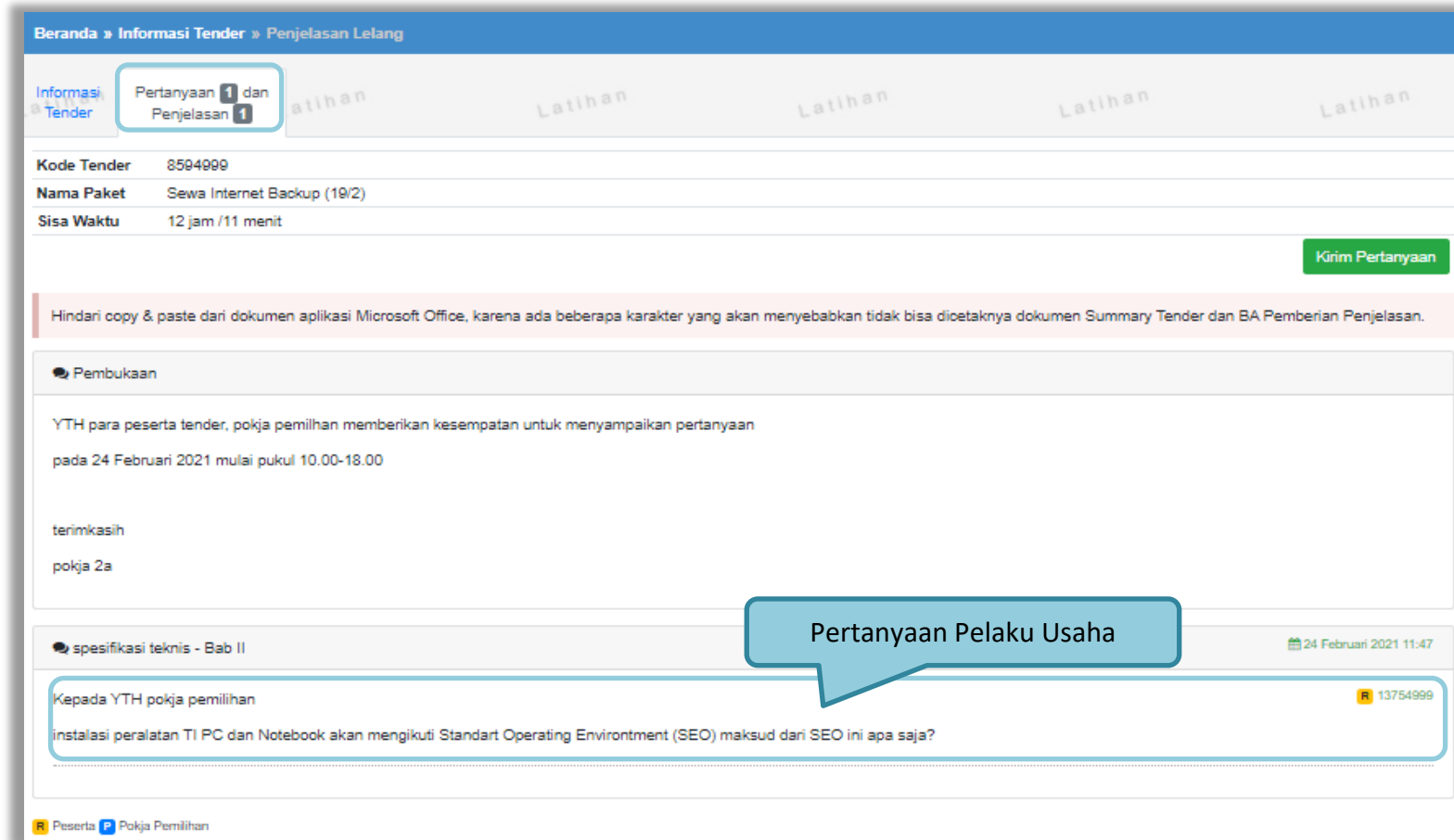
Setelah memilih kirim pertanyaan, maka akan muncul *form* kirim pertanyaan. Isi dokumen, bab, uraian, dan lampirkan *attachment* jika diperlukan, selanjutnya klik *button* 'Kirim'.

The screenshot shows a web form titled 'Kirim Pertanyaan'. It contains the following fields and elements:

- Dokumen:** A text input field containing 'spesifikasi teknis'. A callout bubble points to it with the text '1. Isikan nama Dokumen'.
- Bab:** A text input field containing 'II'. A callout bubble points to it with the text '2. Isikan BAB Pengadaan'.
- Uraian:** A rich text editor area containing the text: 'Kepada YTH pokia pemilihan instalasi peralatan TI PC dan Notebook akan mengikuti Standart Operating Environment (SEO) maksud dari SEO ini apa saja?'. A callout bubble points to this area with the text '3. Isikan uraian Pertanyaan'.
- Lampiran:** A file upload section with a 'Choose File' button and 'No file chosen' text. A callout bubble points to it with the text '4. pilih file untuk melampirkan file pertanyaan (Jika diperlukan)'. Below this, a note states: 'Hanya file txt, doc, docx, xls, xlsx, pdf, jpg, jpeg, png, zip, atau rar yang bisa di upload.'
- Buttons:** At the bottom right, there are two buttons: 'Kirim' (green) and 'Batal' (grey). A callout bubble points to the 'Kirim' button with the text '5. Klik kirim'.

**Gambar 85.** Halaman Kirim Pertanyaan

Pertanyaan yang diajukan akan masuk di halaman penjelasan untuk selanjutnya menunggu balasan dari pokja pemilihan.



Beranda » Informasi Tender » Penjelasan Lelang

Informasi Tender Pertanyaan 1 dan Penjelasan 1 Latihan Latihan Latihan Latihan

Kode Tender 8594999  
Nama Paket Sewa Internet Backup (19/2)  
Sisa Waktu 12 jam /11 menit

Kirim Pertanyaan

Hindari copy & paste dari dokumen aplikasi Microsoft Office, karena ada beberapa karakter yang akan menyebabkan tidak bisa dicetaknya dokumen Summary Tender dan BA Pemberian Penjelasan.

Pembukaan

YTH para peserta tender, pokja pemilihan memberikan kesempatan untuk menyampaikan pertanyaan pada 24 Februari 2021 mulai pukul 10.00-18.00

terimakasih  
pokja 2a

spesifikasi teknis - Bab II

Pertanyaan Pelaku Usaha

Kepada YTH pokja pemilihan  
instalasi peralatan TI PC dan Notebook akan mengikuti Standart Operating Envriontment (SEO) maksud dari SEO ini apa saja?

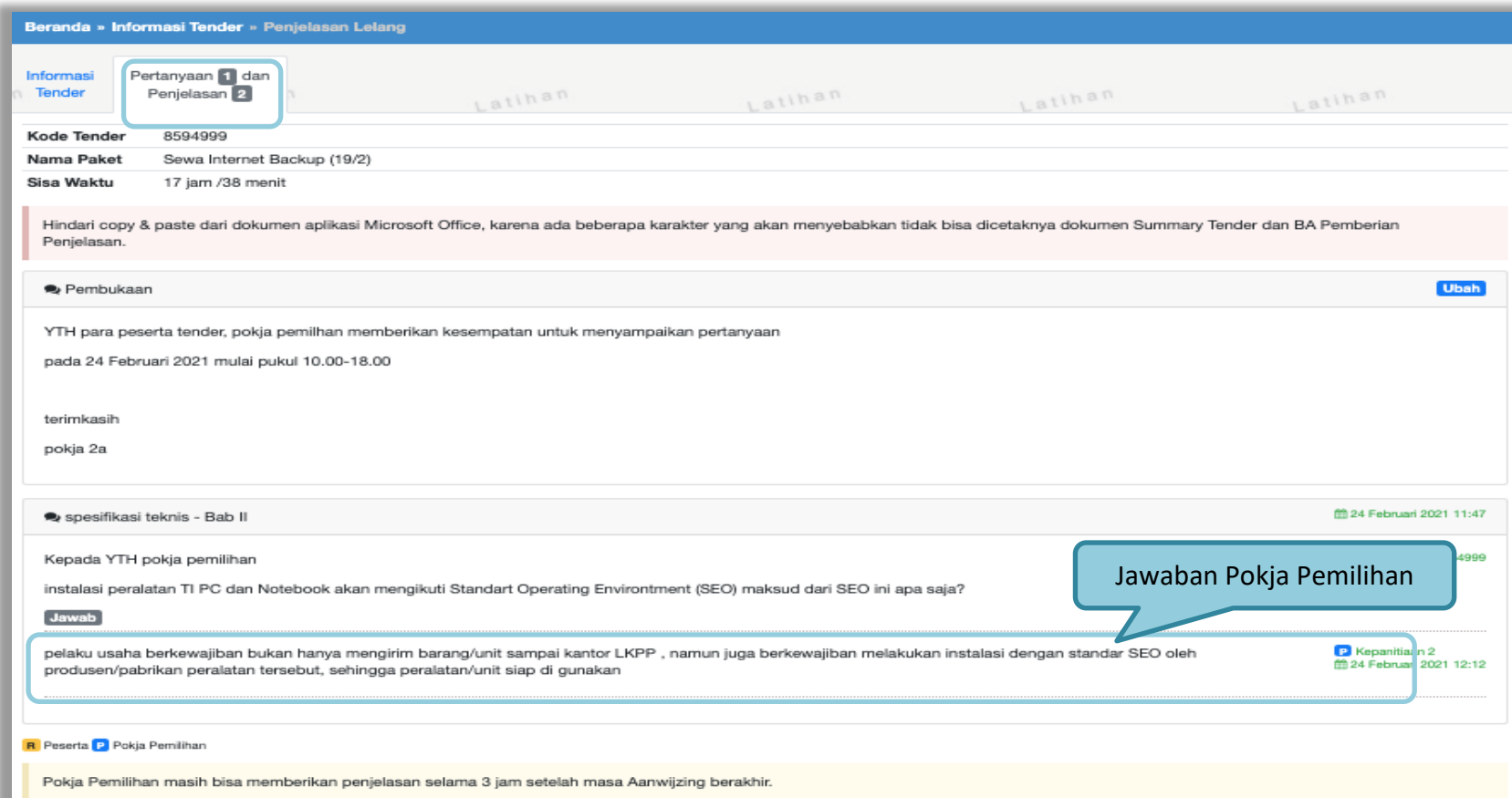
24 Februari 2021 11:47

13754999

Peserta Pokja Pemilihan

Gambar 86. Halaman penjelasan tender (1)

Berikut ini adalah tampilan balasan dari pokja pemilihan



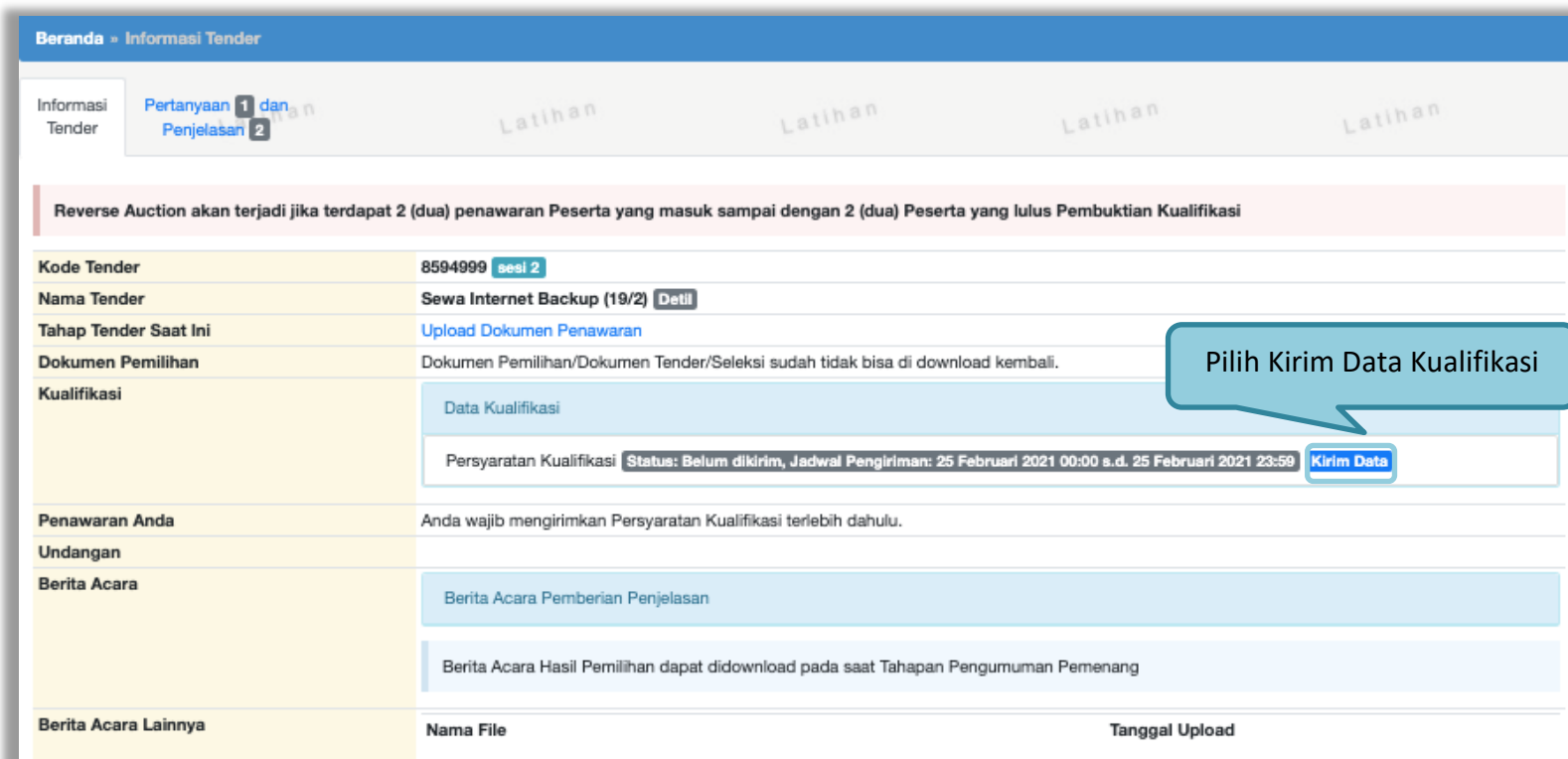
The screenshot displays the 'Penjelasan Lelang' (Tender Explanation) page in the SPSE 4.4 system. The page header includes navigation links like 'Beranda', 'Informasi Tender', and 'Penjelasan Lelang'. A sidebar on the left shows 'Informasi Tender' and 'Pertanyaan 1 dan Penjelasan 2'. The main content area shows tender details: Kode Tender 8594999, Nama Paket Sewa Internet Backup (19/2), and Sisa Waktu 17 jam /38 menit. A warning message is present: 'Hindari copy & paste dari dokumen aplikasi Microsoft Office, karena ada beberapa karakter yang akan menyebabkan tidak bisa dicetaknya dokumen Summary Tender dan BA Pemberian Penjelasan.' Below this, a 'Pembukaan' (Opening) section contains a message from the YTH (Tendering Agency) regarding the question period on February 24, 2021. The 'spesifikasi teknis - Bab II' (Technical Specification - Chapter II) section shows a question from a selection committee member (Pokja Pemilihan) asking about the standards for TI PC and Notebook equipment. A response from the business entity (pelaku usaha) is provided, stating that they are responsible for installation according to the standards. A blue callout bubble points to this response with the text 'Jawaban Pokja Pemilihan'. The bottom of the page shows a status bar indicating the selection committee is still providing explanations for 3 hours after the bidding process ends.

**Gambar 87.** Halaman penjelasan tender (2)

## 3.8. Kirim Dokumen Penawaran

### 3.8.1. Kirim Data Kualifikasi

Tahap selanjutnya adalah *upload* dokumen penawaran, Klik *button* 'Kirim Data' untuk mengirimkan data Kualifikasi pada Pokja Pemilihan.



**Beranda » Informasi Tender**

Informasi Tender **Pertanyaan 1 dan Penjelasan 2** Latihan Latihan Latihan Latihan

Reverse Auction akan terjadi jika terdapat 2 (dua) penawaran Peserta yang masuk sampai dengan 2 (dua) Peserta yang lulus Pembuktian Kualifikasi

Kode Tender	8594999 <b>sesi 2</b>		
Nama Tender	Sewa Internet Backup (19/2) <b>Detail</b>		
Tahap Tender Saat Ini	<a href="#">Upload Dokumen Penawaran</a>		
Dokumen Pemilihan	Dokumen Pemilihan/Dokumen Tender/Seleksi sudah tidak bisa di download kembali.		
Kualifikasi	<p><a href="#">Data Kualifikasi</a></p> <p>Persyaratan Kualifikasi <b>Status: Belum dikirim, Jadwal Pengiriman: 25 Februari 2021 00:00 s.d. 25 Februari 2021 23:59</b> <b>Kirim Data</b></p>		
Penawaran Anda	Anda wajib mengirimkan Persyaratan Kualifikasi terlebih dahulu.		
Undangan			
Berita Acara	<p><a href="#">Berita Acara Pemberian Penjelasan</a></p> <p>Berita Acara Hasil Pemilihan dapat didownload pada saat Tahapan Pengumuman Pemenang</p>		
Berita Acara Lainnya	<table border="1"> <thead> <tr> <th>Nama File</th> <th>Tanggal Upload</th> </tr> </thead> <tbody> </tbody> </table>	Nama File	Tanggal Upload
Nama File	Tanggal Upload		

**Gambar 88.** *Kirim Data Kualifikasi*

Setelah pilih 'kirim data' akan masuk ke halaman data kualifikasi pelaku usaha, ceklis dan isi data yang dipersyaratkan oleh pokja pemilihan.

Beranda » Informasi Tender » Kirim Data Kualifikasi

Kode Tender	8594999	Nilai HPS	Rp. 495.000.000,00
Nama Paket	Sewa Internet Backup (19/2)		

Izin Usaha
Pajak
Dukungan Bank
Akta
Tenaga Ahli
Pengalaman
Pekerjaan Sedang Berjalan
Peralatan
Persyaratan Lainnya

<input type="checkbox"/> Izin Usaha	Nomor Surat	Instansi Pemberi
<input type="checkbox"/> Surat Izin Usaha Perdagangan (SIUP)	78910	ibis style
<input type="checkbox"/> Surat Izin Usaha Perdagangan (SIUP)	123456	eproc
<input type="checkbox"/> Tanda Daftar Perusahaan (TDP)	27427498729472974	Departemen hukum dan ham
<input type="checkbox"/> Izin Usaha Industri (IUI)	32456789	Kemenkes
<input type="checkbox"/> Surat Izin Usaha Perdagangan (SIUP)	50	samrin
<input type="checkbox"/> Tanda Daftar Perusahaan (TDP)	123456	test
<input type="checkbox"/> Surat Izin Usaha Perdagangan (SIUP)	123456	aam negara
<input type="checkbox"/> Surat Izin Usaha Perdagangan (SIUP)	8888888888888888	kup
<input type="checkbox"/> Surat Izin Usaha Perdagangan (SIUP)	123	DISPERINDAG kOTA MALANG
<input type="checkbox"/> Surat Izin Usaha Perdagangan (SIUP)	98	DPPKAD
<input type="checkbox"/> Sertifikat Badan Usaha (SBU)	25367	Dinas Penanaman Modal PTSP
<input type="checkbox"/> Tanda Daftar Perusahaan (TDP)	TDP/01/jkt/2018	pemprov
<input type="checkbox"/> Nomor Induk Berusaha (NIB)	123123	testes
<input type="checkbox"/> Izin Usaha Industri (IUI)	01.02.mau.gw	Mamake.com
<input type="checkbox"/> Surat Izin Usaha Perdagangan (SIUP)	123456	ibis style
<input type="checkbox"/> Surat Izin Usaha Perdagangan (SIUP)	231nwresew532	xxxxxx
<input type="checkbox"/> Tanda Daftar Perusahaan (TDP)	040115511538	BADAN PELAYANAN TERPADU DAN PEANANAMAN MODAL
<input type="checkbox"/> Surat Izin Usaha Perdagangan (SIUP)	666	Ggg

Pilih data Izin Usaha yang diperlukan.

Pilih selanjutnya
Selanjutnya »

Gambar 89. Pilih Ijin Usaha



Selanjutnya masuk ke halaman Pajak, ceklis pajak. Jika sudah pilih selanjutnya.

Beranda » Informasi Tender » Kirim Data Kualifikasi

Kode Tender	8594999	Nilai HPS	Rp. 495.000.000,00
Nama Paket	Sewa Internet Backup (19/2)		

Izin Usaha
Pajak
Dukungan Bank
Akta
Tenaga Ahli
Pengalaman
Pekerjaan Sedang Berjalan
Peralatan
Persyaratan Lainnya

<input type="checkbox"/> Pajak	Tanggal	No Bukti
<input type="checkbox"/> SPT Tahunan - 0 Tahun 2015	5 Juli 2017	s-05016933
<input type="checkbox"/> SPT Tahunan - 0 Tahun 2017	4 Januari 2018	1234
<input type="checkbox"/> SPT Tahunan - 0 Tahun 2017	5 Maret 2018	432
<input type="checkbox"/> SPT Tahunan - 0 Tahun 2017	6 Februari 2017	bukti 12345
<input type="checkbox"/> SPT Tahunan - 0 Tahun 2017	12 Februari 2018	bukti 12345
<input type="checkbox"/> SPT Tahunan - 0 Tahun 2017	1 Februari 2018	spt/09

« Sebelumnya
Pilih data Pajak yang diperlukan.
Pilih selanjutnya
Selanjutnya »

Gambar 90. Pilih pajak

Selanjutnya isi data Dukungan Bank jika sudah diisi pilih selanjutnya.

Beranda » Informasi Tender » Kirim Data Kualifikasi

Kode Tender	8594999	Nilai HPS	Rp. 495.000.000,00
Nama Paket	Sewa Internet Backup (19/2)		

Izin Usaha
Pajak
Dukungan Bank
Akta
Tenaga Ahli
Pengalaman
Pekerjaan Sedang Berjalan
Peralatan
Persyaratan Lainnya

Nama Bank	
Nomor Surat	
Tanggal	
Nilai (Rp)	
Bukti Dukungan Bank *	<input type="button" value="Choose File"/> No file chosen

« Sebelumnya
Pilih selanjutnya
Selanjutnya »

\* Harap diupload dengan ekstensi .pdf. Jika Bukti Dukungan Bank kosong maka data yang sudah diisi tidak dianggap oleh aplikasi.

Gambar 91. Isi Dukungan Bank

Berikut data akta pendirian dan akta perubahan terakhir, pilih “selanjutnya”.

Beranda » Informasi Tender » Kirim Data Kualifikasi

Kode Tender	8594999	Nilai HPS	Rp. 495.000.000,00
Nama Paket	Sewa Internet Backup (19/2)		

Izin Usaha
Pajak
Dukungan Bank
**Akta**
Tenaga Ahli
Pengalaman
Pekerjaan Sedang Berjalan
Peralatan
Persyaratan Lainnya

**Akta Pendirian**

Nomor	1213/nt/1970
Tanggal Surat	1 September 2014
Notaris	fgsaghdaghff

**Akta Perubahan Terakhir**

Nomor	1
Tanggal Surat	1 Oktober 2020
Notaris	tes

« Sebelumnya
Selanjutnya »

Data Akta Pendirian  
Perusahaan

Data Akta  
Perubahan Terakhir

Pilih selanjutnya

**Gambar 92.** *Pilih Akta*

Beranda » Informasi Tender » Kirim Data Kualifikasi

Kode Tender	8594999	Nilai HPS	Rp. 495.000.000,00
Nama Paket	Sewa Internet Backup (19/2)		

Izin Usaha   Pajak   Dukungan Bank   Akta   **Tenaga Ahli**   Pengalaman   Pekerjaan Sedang Berjalan   Peralatan   Persyaratan Lainnya

<input type="checkbox"/>	Nama	Tanggal Lahir	Pendidikan	Pengalaman Kerja	Profesi/Keahlian
<input type="checkbox"/>	robert	30 Januari 1992	s4	10 Tahun	konsultan
<input type="checkbox"/>	Fauzan	28 Februari 2018	SLTA	4 Tahun	Ahli
<input type="checkbox"/>	AD		S1	5 Tahun	coding

« Sebelumnya   **Ceklis Tenaga Ahli**   Pilih selanjutnya   Selanjutnya »

Pilih data Tenaga Ahli yang diperlukan.

Gambar 93. Pilih Tenaga Ahli

Beranda » Informasi Tender » Kirim Data Kualifikasi

Kode Tender	8594999	Nilai HPS	Rp. 495.000.000,00
Nama Paket	Sewa Internet Backup (19/2)		

Izin Usaha   Pajak   Dukungan Bank   Akta   Tenaga Ahli   **Pengalaman**   Pekerjaan Sedang Berjalan   Peralatan   Persyaratan Lainnya

<input type="checkbox"/>	Pekerjaan	Lokasi	Instansi Pemberi Tugas	Alamat	Tanggal Kontrak	Nomor Kontrak
<input type="checkbox"/>	Pengadaan Laptop	Balangan	DPKAD	Pemda Kabupaten Balangan	5 Maret 2018	12
<input type="checkbox"/>	Pembangunan Talud Pantai Tarete	Jln. Trans Beo - Essang	Dinas PU dan Tata Ruang	Jln. Bui Batu Kompleks Perkantoran Pemda	8 Mei 2017	PTD/233/2009
<input type="checkbox"/>	PENGADAAN PERALATAN	DINAS KOMINFO KOTA TANGERANG	Pemerintah Daerah Kota Tangerang	Jl. Satria Sudirman	31 Oktober 2017	123
<input type="checkbox"/>	212		Kota Jakarta Selatan	JKT	14 Oktober 2020	21211
<input type="checkbox"/>	PEN	JO HATTA KAV. 148	GRAND sUKA HOTEL	JALAN sOEKARNO HATTA KAV. 148 PEKANBARU	20 September 2018	1234
<input type="checkbox"/>	Pengadaan Komputer	JL KUTILANG	DPUPR KAB. GIANYAR	Jl. Raya Bona	21 November 2018	610/123/VIII/2018
<input type="checkbox"/>	kontruksi/dagang	cilangkap	mabes	mabes	016	kon/01

« Sebelumnya   **Ceklis pengalaman**   Pilih selanjutnya   Selanjutnya »

Pilih data Pengalaman yang diperlukan.

Gambar 94. Pilih Pengalaman

Beranda » Informasi Tender » Kirim Data Kualifikasi

Kode Tender	8594999	Nilai HPS	Rp. 495.000.000,00
Nama Paket	Sewa Internet Backup (19/2)		

[Izin Usaha](#)
[Pajak](#)
[Dukungan Bank](#)
[Akta](#)
[Tenaga Ahli](#)
[Pengalaman](#)
[Pekerjaan Sedang Berjalan](#)
[Peralatan](#)
[Persyaratan Lainnya](#)

<input type="checkbox"/> Pekerjaan	Lokasi	Instansi Pemberi Tugas	Alamat	Tanggal Kontrak	Nomor Kontrak
<input type="checkbox"/> pengadaan makan ternak	sine	dinas peternakan	ngawi	8 Mei 2018	023/12.23/34.58/2018

« S

Pilih data Pekerjaan yang diperlukan.

Checklist Pekerjaan Sedang Berjalan

Pilih selanjutnya

Selanjutnya »

Gambar 95. Pilih Pekerjaan Sedang Berjalan

Beranda » Informasi Tender » Kirim Data Kualifikasi

Kode Tender	8594999	Nilai HPS	Rp. 495.000.000,00
Nama Paket	Sewa Internet Backup (19/2)		

[Izin Usaha](#)
[Pajak](#)
[Dukungan Bank](#)
[Akta](#)
[Tenaga Ahli](#)
[Pengalaman](#)
[Pekerjaan Sedang Berjalan](#)
[Peralatan](#)
[Persyaratan Lainnya](#)

<input type="checkbox"/> Jenis	Jumlah	Kapasitas	Merk/Tipe	Tahun Pembuatan	Kondisi	Lokasi Sekarang	Bukti Kepemilikan
<input type="checkbox"/> Dump Truck	13	4 Ton	HINO	2013	0	Essang	BPKB
<input type="checkbox"/> mobil	17	24 ton	hino	2013	0	pasar rebo	bpkb
<input type="checkbox"/>			Komatsu PC 200	2013	0	Annalan	BPKB
<input type="checkbox"/>			Honda	2013	1	Balangan	BPKB
<input type="checkbox"/>			HP	2016	1	pinang tangerang	garansi

« Sebelumnya

Pilih data Peralatan yang diperlukan.

Ceklis Peralatan

Pilih selanjutnya

Selanjutnya »

Gambar 96. Pilih Peralatan Perusahaan

Silahkan *upload* dokumen yang tidak termasuk pada isian-isian sebelumnya. Salah satu contohnya adalah jika data pelaku usaha sudah terintegrasi pada Aplikasi SIKaP dan Aplikasi SIKaP tidak menyediakan izin usaha yang dibutuhkan, maka Pelaku Usaha dapat melakukan *upload* izin usaha tersebut pada persyaratan lainnya.

Beranda » Informasi Tender » Kirim Data Kualifikasi

Kode Tender	8594999	Nilai HPS	Rp. 495.000.000,00
Nama Paket	Sewa Internet Backup (19/2)		

Izin Usaha   Pajak   Dukungan Bank   Akta   Tenaga Ahli   Pengalaman   Pekerjaan Sedang Berjalan   Peralatan   **Persyaratan Lainnya**

Dokumen Persyaratan Kualifikasi Lainnya:

Bukan untuk menyampaikan bagian dari Dokumen Penawaran

- Dokumen Belum Terkirim

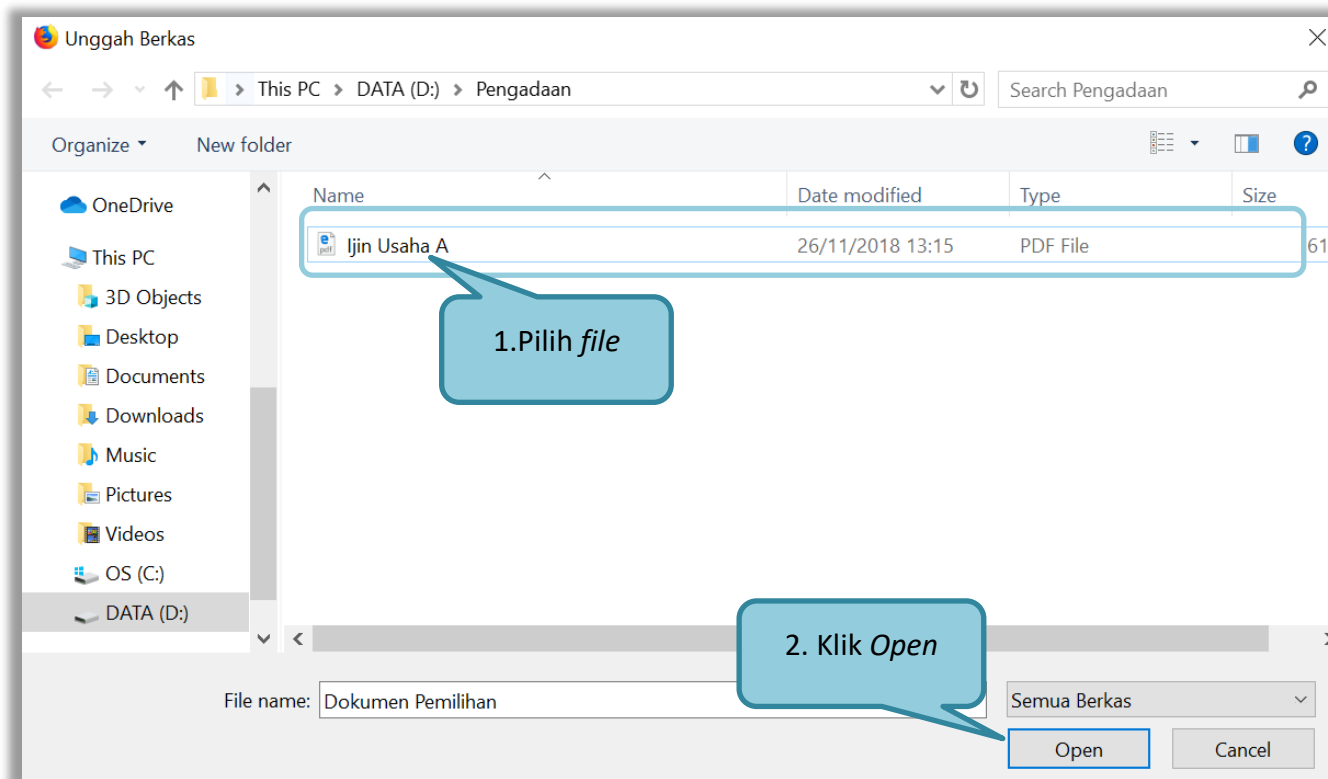
- Dokumen Sudah Terkirim

**Upload** Upload Dokumen Persyaratan Kualifikasi

« Sebelumnya   Kirim Data Kualifikasi

**Gambar 97.** Pilih Persyaratan Lainnya

Pilih dokumen persyaratan kualifikasi lainnya.

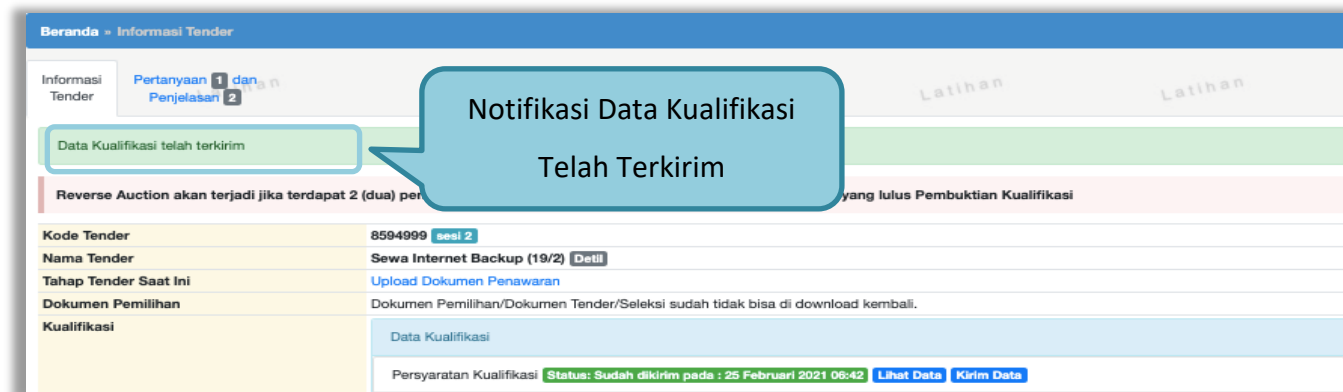


**Gambar 98.** Upload Dokumen Lainnya

Jika berhasil *upload* maka selanjutnya klik kirim data kualifikasi.



Gambar 99. File Dokumen Lainnya



Gambar 100. Kirim Data Kualifikasi



Setelah mengirimkan data kualifikasi maka akan muncul token dokumen penawaran yang bisa dibuka di aplikasi APENDO.

Kualifikasi	Data Kualifikasi	
	Persyaratan Kualifikasi <span style="background-color: #d4edda; padding: 2px;">Status: Sudah dikirim pada : 25 Februari 2021 06:42</span> <a href="#">Lihat Data</a> <a href="#">Kirim Data</a>	
Penawaran Anda	Kirim Dokumen Penawaran dilakukan di Apendo v5.1.3 menggunakan Token di bawah.	
	Perhatikan status pengiriman Dokumen Penawaran Anda di SPSE (Sudah dikirim atau Belum dikirim) untuk menginformasikan isi dari Dokumen Penawaran Anda.	
	Sesuaikan upload file pada masing-masing bagian Dokumen Penawaran. Upload file yang tidak sesuai akan menyebabkan Dokumen Penawaran Anda tidak bisa di evaluasi.	
	Dokumen Penawaran Administrasi dan Teknis	
	Belum dikirim	
Token dokumen penawaran	Dokumen Penawaran Harga	
	Belum dikirim	
	d1e43b19-5c53-4948-a953-ceb13a98a9e2	Geret Token ke Apendo
Undangan		

Status Data Kualifikasi  
sudah terkirim

**Gambar 101.** Status Pengiriman Data Kualifikasi

### 3.8.2. APENDO/Kirim Penawaran

Selanjutnya unduh aplikasi pengaman dokumen (APENDO) di Inaproc.id dengan klik *button* "Apendo".

BERANDA DATA PENYEDIA PAKET BARU INBOX LOG AKSES GANTI PASSWORD LOGOUT

Apendo/Spamkodok Petunjuk Penggunaan Aplikasi e-Procurement Lainnya

REKANAN 19 - Penyedia

INBOX 310 Belum Dibaca 304 Sudah Dibaca 6

Tender Non Tender

Pilih apendo/spamkodok

Status Tender Yang Anda Ikuti

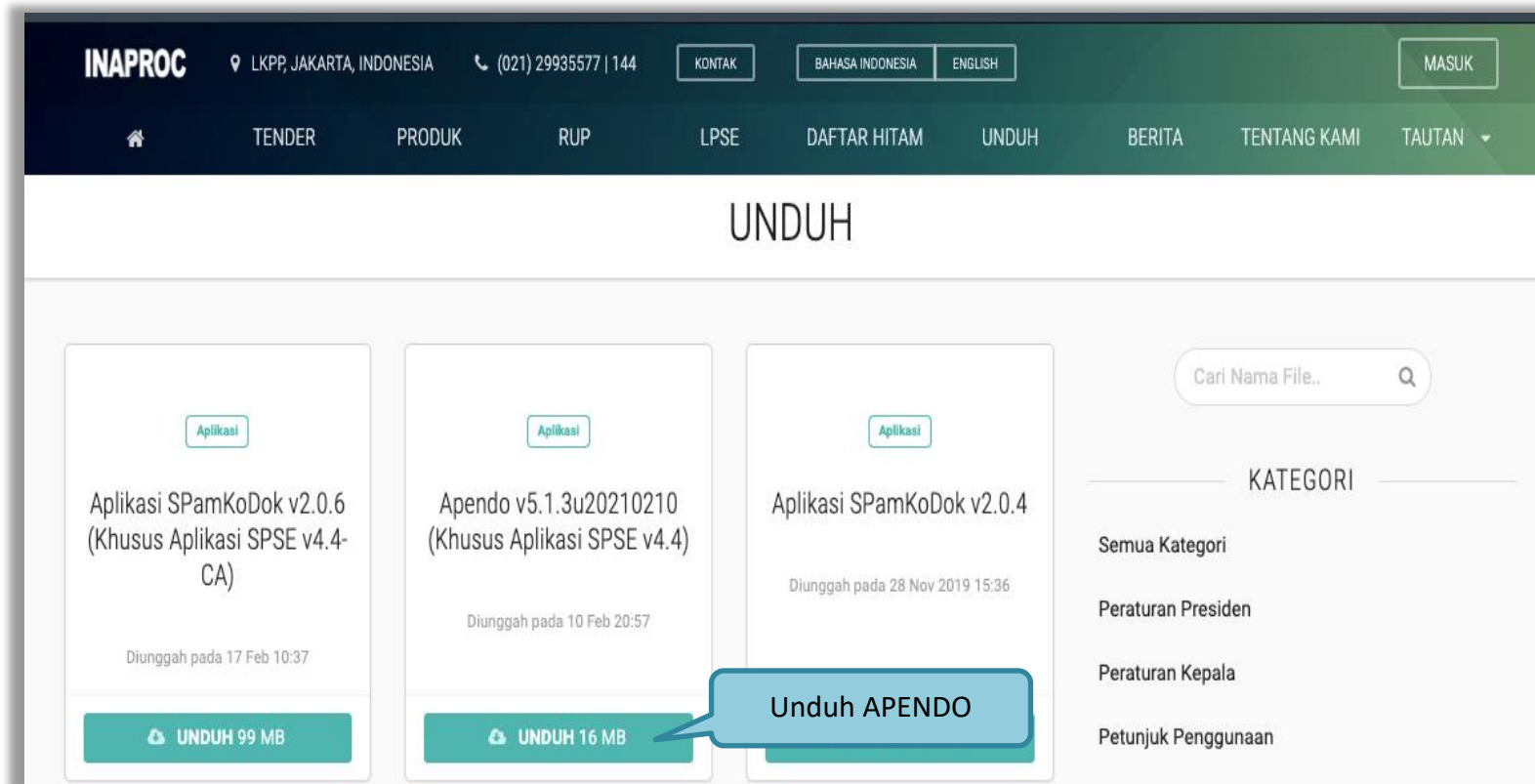
Status Tender Aktif

Tampilan 25 data Cari:

Kode Tender	Nama Tender	Tahap
18667999	Penguatan Kapasitas, Infrastruktur dan Cloud LPSE (14/2)	Upload Dokumen Penawaran
18500999	Sewa Collocation Data Center II/Penguatan Kapasitas, Infrastruktur dan Cloud LPSE/Cloud data center LPSE/Pengembangan Sistem Pengadaan Secara Elektronik (SPSE) Nasional/Direktorat Pengembangan Sistem Pengadaan Secara Elektronik / SADI	Tender Sudah Selesai

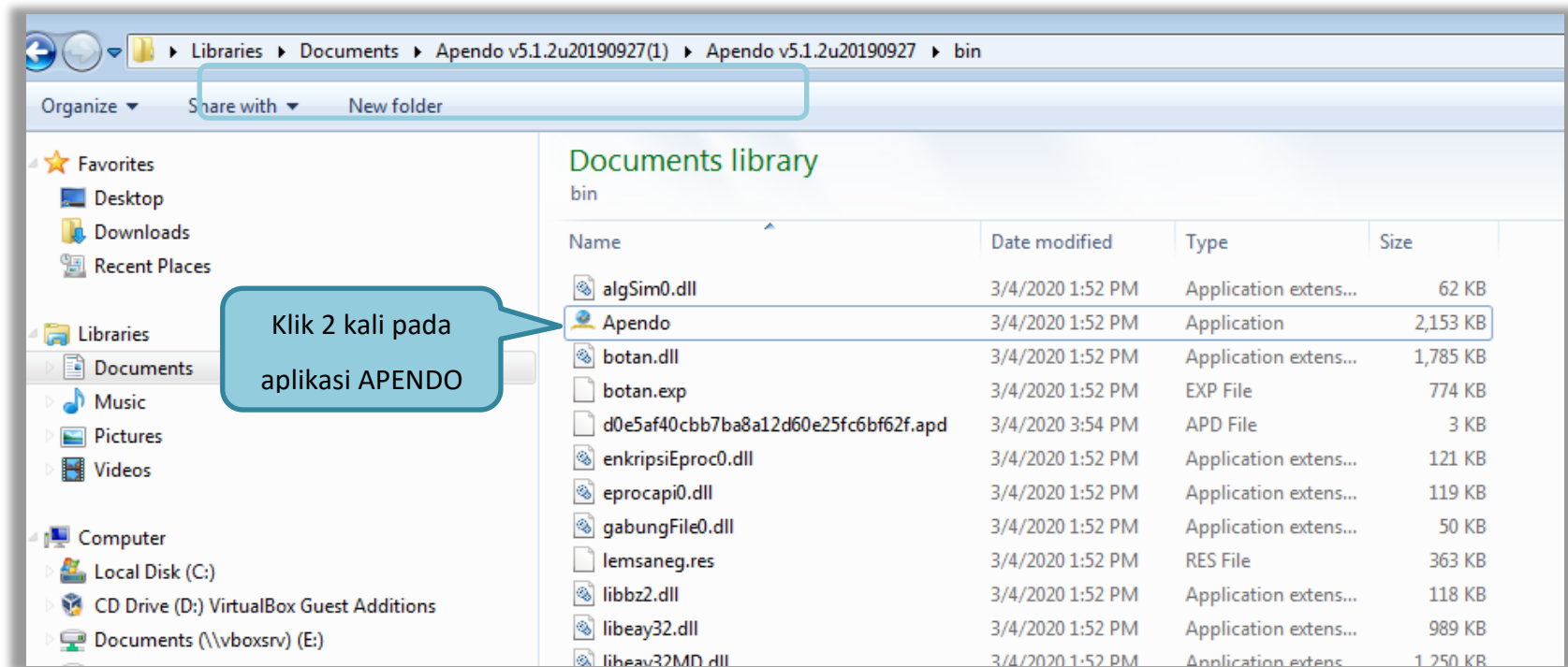
Gambar 102. Halaman Beranda SPSE 4.3

Selanjutnya akan masuk ke halaman unduh di Inaproc.id, unduh APENDO Versi terbaru.



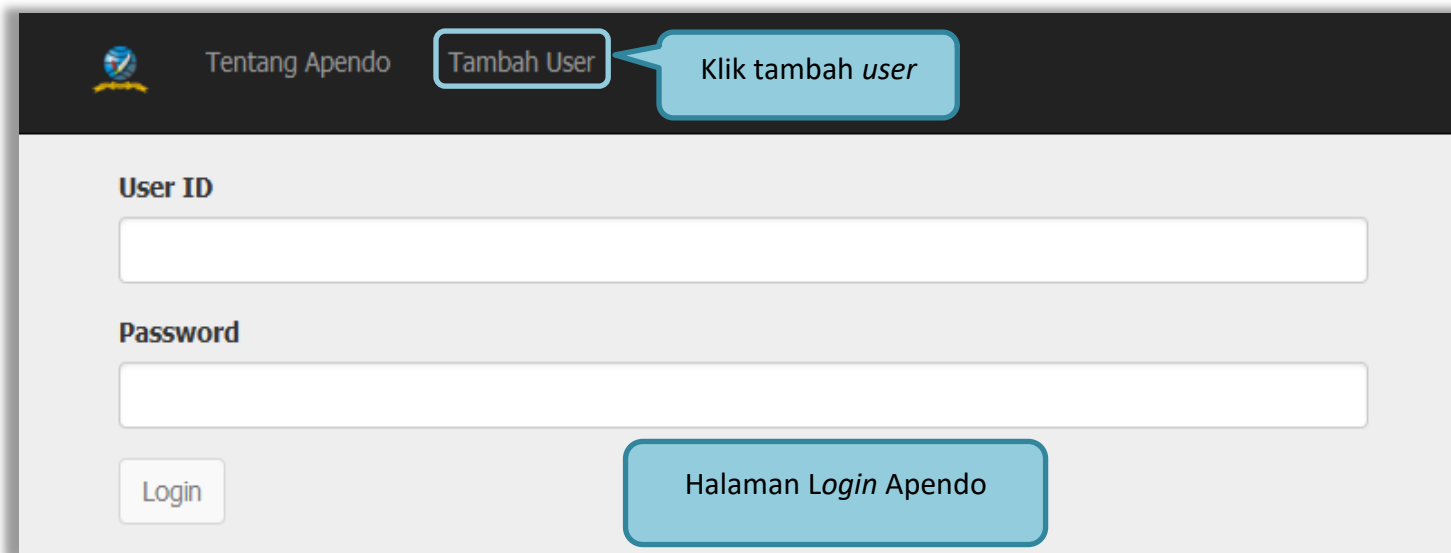
**Gambar 103.** Halaman Inaproc/unduh

Setelah file sudah diunduh, maka *extract file* yang masih berupa .rar dengan cara klik kanan kemudian *extract file*. Selanjutnya Buka aplikasi dengan cara buka *folder* apendo kemudian klik dua kali pada *folder* bin lalu klik 2 kali pada Apendo.exe.



Gambar 104. Buka Aplikasi Apendo

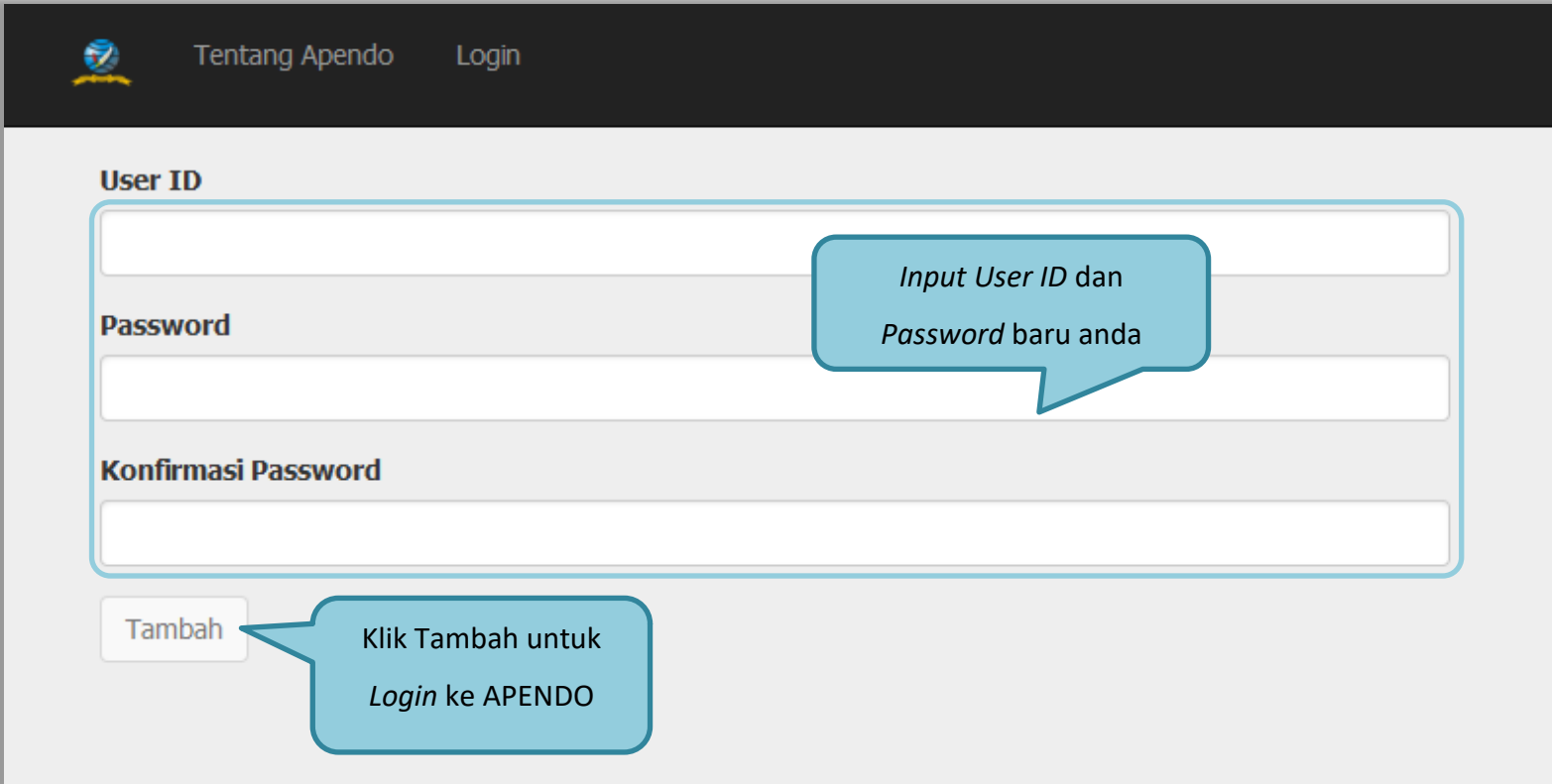
Kemudian akan muncul tampilan seperti dibawah ini. Jika belum memiliki akun, klik tambah *user* untuk menambahkan *user* di Apendo. Jika sudah memiliki *user*, *input user ID* dan *password*.



The screenshot shows the Apendo login interface. The top navigation bar is dark and contains a logo, the text 'Tentang Apendo', and a 'Tambah User' button. A blue callout bubble points to the 'Tambah User' button with the text 'Klik tambah user'. Below the navigation bar, the main content area is light gray and contains two input fields: 'User ID' and 'Password'. At the bottom left of the main area is a 'Login' button, and at the bottom right is a blue button labeled 'Halaman Login Apendo'.

**Gambar 105.** Halaman APENDO

*Input User ID, Password, dan Konfirmasi Password kemudian klik button 'Tambah'.*



The screenshot shows a web interface for creating a new user. At the top, there is a dark header with a logo on the left and the text 'Tentang Apendo' and 'Login' on the right. Below the header, the form is titled 'User ID' and contains three input fields: 'User ID', 'Password', and 'Konfirmasi Password'. A blue callout bubble points to the 'User ID' and 'Password' fields with the text 'Input User ID dan Password baru anda'. Below the input fields is a button labeled 'Tambah'. A blue callout bubble points to the 'Tambah' button with the text 'Klik Tambah untuk Login ke APENDO'.

**Gambar 106.** *Buat User APENDO*

Jika berhasil selanjutnya pelaku usaha isikan User ID dan Password yang tadi sudah dibuat.



The screenshot shows the APENDO login page. At the top, there is a dark header with a logo on the left and two links, "Tentang Apendo" and "Tambah User", on the right. Below the header, the main content area has a light gray background. It contains two input fields: "User ID" and "Password". A blue callout bubble points to both fields with the text "Isikan User ID dan Password anda". Below the "Password" field is a "Login" button. A blue callout bubble points to the button with the text "Klik login".

**Gambar 107.** Login User APENDO

Jika telah berhasil *login* maka akan muncul halaman *drag* token. Token yang ada di halaman SPSE digeret ke APENDO.



**Gambar 108.** Copy Token ke APENDO



Geret/copy token dari SPSE 4.4 ke aplikasi Apendo.

**Penawaran Anda**

Kirim Dokumen Penawaran dilakukan di Apendo v5.1.3 menggunakan Token di bawah.

Perhatikan status pengiriman Dokumen Penawaran Anda di SPSE (Sudah dikirim atau Belum dikirim). Struk Pengiriman saat ini hanya menginformasikan isi dari Dokumen Penawaran Anda.

Sesuaikan upload file pada masing-masing bagian Dokumen Penawaran. Upload file yang tidak sesuai akan menyebabkan Dokumen Penawaran Anda tidak bisa di evaluasi.

Dokumen Penawaran Administrasi dan Teknis

Belum dikirim

Dokumen Penawaran Harga

Belum dikirim

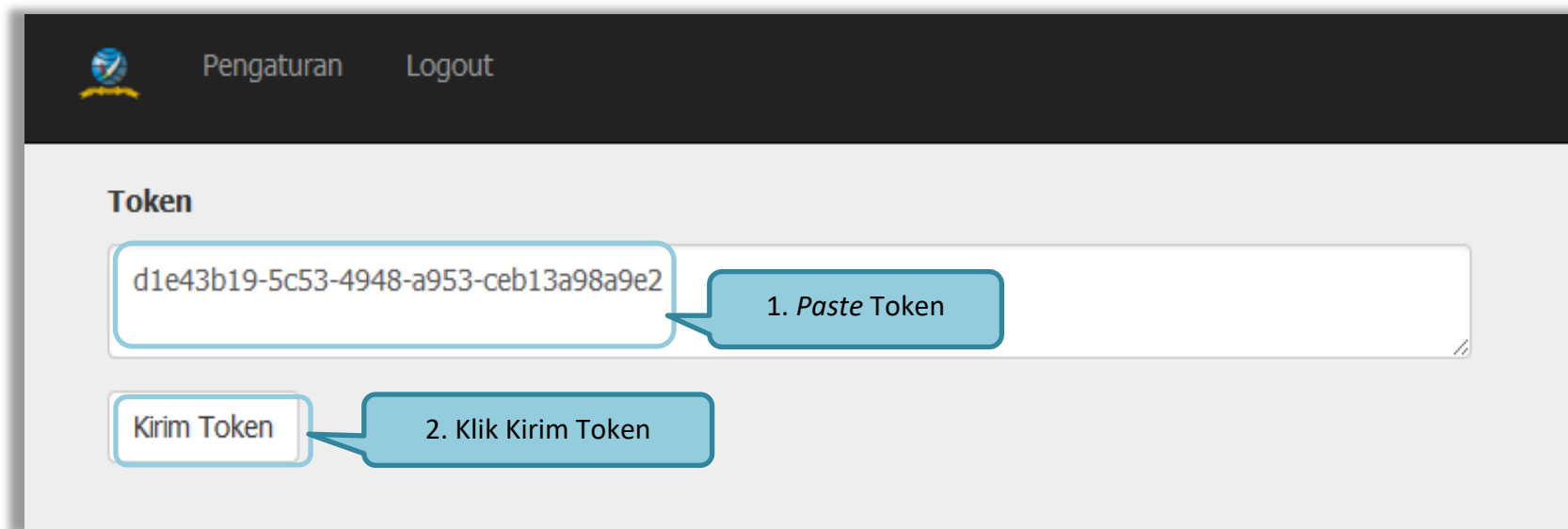
d1e43b19-5c53-4948-a953-ceb13a98a9e2

Geret Token ke Apendo

Geret Token dari SPSE  
ke APENDO

**Gambar 109.** Kirim Token ke APENDO

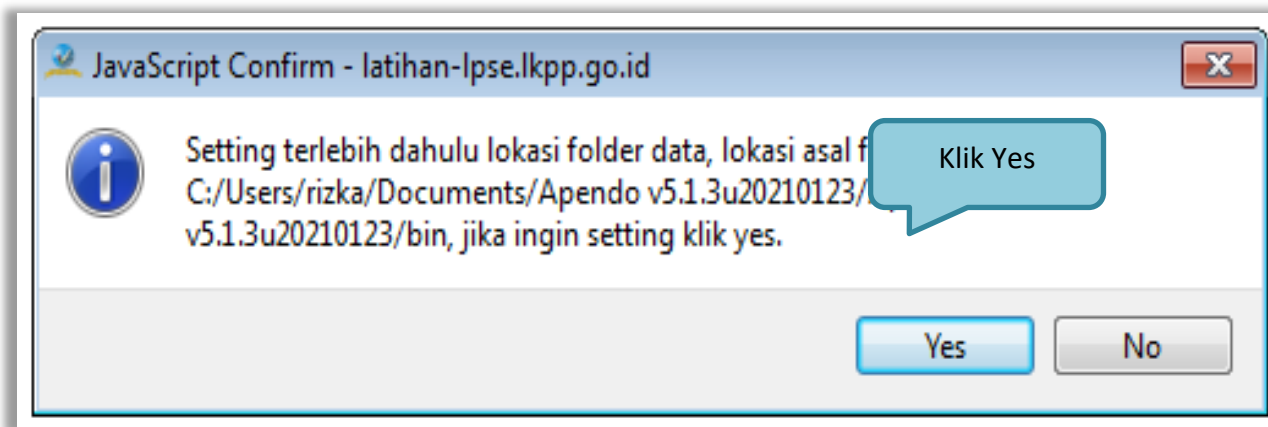
Setelah token dimasukan ke APENDO, maka klik *button* 'Kirim Token'.



The screenshot shows a web interface with a dark header containing a logo, 'Pengaturan', and 'Logout'. Below the header, the title 'Token' is displayed. A text input field contains the token 'd1e43b19-5c53-4948-a953-ceb13a98a9e2'. A callout bubble points to this field with the text '1. Paste Token'. Below the input field is a button labeled 'Kirim Token'. A callout bubble points to this button with the text '2. Klik Kirim Token'.

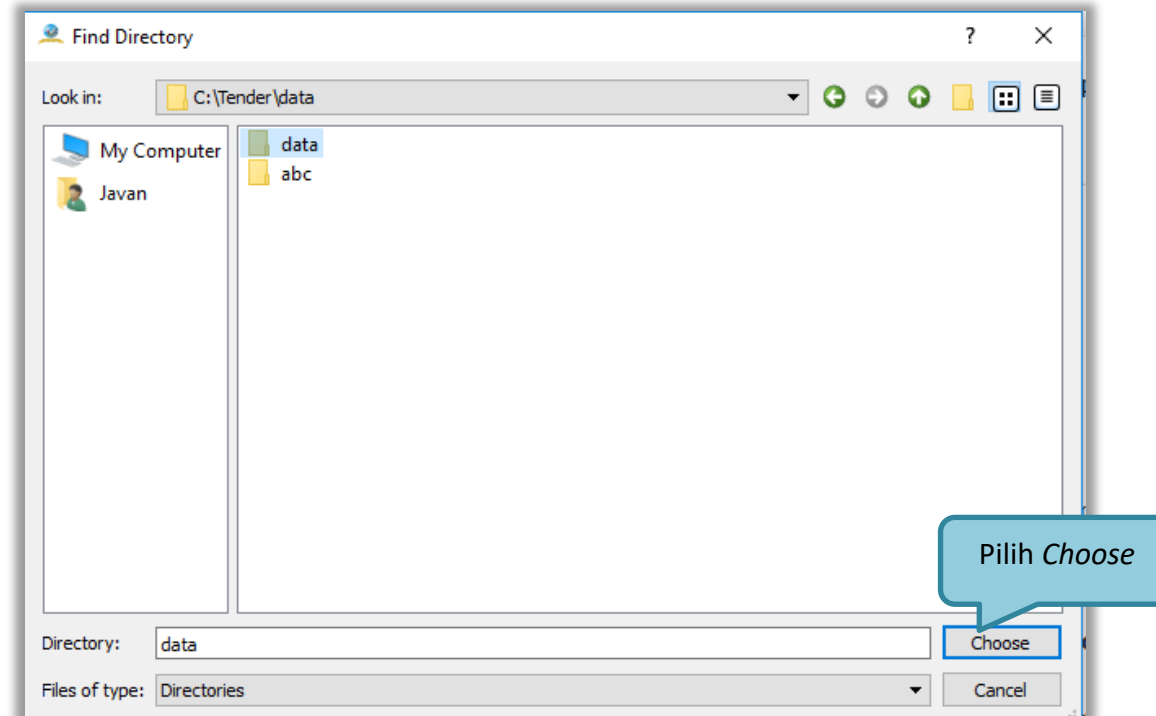
**Gambar 110.** Geret Token Apendo

Setelah kirim token akan tampil himbauan untuk mengubah lokasi folder data Apendo. Klik Yes untuk mengubah lokasi folder.



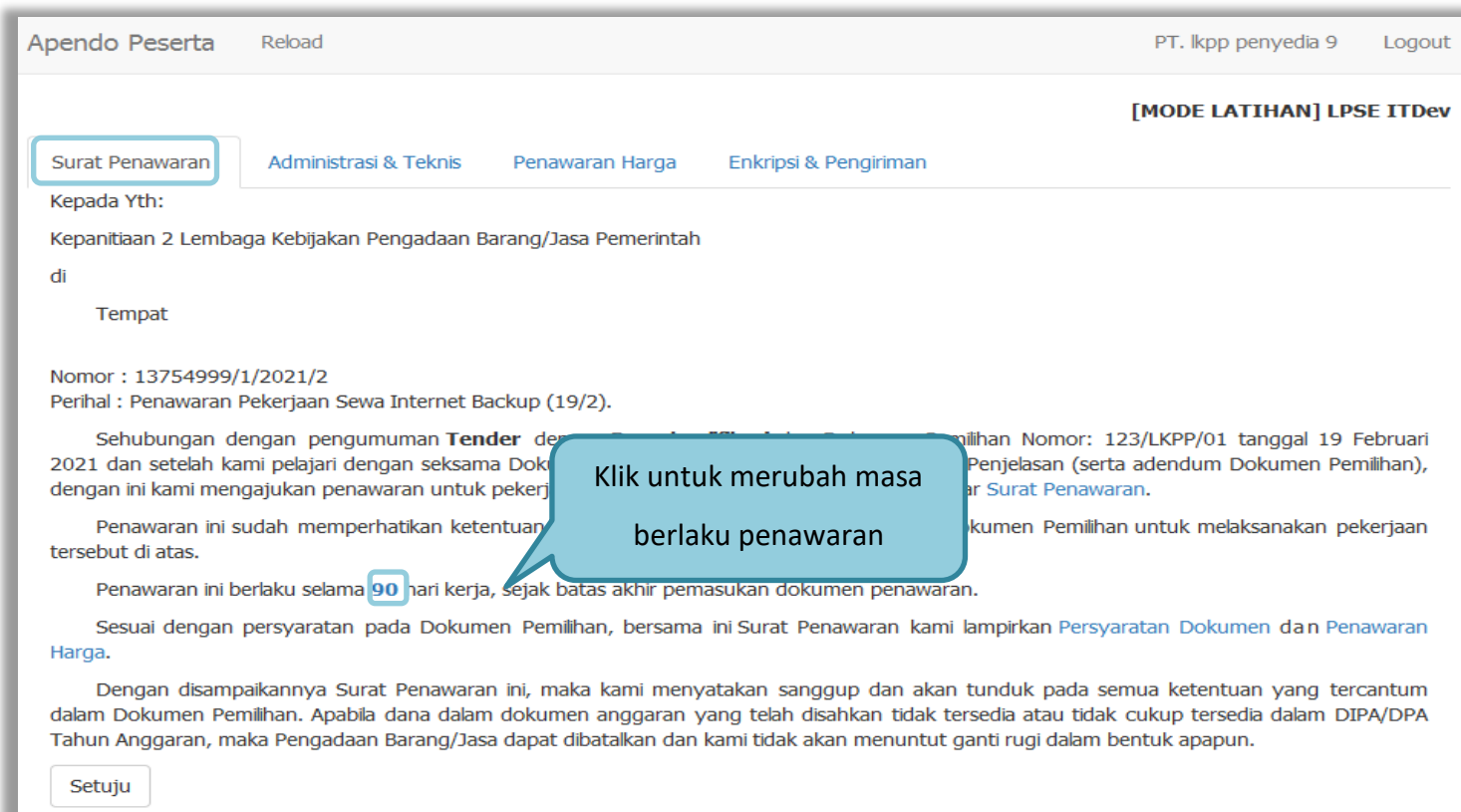
**Gambar 111.** *Himbau Untuk Mengubah Lokasi Folder*

Pilih lokasi folder untuk menyimpan data Apendo lalu klik *choose*.



**Gambar 112.** Halaman Pilih Folder untuk Menyimpan Data Apendo

Apabila berhasil, maka akan muncul tampilan dibawah ini. Pelaku usaha dapat merubah masa berlaku penawaran pada surat pesanan. Perubahan masa berlaku penawaran minimal diatas masa berlaku penawaran yang telah ditetapkan oleh pokja pemilihan. Klik pada masa berlaku penawaran untuk melakukan perubahan.



Apendo Peserta Reload PT. lkpp penyedia 9 Logout

[MODE LATIHAN] LPSE ITDev

Surat Penawaran Administrasi & Teknis Penawaran Harga Enkripsi & Pengiriman

Kepada Yth:  
Kepanitiaan 2 Lembaga Kebijakan Pengadaan Barang/Jasa Pemerintah  
di  
Tempat

Nomor : 13754999/1/2021/2  
Perihal : Penawaran Pekerjaan Sewa Internet Backup (19/2).

Sehubungan dengan pengumuman **Tender** dan pemilihan Nomor: 123/LKPP/01 tanggal 19 Februari 2021 dan setelah kami pelajari dengan seksama Dokumen Pemilihan (serta adendum Dokumen Pemilihan), dengan ini kami mengajukan penawaran untuk pekerjaan tersebut di atas.

Penawaran ini sudah memperhatikan ketentuan tersebut di atas.

Penawaran ini berlaku selama **90** hari kerja, sejak batas akhir pemasukan dokumen penawaran.

Sesuai dengan persyaratan pada Dokumen Pemilihan, bersama ini Surat Penawaran kami lampirkan [Persyaratan Dokumen](#) dan [Penawaran Harga](#).

Dengan disampaikannya Surat Penawaran ini, maka kami menyatakan sanggup dan akan tunduk pada semua ketentuan yang tercantum dalam Dokumen Pemilihan. Apabila dana dalam dokumen anggaran yang telah disahkan tidak tersedia atau tidak cukup tersedia dalam DIPA/DPA Tahun Anggaran, maka Pengadaan Barang/Jasa dapat dibatalkan dan kami tidak akan menuntut ganti rugi dalam bentuk apapun.

Setuju

Gambar 113. Apendo Peserta Administrasi (1)

Selanjutnya *input* masa berlaku penawaran yang baru, kemudian klik tanda *Checklist*. Jika semua informasi dalam surat penawaran sudah benar, klik *button* 'Setuju'.



Apendo Peserta Reload PT. lkpp penyedia 9 Logout [MODE LATIHAN] LPSE 11 DEV

Surat Penawaran Administrasi & Teknis Penawaran Harga Enkripsi & Pengiriman

Kepada Yth:

Kepanitiaan 2 Lembaga Kebijakan Pengadaan Barang/Jasa Pemerintah

di

Tempat

Nomor : 13754999/1/2021/2

Perihal : Penawaran Pekerjaan Sewa Internet Backup (19/2).

Sehubungan dengan **Pascakualifikasi** dan Dokumen Pemilihan Nomor: 123/LKPP/01 tanggal 19 Februari 2021 dan setelah melalui proses pemeriksaan dokumen dan Berita Acara Pemberian Penjelasan (serta adendum Dokumen Pemilihan), dengan ini kami sampaikan bahwa pekerjaan **Sewa Internet Backup (19/2)** sebesar **Surat Penawaran**.

Penawaran ini berlaku selama 90 dan persyaratan yang tercantum dalam Dokumen Pemilihan untuk melaksanakan pekerjaan tersebut di atas.

Penawaran ini berlaku selama 90 ☒ ☐ 2. Klik Ceklis

Sesuai dengan persyaratan pada Dokumen Pemilihan, bersama ini Surat Penawaran kami lampirkan **Persyaratan Dokumen** dan **Penawaran Harga**.

Dengan disampaikannya Surat Penawaran ini, maka kami menyatakan sanggup dan akan tunduk pada semua ketentuan yang tercantum dalam Dokumen Pemilihan. Apabila dana dalam dokumen anggaran yang telah disahkan tidak tersedia atau tidak cukup tersedia dalam DIPA/DPA Tahun Anggaran /Jasa dapat dibatalkan dan kami tidak akan menuntut ganti rugi dalam bentuk apapun.

Setuju 3. Klik Setuju

Gambar 114. Apendo Peserta Administrasi (2)

Selanjutnya masukan dokumen administrasi dan teknis yang diperlukan.

Apendo Peserta
Reload
PT. lkpp penyedia 9
Logout

[MODE LATIHAN] LPSE ITDev

Surat Penawaran
Administrasi & Teknis
Penawaran Harga
Enkripsi & Pengiriman

### Teknis

Berikut adalah daftar dokumen yang diperlukan untuk memenuhi **persyaratan teknis**:

#	Nama	Dokumen
1.	Spesifikasi Teknis dan ...	Belum ada yang dipilih.
2.	Jadwal Penyerahan atau ...	Belum ada yang dipilih.
3.	Bagian Pekerjaan yang ...	Belum ada yang dipilih.
4.	Brosur atau Gambar-Gambar	Belum ada yang dipilih.
5.	Jaminan Purnajual	
6.	Asuransi	
7.	Tenaga Teknis	
8.	Rekapitulasi Perhitungan TKDN	Belum ada yang dipilih.

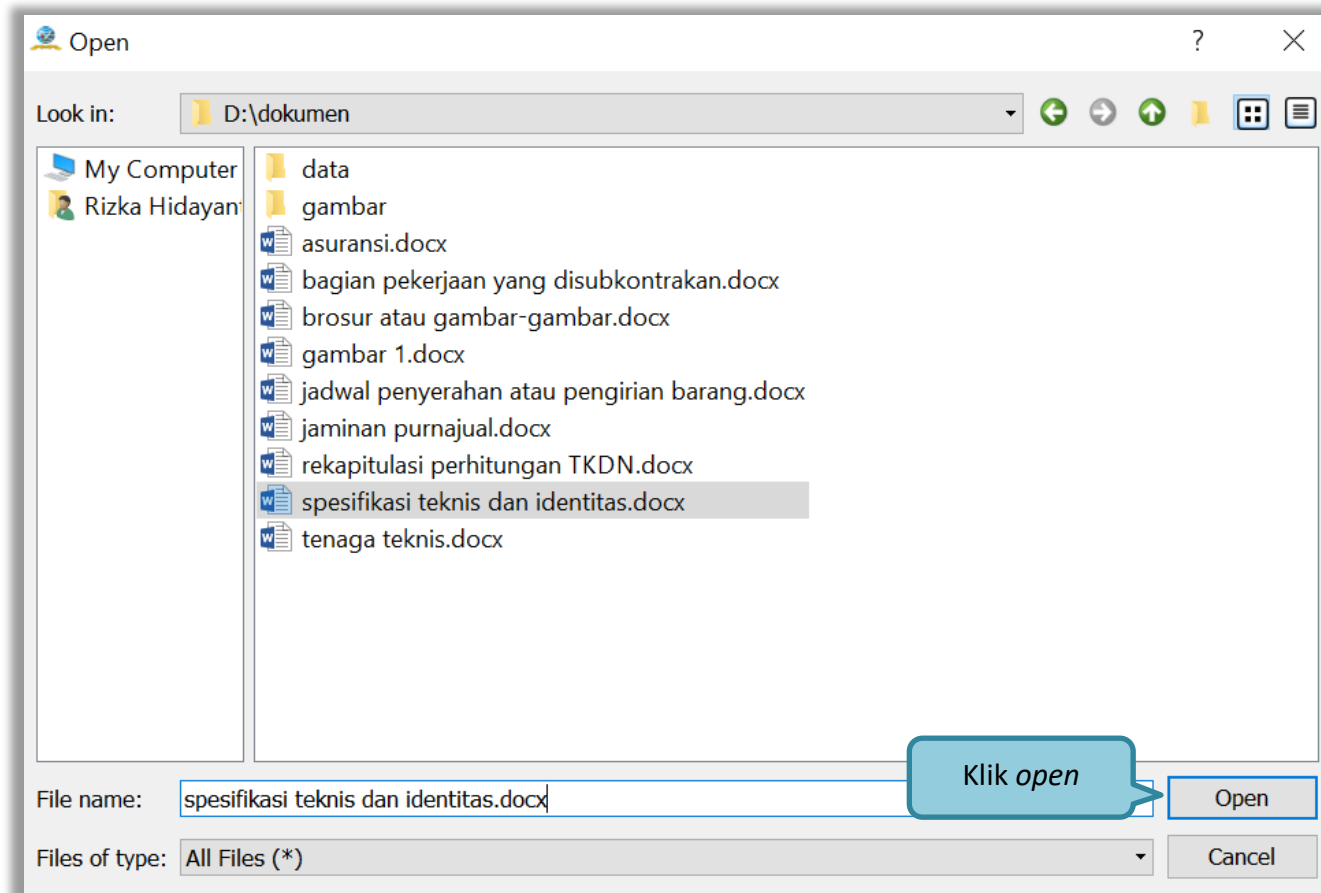
Pilih
Pilih
Pilih
Pilih
Pilih
Pilih
Pilih
Pilih

Pilih berkas spesifikasi administrasi dan teknis

Simpan

**Gambar 115.** Halaman Administrasi dan Teknis

Pastikan nama dokumen yang akan di-*upload* tidak terlalu panjang. Panjang nama dokumen yang dapat di-*upload* maksimal adalah 70 karakter dan tidak menggunakan karakter khusus.



**Gambar 116.** Halaman Pilih Spesifikasi Teknis



**Aplikasi Pengaman Dokumen**

Apendo Peserta
Reload
REKANAN 26
Logout

Surat Penawaran
Administrasi & Teknis
Penawaran Harga
Enkripsi & Pengiriman

### Teknis

Berikut adalah daftar dokumen yang diperlukan untuk memenuhi **persyaratan teknis**:

#	Nama	Dokumen	
1.	Spesifikasi Teknis dan Identitas	1. D:/dokumen/spesifikasi teknis dan identitas.docx	Tambah
2.	Jadwal Penyerahan atau Pengiriman Barang	1. D:/dokumen/jaminan purnajual.docx	Tambah
3.	Bagian Pekerjaan yang Disubkontrakkan dari Isian LDK	1. D:/dokumen/bagian pekerjaan yang disubkontrakan.docx	Tambah
4.	Brosur atau Gambar-Gambar	1. D:/dokumen/brosur	Tambah
5.	Jaminan Purnajual	1. D:/dokumen/jamina	Tambah
6.	Asuransi	1. D:/dokumen/asuran	Tambah
7.	Tenaga Teknis	1. D:/dokumen/tenaga teknis.docx	Tambah
8.	Rekapitulasi Perhitungan TKDN	1. D:/dokumen/rekapitulasi perhitungan TKDN.docx	Tambah

Simpan

Klik simpan

Upload seluruh file administrasi teknis

**Gambar 117. Persyaratan Administrasi Lengkap**

Pelaku usaha meng-*upload* dokumen persyaratan harga (jika dipersyaratkan). Terdapat PDN yang harus diisikan. Salah satu tujuan dari Pengadaan Barang/Jasa adalah meningkatkan penggunaan produk dalam negeri. Pada Peraturan Presiden Nomor 16 Tahun 2018 tentang Pengadaan Barang/Jasa Pemerintah pada Pasal 66 ayat 1 dan 2 dijelaskan bahwa Kementerian/Lembaga/Perangkat Daerah wajib menggunakan produk dalam negeri, termasuk rancang bangun dan perekayasaan nasional jika terdapat peserta yang menawarkan barang/jasa dengan nilai Tingkat Komponen Dalam Negeri (TKDN) ditambah nilai Bobot Manfaat Perusahaan (BMP) paling rendah 40% (empat puluh persen). Jika telah mengisi maka akan keluar total



Apendo Peserta    Reload    PT. Ikpp penyedia 9    Logou

[MODE LATIHAN] LPSE ITDe

[Surat Penawaran](#)    [Administrasi & Teknis](#)    [Penawaran Harga](#)    [Enkripsi & Pengiriman](#)

### Rincian Penawaran harga

Berikut adalah ringkasan penawaran harga:

<b>Total (termasuk Pajak)</b>	Rp. 489.500.000,00
<b>Total (PDN)</b>	Rp. 440.550.000,00

**Lampiran\* (2)**  
\*Daftar dokumen tambahan.

Berikut adalah daftar dokumen tambahan sebagai **lampiran** dari surat **penawaran harga**:

#	Nama	Dokumen	
1.	Daftar Kuantitas dan Harga ...	1. F:/falshdisk/Daftar Kuantitas.xls	Tambah
2.	Analisis Harga Satuan	1. F:/falshdisk/Analisis Harga Satuan.xls ✕	Tambah

Gambar 118. Halaman Rincian Penawaran Harga (1)

kemudian *input* harga satuan. Besaran pajak dapat diubah menjadi 0 (nol) apabila harga penawaran sudah termasuk pajak, selanjutnya tambahkan keterangan bahwa harga penawaran tersebut sudah termasuk pajak di kolom keterangan. Pada baris yang kosong tidak dapat di isi merupakan fitur “Kunci Baris”. Pelaku usaha juga isi PDN (dalam bentuk %)

Rincian detail penawaran harga adalah seperti pada tabel di bawah ini:

	Jenis barang/jasa	Satuan	Isikan harga satuan	Pajak (%)	Nilai pajak (Rp.)	Total (Rp.)	Keterangan
1	barang 1						
2	barang A	unit	100,00	1.000.000,00	0,00	0,00	Input Pajak (Jika Diperlukan)
3	Barang B	unit	100,00	3.000.000,00	0,00	0,00	300.000.000,00
4	barang 2						
5	Barang C	unit	10,00	4.500.000,00		00.000,00	Input keterangan (Jika Diperlukan)

Setiap bilangan akan dibulatkan 2 angka di belakang koma (jika ada).

Produk Dalam Negeri (PDN)  (dalam %) Isikan PDN

Download Template Berkas Penawaran Harga (.xlsx) Upload Berkas Penawaran Harga (Pilih File)

Klik simpan

Pelaku usaha bisa *download* template kemudian *upload* penawaran harga

**Gambar 119.** Halaman Rincian Penawaran Harga(2)

Pelaku usaha juga dapat mempergunakan template yang diunduh dalam bentuk Microsoft Excel. Isikan harga satuan, kemudian *save file*. Selanjutnya *upload* berkas penawaran harga.

7774999-12938999-1594196344836

FILE HOME INSERT PAGE LAYOUT FORMULAS DATA REVIEW VIEW FOXIT READER PDF

Clipboard Font Alignment Number

K14

	A	B	C	D	E	F	G	H
1	[MODE LATIHAN] LPSE ITDev - Pengadaan Tangga Akses Lt Mezz							
2								
3	a) Jangan mengubah, mengurangi atau menambah warna kolom							
4	b) Silakan isi kolom Harga satuan (Rp.) dan Pajak (%)							
5	c) Tidak boleh mengubah dan merubah data yang sudah diisi							
6								
7	Jenis barang/jasa	Satuan	Volume	Harga satuan (Rp.)	Pajak (%)	Pajak (Rp.)	Total (Rp.)	Keterangan
8	Barang 1	unit	15,00	0,00	10,00	0,00	0,00	
9	Barang 2		0,00	0,00	0,00	0,00	0,00	
10	Barang 3	unit	50,00	0,00	10,00	0,00	0,00	
11	Barang 4		0,00	0,00	0,00	0,00	0,00	
12	Barang 5	unit	35,00	0,00	10,00	0,00	0,00	
13	Barang 6		0,00	0,00	0,00	0,00	0,00	
14	Barang 7			0,00	10,00	0,00	0,00	
15	Barang 8			0,00	0,00	0,00	0,00	
16	Barang 9			0,00	10,00	0,00	0,00	
17	Barang 10			0,00	0,00	0,00	0,00	

Isikan harga satuan

Isikan Pajak (Jika Diperlukan)

Baris yang Satuan dan Volume kosong tidak perlu di isi

Gambar 120. Halaman Template dalam Microsoft Excel

Selanjutnya masuk ke tab enkripsi dan pengiriman, pelaku usaha melakukan enkripsi kemudian kirim dokumen penawaran.

**Enkripsi dan Pengiriman**

Lakukan Enkripsi Kirim

Pilih enkripsi dokumen penawaran

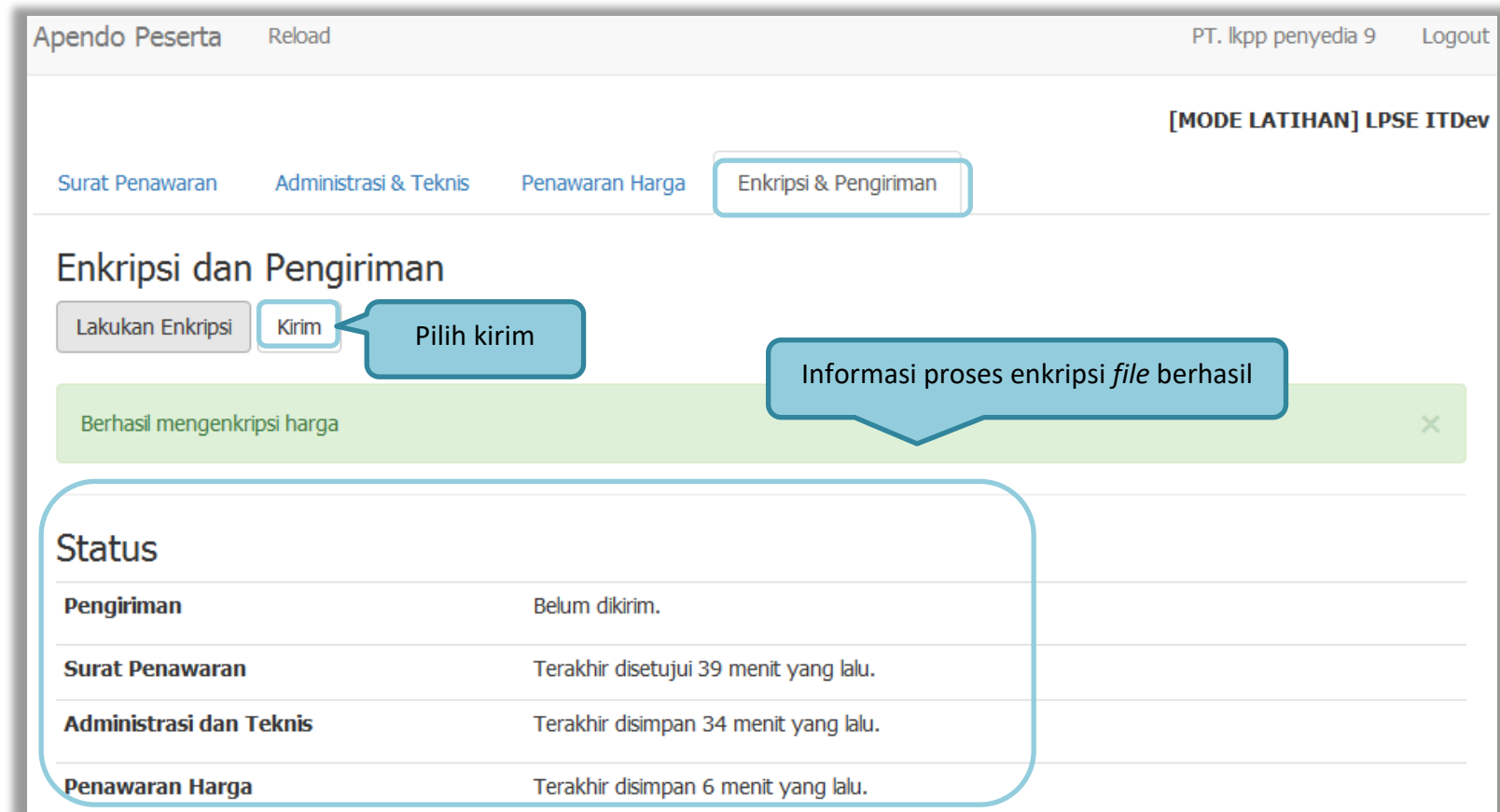
**Status**

Pengiriman	Belum dikirim.
Surat Penawaran	Terakhir disetujui 35 menit yang lalu.
Administrasi dan Teknis	Terakhir disimpan 30 menit yang lalu.
Penawaran Harga	Terakhir disimpan 2 menit yang lalu.

Status penawaran

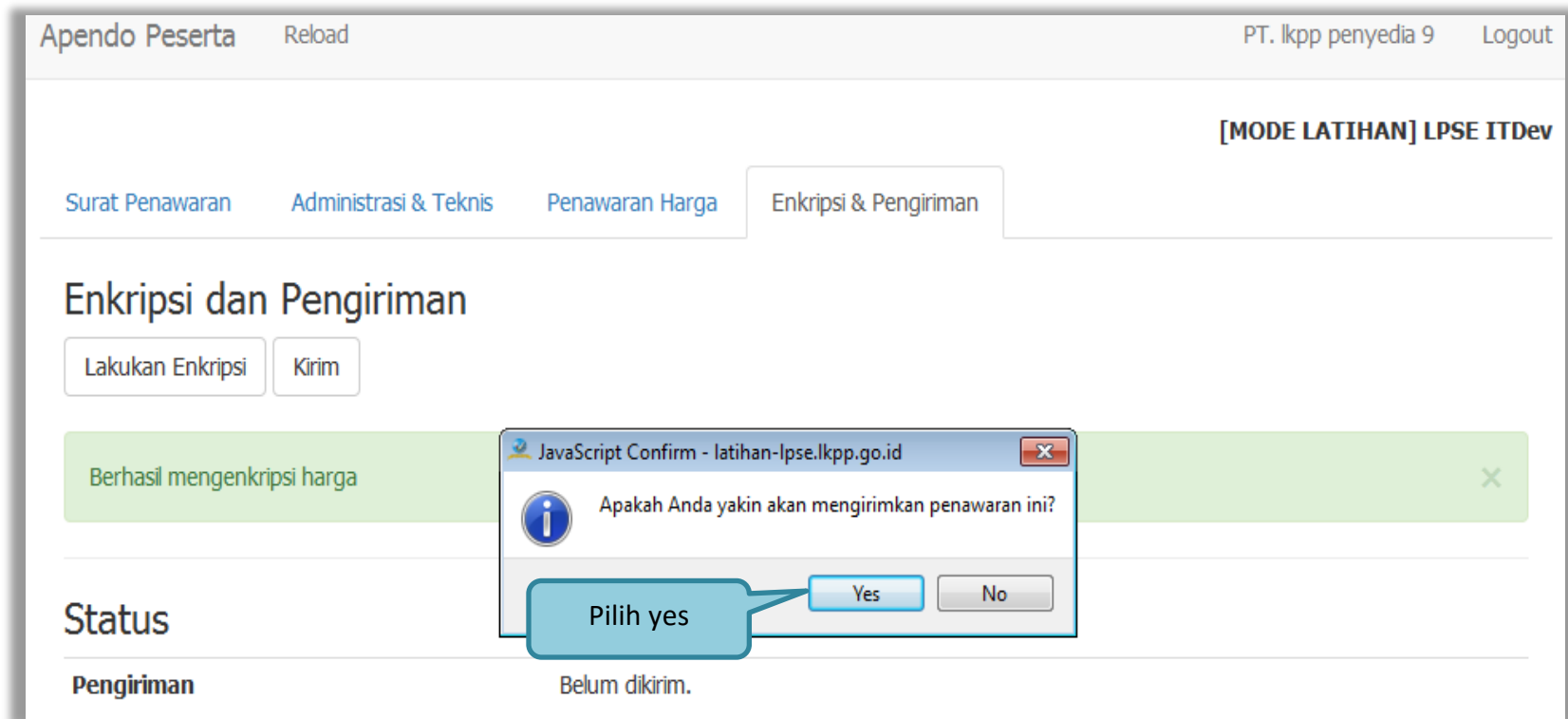
**Gambar 121.** Enkripsi Dokumen Penawaran

Jika enkripsi berhasil selanjutnya klik 'kirim' untuk mengirim dokumen penawaran.



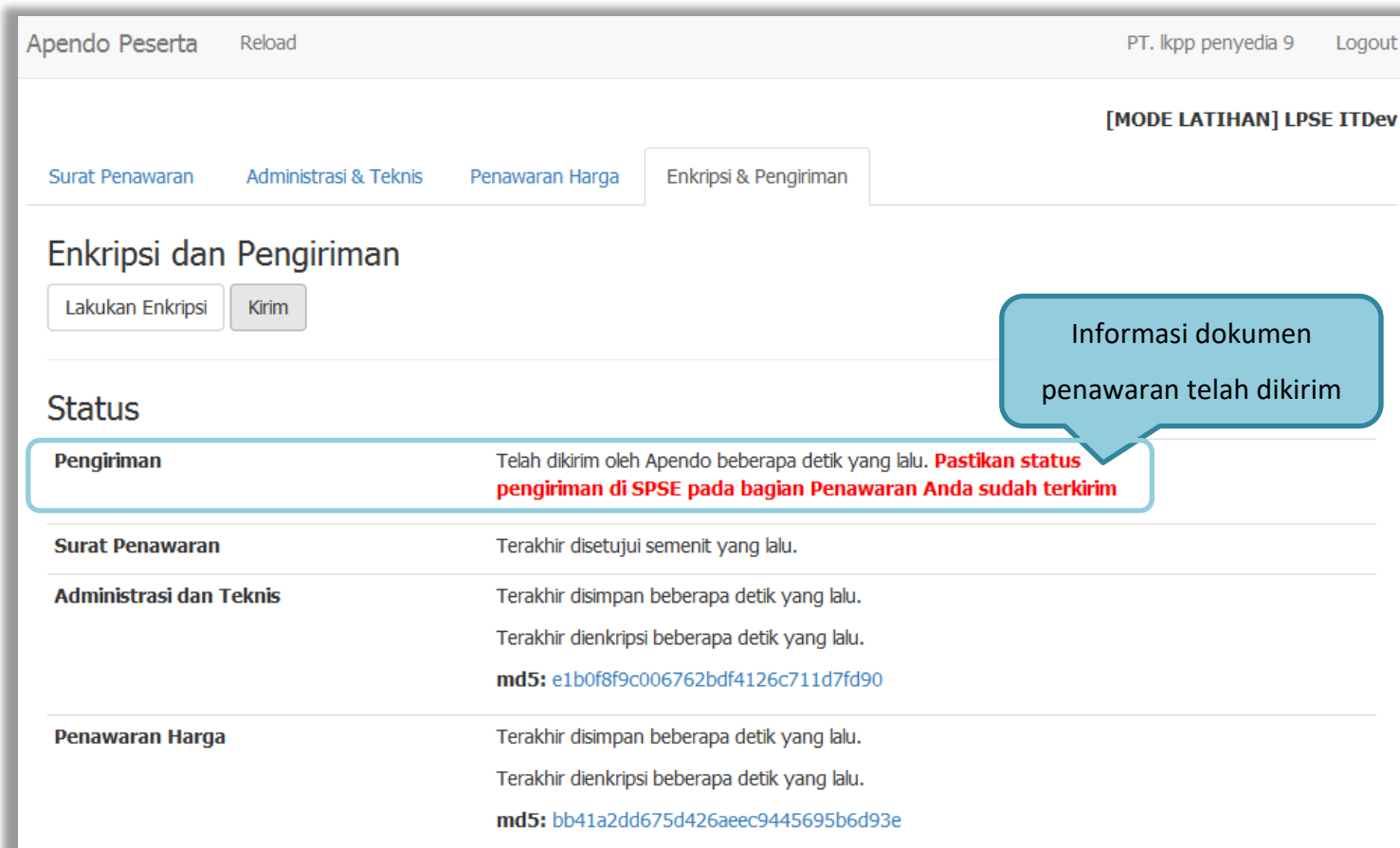
Gambar 122. Kirim Penawaran

Kotak konfirmasi, klik 'Yes'



**Gambar 123.** Konfirmasi Apendo

Jika berhasil kirim dokumen penawaran ada notifikasi terkirim.



Apendo Peserta Reload PT. lkpp penyedia 9 Logout

[MODE LATIHAN] LPSE ITDev

Surat Penawaran Administrasi & Teknis Penawaran Harga Enkripsi & Pengiriman

### Enkripsi dan Pengiriman

Lakukan Enkripsi Kirim

### Status

<b>Pengiriman</b>	Telah dikirim oleh Apendo beberapa detik yang lalu. <b>Pastikan status pengiriman di SPSE pada bagian Penawaran Anda sudah terkirim</b>
<b>Surat Penawaran</b>	Terakhir disetujui semenit yang lalu.
<b>Administrasi dan Teknis</b>	Terakhir disimpan beberapa detik yang lalu. Terakhir dienkripsi beberapa detik yang lalu. <b>md5:</b> e1b0f8f9c006762bdf4126c711d7fd90
<b>Penawaran Harga</b>	Terakhir disimpan beberapa detik yang lalu. Terakhir dienkripsi beberapa detik yang lalu. <b>md5:</b> bb41a2dd675d426aeec9445695b6d93e

Gambar 124. Halaman Kirim Apendo



Cek status pengiriman file penawaran di aplikasi SPSE 4.4



Dokumen Penawaran Administrasi dan Teknis

Sudah dikirim pada : 25 Februari 2021 13:24  
Masa berlaku : 90 Hari Kalender

Status pengiriman *file* penawaran berhasil

Dokumen Penawaran Harga

Sudah dikirim pada : 25 Februari 2021 13:24  
Masa berlaku : 90 Hari Kalender

d1e43b19-5c53-4948-a953-0eb13a98a9e2 Geret Token ke Apendo

**Gambar 125.** Status Penawaran Terkirim

Pemberitahuan bahwa pelaku usaha telah mengirimkan penawaran akan dikirim melalui *inbox* Pelaku Usaha

The screenshot shows the 'Inbox' page of the SPSE 4.4 system. The top navigation bar includes links for BERANDA, DATA PENYEDIA, PAKET BARU, INBOX, LOG AKSES, GANTI PASSWORD, and a LOGOUT button. Below the navigation bar, there are links for Apendo/Spamkodik, Petunjuk Penggunaan, and Aplikasi e-Procurement Lainnya. The main content area shows a list of incoming emails. A callout box highlights the first email, which is a notification about a submitted bid.

PT. Ikpp penyedia 9 - Penyedia

Inbox 133 Belum Dibaca 192 Sudah Dibaca 1

Beranda » Daftar Email Masuk

Perhatian :

1. Inbox adalah fitur email yang dikirim aplikasi SPSE; dan
2. Penyedia juga dapat melihatnya di akun email masing-masing.

Tampilan 25 data

Tanggal	Kode Paket	Metode	Subjek
23 Februari 2021 13:24	8594999	Tender	(LPSE) Notifikasi Pengiriman Penawaran
28 Februari 2021 11:01	8604999	Seleksi	(LPSE) Undangan Pembuktian Kualifikasi
23 Februari 2021 10:54	8604999	Seleksi	(LPSE) Notifikasi Pengiriman Penawaran
23 Februari 2021 10:54	8604999	Seleksi	(LPSE) Notifikasi Pengiriman Penawaran

Pemberitahuan Pelaku Usaha telah mengirimkan penawaran

Gambar 126. Halaman Inbox Pelaku Usaha

(LPSE) Notifikasi Pengiriman Penawaran

Nama penyedia: PT. Ikpp penyedia 9 (13754999)  
 Nama lelang: Sewa Internet Backup (19/2) (8594999)

Daftar berkas yang dikirim:

1. Surat Penawaran
- Masa berlaku: 90 hari
2. Administrasi dan teknis (md5: e1b0f8f9c006762bdf4126c711d7fd90)
  1. Teknis - Spesifikasi Teknis dan
  1. daftar peralatan .pdf
  2. Teknis - Jadwal Penyerahan atau
  1. rincian keluaran .pdf
  3. Teknis - Bagian Pekerjaan yang
  1. jangka waktu pelaksanaan.pdf
  4. Teknis - Brosur atau Gambar-Gambar
  1. metode pelaksanaan pekerjaan.pdf
  5. Teknis - Jaminan Purnajual
  1. Informasi Lainnya.pdf
  6. Teknis - Asuransi
  1. Informasi Lainnya.pdf
  7. Teknis - Tenaga Teknis
  1. daftarkuantitas.xls.pdf
  8. Teknis - Rekapitulasi Perhitungan TKDN
  1. metode pelaksanaan pekerjaan.pdf
  3. Harga (md5: bb41a2dd675d426aee9445695b6d93e)
  1. Rincian detail harga penawaran
  - Total (termasuk pajak): Rp. 448.000.000,00
  - Total (PDN): Rp. 403.200.000,00
- Lampiran:
  1. Daftar Kuantitas dan Harga
  1. Laporan Mingguan-Bulan Januari 2015 Mirayanti.xls
  2. Analisis Harga Satuan
  1. Laporan Mingguan-Bulan November Mirayanti.xls

===

HASH

```

3a306ab54df7ec296f3edc1236576589
4b9c4ca78b74849fb5a4d1dd6ebb4036
8f2194f93d50a8f83693c0e105e454d3
a2cbe1f73a7a8c0b6ee81600e50c005f
      
```

**PERHATIAN!**  
 Perhatikan status pengiriman Dokumen Penawaran Anda di SPSE(Sudah dikirim atau Belum dikirim). Struk pengiriman saat ini hanya menginformasikan isi dari Dokumen Penawaran Anda.

Struk Pengiriman Penawaran

**Gambar 127.** *Struk Pengiriman Penawaran*

### 3.9. Pemberitahuan/Undangan Klarifikasi Untuk Pelaku Usaha

#### 3.9.1. Pemberitahuan Klarifikasi Administrasi, Kualifikasi, Teknis dan Harga

Selanjutnya Pelaku Usaha akan mendapatkan pemberitahuan/undangan apabila akan diadakan klarifikasi administrasi, kualifikasi, teknis dan harga dari penawaran yang telah dikirimkan.

The screenshot shows the 'Inbox' page of the SPSE 4.4 system for a vendor (Pelaku Usaha). The page has a yellow header with navigation links: BERANDA, DATA PENYEDIA, PAKET BARU, INBOX, LOG AKSES, GANTI PASSWORD, and a LOGOUT button. Below the header, there are tabs for 'Apendo/Spamkodok', 'Petunjuk Penggunaan', and 'Aplikasi e-Procurement Lainnya'. The main content area is titled 'Beranda » Daftar Email Masuk'. It contains a 'Perhatian' (Attention) section with two points: 1. Inbox is a feature for emails sent via the SPSE application; 2. Suppliers can view their emails in their respective accounts. Below this is a 'Tampilan' (Display) section with a dropdown set to '25' and a 'data' button. The main part of the page is a table of incoming emails.

Tanggal	Kode Paket	Metode	Subjek
27 Februari 2021 13:44	8594999	Tender	(LPSE) Pemberitahuan Klarifikasi Administrasi, Kualifikasi, Teknis, dan Harga
23 Februari 2021 13:38	8594999	Tender	(LPSE) Notifikasi Pengiriman Penawaran
17 Februari 2021 14:23	8415999	Pengadaan Langsung	(LPSE) Undangan Pengadaan Langsung

Gambar 128. Halaman Inbox Pelaku usaha

**SISTEM PENGADAAN SECARA ELEKTRONIK**

Kepada Yth.  
**PT. Ikpp penyedia 11**  
di  
Tempat

Kami akan melakukan Klarifikasi Administrasi, Kualifikasi, Teknis, dan Harga terhadap Tender:

<b>Kode Tender</b>	8594999
<b>Nama Tender</b>	Sewa Internet Backup (19/2)

dengan informasi terkait Klarifikasi sebagai berikut:

<b>Waktu</b>	28 Februari 2021 13:45 s.d. 28 Februari 2021 13:45
<b>Tempat</b>	LKPP
<b>Yang harus disiapkan</b>	dokumen lengkap
<b>Yang harus hadir</b>	manager pelaksana

Demikian penjelasan kami, atas perhatian dan kerjasamanya kami ucapkan terima kasih.

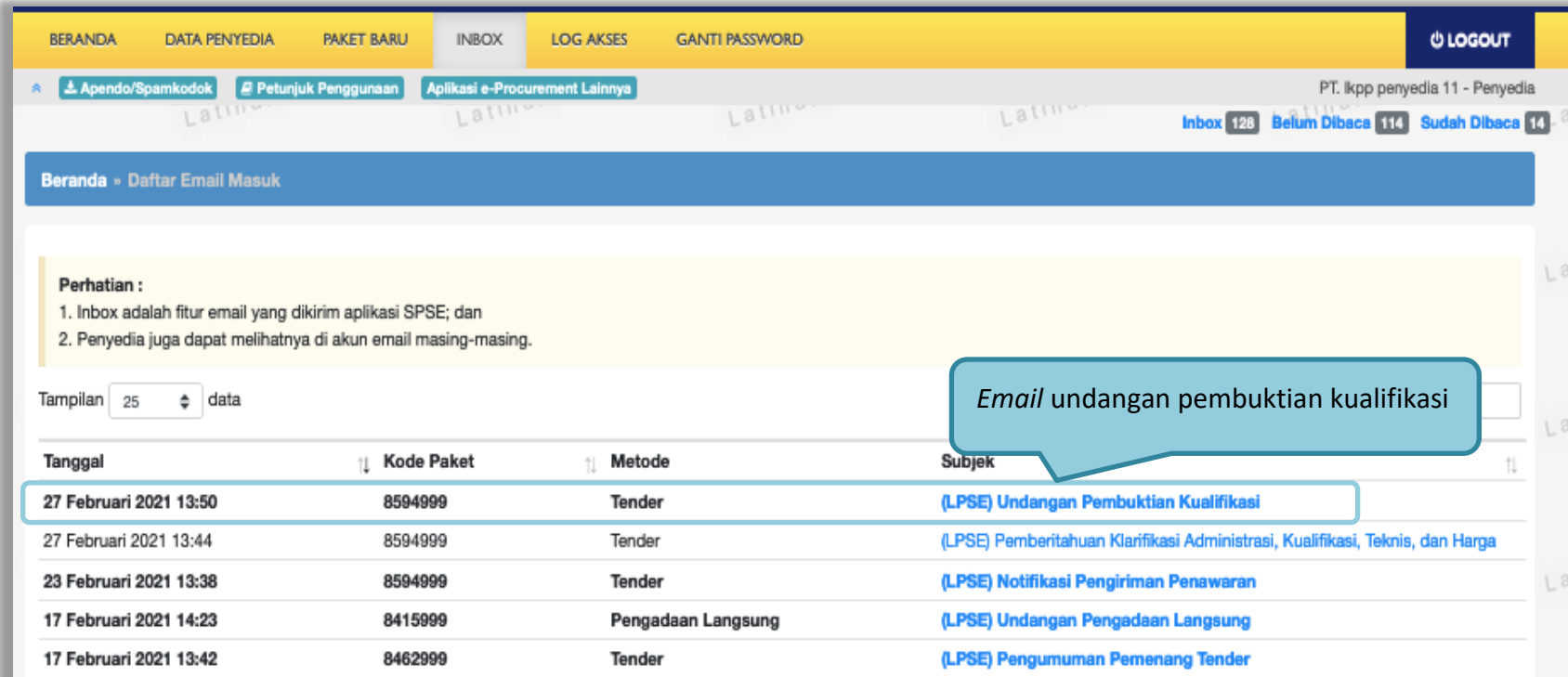
Hormat Kami,  
Kepanitiaan 2

Contoh undangan klarifikasi

**Gambar 129.** Undangan Klarifikasi Administrasi, Kualifikasi, Teknis dan Harga

### 3.9.2. Pemberitahuan Pembuktian Kualifikasi

Sebelum pembuktian dilakukan, pelaku usaha juga akan mendapatkan email undangan pembuktian kualifikasi terlebih dahulu.



PT. ikpp penyedia 11 - Penyedia

Inbox 128 Belum Dibaca 114 Sudah Dibaca 14

Beranda » Daftar Email Masuk

**Perhatian :**

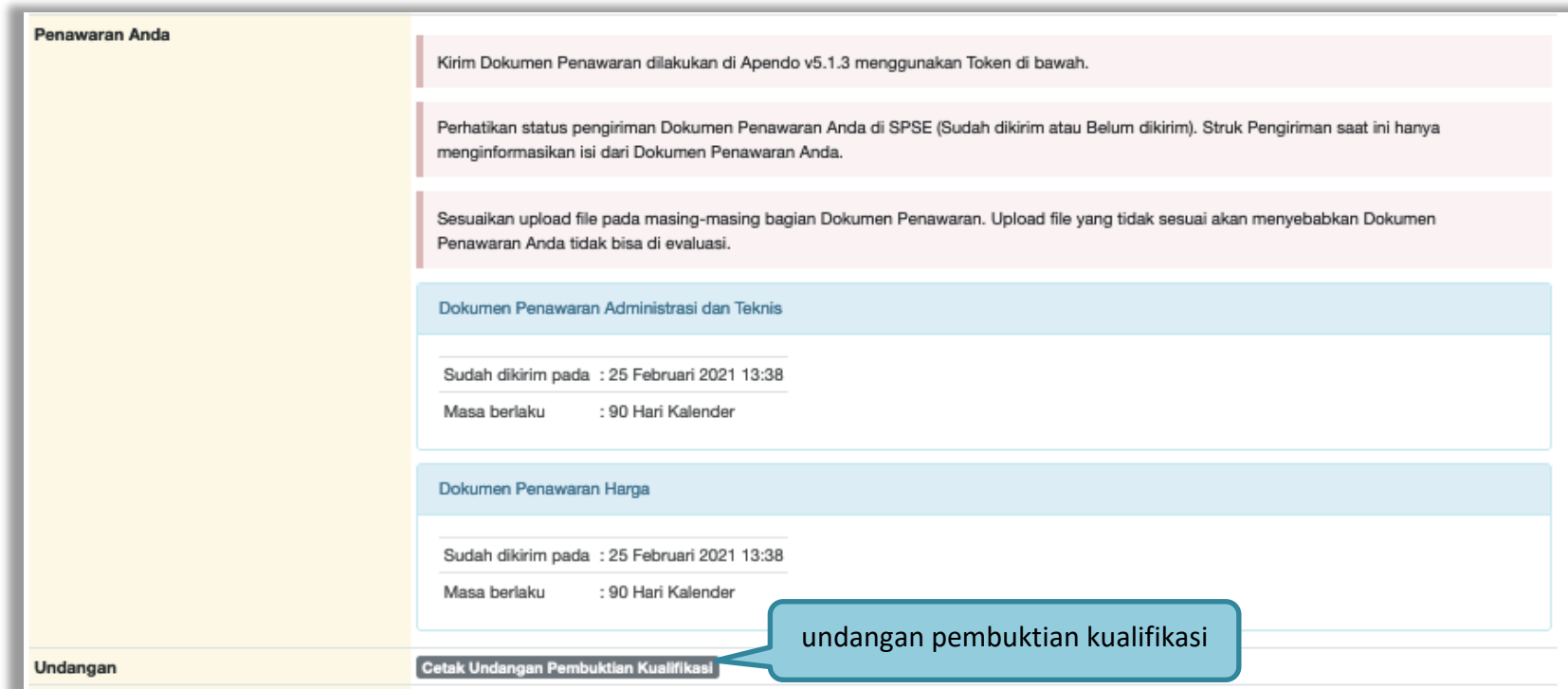
1. Inbox adalah fitur email yang dikirim aplikasi SPSE; dan
2. Penyedia juga dapat melihatnya di akun email masing-masing.

Tampilan 25 data

Tanggal	Kode Paket	Metode	Subjek
27 Februari 2021 13:50	8594999	Tender	(LPSE) Undangan Pembuktian Kualifikasi
27 Februari 2021 13:44	8594999	Tender	(LPSE) Pemberitahuan Klarifikasi Administrasi, Kualifikasi, Teknis, dan Harga
23 Februari 2021 13:38	8594999	Tender	(LPSE) Notifikasi Pengiriman Penawaran
17 Februari 2021 14:23	8415999	Pengadaan Langsung	(LPSE) Undangan Pengadaan Langsung
17 Februari 2021 13:42	8462999	Tender	(LPSE) Pengumuman Pemenang Tender

Gambar 130. Halaman Inbox Pelaku usaha

Undangan dapat dicetak di halaman informasi tender/seleksi



**Penawaran Anda**

Kirim Dokumen Penawaran dilakukan di Apendo v5.1.3 menggunakan Token di bawah.

Perhatikan status pengiriman Dokumen Penawaran Anda di SPSE (Sudah dikirim atau Belum dikirim). Struk Pengiriman saat ini hanya menginformasikan isi dari Dokumen Penawaran Anda.

Sesuaikan upload file pada masing-masing bagian Dokumen Penawaran. Upload file yang tidak sesuai akan menyebabkan Dokumen Penawaran Anda tidak bisa di evaluasi.

**Dokumen Penawaran Administrasi dan Teknis**

Sudah dikirim pada : 25 Februari 2021 13:38  
Masa berlaku : 90 Hari Kalender

**Dokumen Penawaran Harga**

Sudah dikirim pada : 25 Februari 2021 13:38  
Masa berlaku : 90 Hari Kalender

**Undangan**

**Cetak Undangan Pembuktian Kualifikasi**

undangan pembuktian kualifikasi

**Gambar 131.** Halaman Cetak Undangan Pembuktian Kualifikasi

**SISTEM PENGADAAN SECARA ELEKTRONIK**

Kepada Yth.  
**PT. Ikpp penyedia 11**  
di  
Tempat

Kami mengundang Anda untuk menghadiri Pembuktian Kualifikasi terhadap Tender:

<b>Kode Tender</b>	8594999
<b>Nama Tender</b>	Sewa Internet Backup (19/2)

dengan informasi terkait Klarifikasi sebagai berikut:

<b>Waktu</b>	2 Maret 2021 13:51 s.d. 2 Maret 2021 13:51
<b>Tempat</b>	LKPP
<b>Yang harus dibawa</b>	dokumen lengkap
<b>Yang harus hadir</b>	manager

Demikian penjelasan kami, atas perhatian dan kerjasamanya kami ucapkan terima kasih.

Hormat Kami,  
Kepanitiaan 2

Contoh undangan pembuktian kualifikasi

**Gambar 132.** Contoh Undangan Pembuktian Kualifikasi



### 3.10. Penggunaan *Reverse Auction*

Berdasarkan Peraturan Presiden Nomor 16 Tahun 2018 Tentang Pengadaan Barang/Jasa Pemerintah, *E-Reverse Auction* adalah metode penawaran harga secara berulang. Untuk penjelasan lebih lanjut mengenai *E-Reverse Auction*, silakan membaca Peraturan Lembaga Kebijakan Pengadaan Barang/Jasa Pemerintah Nomor 9 Tahun 2018 Tentang Pedoman Pelaksanaan Pengadaan Barang/Jasa Melalui Penyedia.

Ketentuan penggunaan *Reverse Auction* di Aplikasi SPSE 4.4:

- Reverse Auction akan terjadi jika terdapat 2 (dua) penawaran Peserta yang masuk sampai dengan 2 (dua) Peserta yang lulus Pembuktian Kualifikasi;
- Menggunakan Metode Kualifikasi Pascakualifikasi;
- Menggunakan Metode Evaluasi Harga Terendah Sistem Gugur dan Harga Terendah Ambang Batas;
- Jasa Konsultansi Badan Usaha ataupun Perorangan tidak ada Reverse Auction;
- Penetapan Pemenang Lebih dari 1 Pemenang (*Itemized*) belum difasilitasi penggunaan Reverse Auction; dan
- Upload Dokumen Penawaran untuk Tender Cepat

Beranda » Daftar Email Masuk

**Perhatian :**

1. Inbox adalah fitur email yang dikirim aplikasi SPSE; dan
2. Penyedia juga dapat melihatnya di akun email masing-masing.

Tampilan 25 data

Tanggal	Kode Paket	Metode	Subjek
07 Agustus 2019 10:05	17628999	Tender	(LPSE) Undangan Pemberitahuan Pelaksanaan Reverse Auction
06 Agustus 2019 09:49	17628999	Tender	(LPSE) [KUALIFIKASI] Undangan Pembuktian Kualifikasi
06 Agustus 2019 09:39	17628999	Tender	(LPSE) [KUALIFIKASI] Pemberitahuan Klarifikasi Administrasi, Kualifikasi, Teknis dan Harga
06 Agustus 2019 11:13	17574999	Tender	(LPSE) Pengumuman Pemenang Tender

Undangan Pelaksanaan  
Reverse Auction

**Gambar 133.** Halaman Inbox Reverse Auction

### Contoh undangan untuk *e-reverse auction*

**SISTEM PENGADAAN SECARA ELEKTRONIK**

Kepada Yth.  
**PT. lkpp penyedia 10**  
di  
Tempat

Sehubungan dengan pelaksanaan paket pengadaan:

Kode Tender	Nama Tender
8462999	pengadaan Konstruksi (11/02)

dengan ini diberitahukan bahwa paket tersebut akan dilanjutkan dengan mekanisme Reverse Auction (Penawaran berulang) melalui SPSE, yang akan dilaksanakan pada tanggal **23 Februari 2021 11:34 s.d. 23 Februari 2021 13:34**

Kepada para peserta, harap memperhatikan waktu pelaksanaan dan mempersiapkan hal-hal yang dibutuhkan.

Demikian penjelasan kami, atas perhatian dan kerjasamanya kami ucapkan terima kasih.

Hormat Kami,  
Kepanitiaan 3

**Gambar 134.** Halaman Undangan *e-Reverse Auction*

Berikut tampilan *e-reverse auction* dari sisi pelaku usaha.

Beranda » Informasi Tender

Informasi Tender
Pertanyaan 0 dan Penjelasan 0
Reverse Auction

Pilih *reverse auction*

Disarankan untuk menggunakan browser Google Chrome atau Mozilla Firefox terbaru.

Kode Tender	7796999 <span>sesi 100</span>
Nama Tender	Belanja Jasa Konsultan
Metode Pemilihan	Tender
Nilai Penawaran Terendah	Rp. 990.000
Waktu	23 jam / 36
Status	Reverse Au

Masukan harga penawaran baru (harga penawaran harus lebih rendah dari harga sebelumnya)

Terdapat Kolom Kunci Baris

	Jenis Barang/Jasa	Satuan	Vol	Harga	Pajak (%)	Total	Keterangan	Kunci Baris?
1	Barang 1	unit	10,00	0,00	10,00	0,00		<span>✗</span>

Kirim Penawaran

Klik kirim penawaran

TOTAL NILAI Rp. 0,00

Penawaran	Harga Penawaran	Waktu Pengiriman	Keterangan	Nama File
-----------	-----------------	------------------	------------	-----------

Gambar 135. Halaman Reverse Auction

Kemudian akan tampil halaman konfirmasi penawaran



Konfirmasi

Apakah Anda Yakin Harga Penawaran Anda :

Rp. 144.980.000,00

☒ Saya menyadari bahwa penawaran diatas sudah sesuai dengan penawaran Saya.

1. Checklist untuk konfirmasi penawaran

2. Klik Kirim untuk mengirimkan penawaran Anda

Kirim Batal

**Gambar 136.** Halaman Konfirmasi Penawaran

Jika berhasil maka akan muncul harga penawaran yang pelaku usaha kirimkan.

Beranda » Informasi Tender

Informasi Tender
Pertanyaan 0 dan Penjelasan 0
Reverse Auction

Disarankan untuk menggunakan browser Google Chrome atau Mozilla Firefox terbaru.

Kode Tender	7796999 <span>sesi 100</span>
Nama Tender	Belanja Jasa Konsultan
Metode Pemilihan	Tender
Nilai Penawaran Terendah	Rp. 990.000,00
Waktu	23 jam / 27 menit / 21 detik
Status	Reverse Auction dimulai

	Jenis Barang/Jasa	Satuan	Vol	Harga	Kunci Baris?
1	Barang 1	unit	10.00	0	✗

Kirim Penawaran

Penawaran	Harga Penawaran	Waktu Pengiriman	Keterangan	Nama File
	Rp. 957.000,00	17 Juli 2020 14:03	Penawaran Anda Terendah	

Hasil penawaran pelaku usaha

Jika harga penawaran terendah akan muncul di keterangan

Rp. 0,00

Gambar 137. Halaman Reverse Auction

Karena *reverse auction* ini bersifat *realtime*, apabila peserta lain mengirimkan penawaran yang lebih rendah dari penawaran Anda sebelumnya maka di kolom keterangan akan otomatis berubah menjadi Penawaran Anda bukan Terendah.

Beranda » Informasi Tender

Informasi Tender
Pertanyaan 0 dan Penjelasan 0
Reverse Auction

Disarankan untuk menggunakan browser Google Chrome atau Mozilla Firefox terbaru.

Kode Tender	7796999 <span>sesi 100</span>
Nama Tender	Belanja Jasa Konsultan
Metode Pemilihan	Tender
Nilai Penawaran Terendah	Rp. 990.000,00
Waktu	23 jam / 24 menit / 29 detik
Status	Reverse Auction dimulai

	Jenis Barang/Jasa	Satuan	Vol	Harga	Pajak (%)	Total
1	Barang 1	unit	10,00	0,00	10,00	0,00

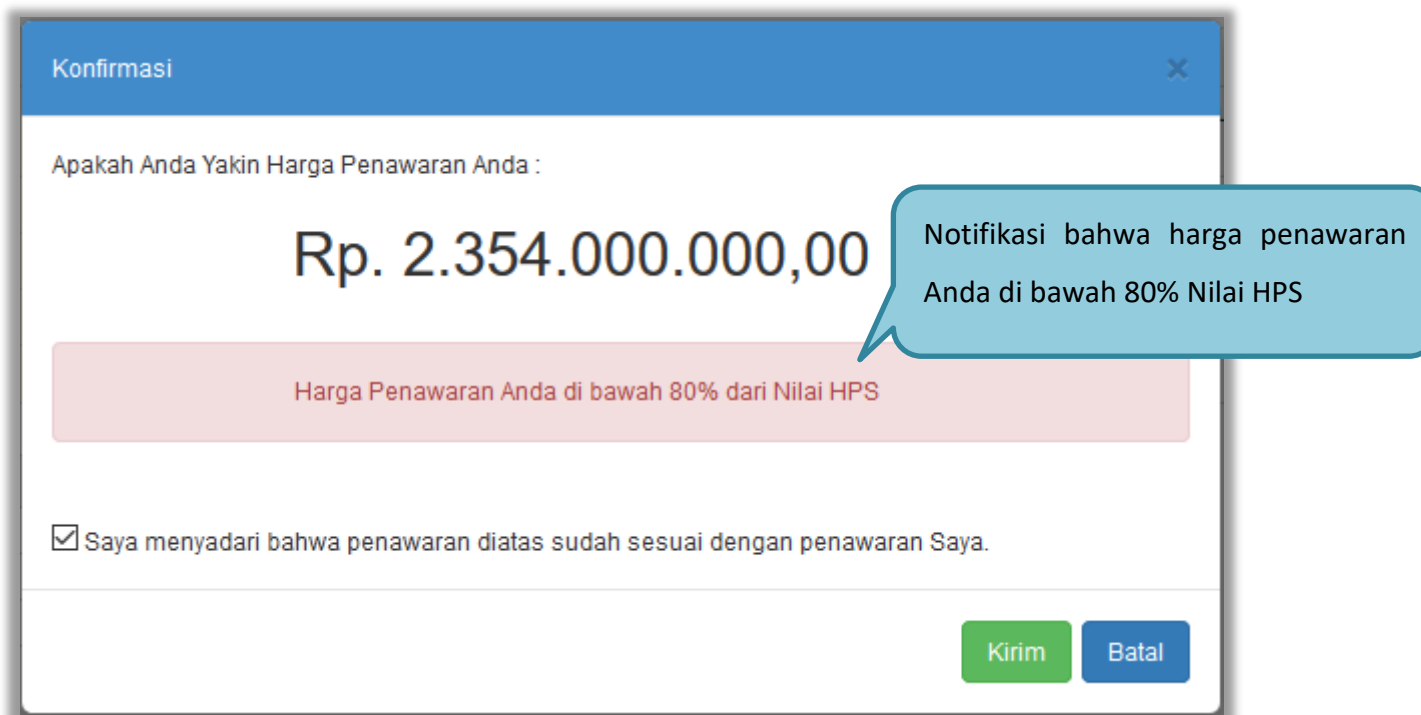
Kirim Penawaran

Penawaran	Harga Penawaran	Waktu Pengiriman	Keterangan
	Rp. 968.000,00	17 Juli 2020 14:06	Penawaran Anda Bukan Terendah

Harga penawaran Anda bukan terendah

Gambar 138. Halaman Reverse Auction

Pelaku usaha dapat mengirimkan penawaran secara berulang hingga batas waktu yang telah ditentukan. Apabila harga penawaran yang dikirimkan dibawah 80% dari nilai HPS maka akan tampil notifikasi di halaman konfirmasi penawaran



Konfirmasi

Apakah Anda Yakin Harga Penawaran Anda :

Rp. 2.354.000.000,00

Harga Penawaran Anda di bawah 80% dari Nilai HPS

☒ Saya menyadari bahwa penawaran diatas sudah sesuai dengan penawaran Saya.

Kirim Batal

**Gambar 139.** Halaman Konfirmasi Penawaran



### Contoh reverse auction

Beranda » Informasi Tender

Informasi Tender
Pertanyaan 0 dan Penjelasan 0
Reverse Auction

Disarankan untuk menggunakan browser Google Chrome atau Mozilla Firefox terbaru.

Kode Tender	7796999 <span>sesi 100</span>
Nama Tender	Belanja Jasa Konsultan
Metode Pemilihan	Tender
Nilai Penawaran Terendah	Rp. 990.000,00
Waktu	23 jam / 22 menit / 7 detik
Status	Reverse Auction dimulai

	Jenis Barang/Jasa	Satuan	Vol	Harga	Pajak (%)	Total	Keterangan	Kunci Baris?
1	Barang 1	unit	10.00	0.00	10.00	0,00		✖

Kirim Penawaran

TOTAL NILAI
Rp. 0,00

Penawaran	Harga Penawaran	Waktu Pengiriman	Nama File
	Rp. 935.000,00	17 Juli 2020 14:08	Penawaran Anda Terendah
	Rp. 968.000,00	17 Juli 2020 14:06	

Gambar 140. Contoh Reverse Auction

### 3.11. Pengumuman Pemenang Tender

Pengumuman pemenang dapat dilihat ketika jadwal pengumuman pemenang.



The screenshot shows the 'Informasi Tender' (Tender Information) page. At the top, there's a navigation bar with 'Informasi Tender' and 'Pertanyaan 1 dan Penjelasan 2'. Below this, a message states: 'Reverse Auction akan terjadi jika terdapat 2 (dua) penawaran Peserta yang masuk sampai dengan 2 (dua) Peserta yang lulus Pembuktian Kualifikasi'. The main content area lists tender details:

Kode Tender	8594999 <a href="#">seai 2</a>
Nama Tender	Sewa Internet Backup (19/2) <a href="#">Detail</a>
Tahap Tender Saat Ini	<b>Pengumuman Pemenang</b>
Dokumen Pemilihan	Dokumen Pemilihan/Dokumen Tender/Sel
Kualifikasi	<a href="#">Data Kualifikasi</a> Persyaratan Kualifikasi <span>Status: Sudah dikirim pada : 25 Februari 2021 13:31</span> <a href="#">Lihat Data</a>

A callout box points to the 'Pengumuman Pemenang' stage, stating: 'Tahapan Tender saat ini'.

**Gambar 141.** Tahapan Pengumuman Pemenang Tender

Hasil pengumuman ada di hasil evaluasi.pilih **Hasil Evaluasi** untuk melihat detail hasil evaluasi

**Hasil Evaluasi**

**Evaluasi Penawaran Administrasi dan Teknis**  
 Lulus: 3 Penyedia Barang/Jasa  
**Evaluasi Penawaran Biaya/Harga**  
 Lulus: 3 Penyedia Barang/Jasa  
**Pengumuman Pemenang**  
 Urutan 1 ★  
 \* Pemenang Hasil Evaluasi  
 Urutan 2  
 Urutan 3

**Pilih Hasil Evaluasi**

**Hasil Pemenang Tender**

**Berita Acara**

**Berita Acara Pemberian Penjelasan**  
[Berita Acara Pemberian Penjelasan-8315999.pdf \(23 FEBRUARI 2021 14:12\)](#)

**Berita Acara Hasil Pemilihan**  
[Berita Acara Hasil Pemilihan-8315999.pdf \(23 FEBRUARI 2021 14:13\)](#)

Berita Acara Hasil Pemilihan dapat didownload pada saat Tahapan Pengumuman Pemenang

**Gambar 142.** Informasi Pemenang Tender

Tab 'Evaluasi' berisikan detail hasil evaluasi.

Informasi Tender

Pengumuman

Peserta

Hasil Evaluasi

Pemenang

Pemenang Berkontrak

No	Nama Peserta	K	B	A	T	Penawaran	Penawaran Terkoreksi	H	P	PK	Alasan
1	PT. Ikpp penyedia 9 - 11.009.111.1-111.009	✓	✓	✓	✓	Rp. 448.000.000,00	Rp. 448.000.000,00	✓	★		
2	PT. Ikpp penyedia 10 - 11.010.111.1-111.010	✓	✓	✓	✓	Rp. 465.200.000,00	Rp. 465.200.000,00	✓			
3	PT. Ikpp penyedia 11 - 11.011.111.1-111.011	✓	✓	✓	✓	Rp. 489.500.000,00	Rp. 489.500.000,00	✓			

Hasil Evaluasi Tender

A

 Evaluasi Administrasi 

T

 Evaluasi Teknis 

K

 Evaluasi Kualifikasi 

B

 Pembuktian Kualifikasi 

H

 Evaluasi Harga/Biaya 

P

 Pemenang 

PK

 Pemenang Berkontrak

Hasil Evaluasi Tender

Gambar 143. Hasil Evaluasi Tender

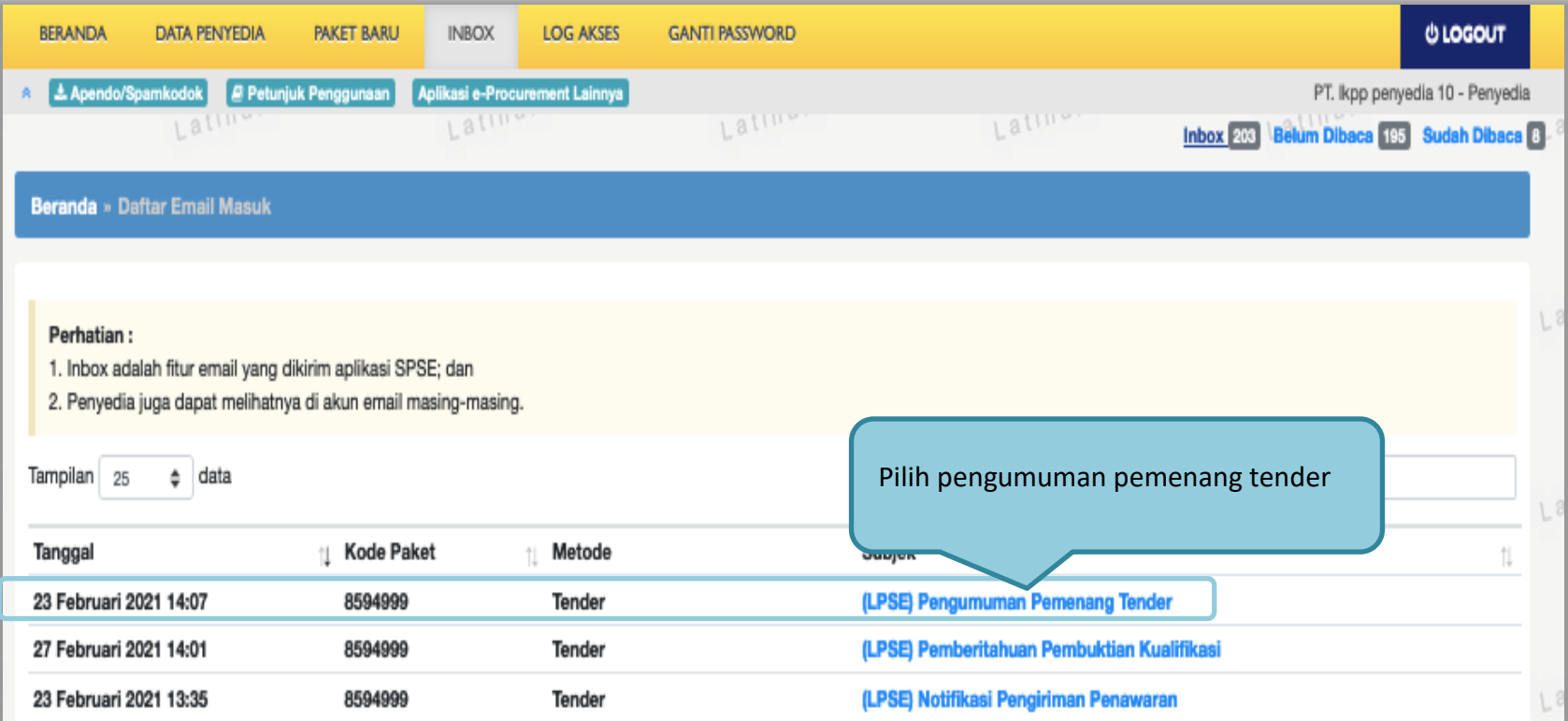
Pilih tab “pemenang” untuk melihat detail informasi pemenang.

Informasi Tender				
Latihan Latihan Latihan Latihan Latihan Latihan Latihan				
Pengumuman Peserta Hasil Evaluasi <b>Pemenang</b> Pemenang Berkontrak				
Nama Tender	Sewa Internet Backup (19/2)			
Jenis Pengadaan	Pengadaan Barang			
K/L/PD	Lembaga Kebijakan Pengadaan Barang/Jasa Pemerintah			
Satuan Kerja	LEMBAGA KEBIJAKAN PENGADAAN BARANG/JASA PEMERINTAH			
Pagu	Rp. 500.000.000,00			
HPS	Rp. 495.000.000,00			
Nama Pemenang	Alamat	NPWP	Harga Penawaran	Hasil Negosiasi
PT. Ikpp penyedia 9	Jakarta Selatan (Kota) - Jakarta Selatan (Kota) - DKI Jakarta	11.009.111.1-111.009	Rp. 448.000.000,00	Rp. 448.000.000,00

Informasi Pemenang  
Tender

**Gambar 144.** Informasi Pemenang tender

Pelaku usaha akan mendapatkan email notifikasi pengumuman pemenang tender di inbox pelaku usaha ketika tender telah memasuki tahapan pengumuman pemenang.



PT. Ikpp penyedia 10 - Penyedia

Inbox 203 Belum Dibaca 195 Sudah Dibaca 8

Beranda » Daftar Email Masuk

**Perhatian :**

1. Inbox adalah fitur email yang dikirim aplikasi SPSE; dan
2. Penyedia juga dapat melihatnya di akun email masing-masing.

Tampilan 25 data

Tanggal	Kode Paket	Metode	Subjek
23 Februari 2021 14:07	8594999	Tender	(LPSE) Pengumuman Pemenang Tender
27 Februari 2021 14:01	8594999	Tender	(LPSE) Pemberitahuan Pembuktian Kualifikasi
23 Februari 2021 13:35	8594999	Tender	(LPSE) Notifikasi Pengiriman Penawaran

**Gambar 145.** Halaman Inbox Pelaku usaha

Contoh pengumuman pemenang tender.

SISTEM PENGADAAN SECARA ELEKTRONIK

Kepada Yth.  
 Pemilik Email **rizkydwiraharjo@gmail.com**  
 di  
 Tempat

Kami mengucapkan terima kasih atas partisipasi Bapak/Ibu yang telah berperan aktif pada paket pekerjaan Kode Tender: **8594999**, Nama Tender: **Sewa Internet Backup (19/2)**. Bersama dengan ini kami sampaikan daftar peserta pada pekerjaan tersebut di atas:

No.	Nama	NPWP
1	PT. Ikpp penyedia 9	11.009.111.1-111.009
2	PT. Ikpp penyedia 10	11.010.111.1-111.010
3	PT. Ikpp penyedia 11	11.011.111.1-111.011

Bahwa Pokja Pemilihan tender telah menetapkan nama dibawah ini sebagai pemenang tender ini.

No.	Nama	NPWP
1	PT. Ikpp penyedia 9	11.009.111.1-111.009

Untuk mendapatkan informasi lebih lanjut, Bapak/Ibu dapat meninjau kembali Sistem Pengadaan Secara Elektronik (SPSE) dan mengunduh (download) berita acara hasil tender paket terkait.

Contoh pengumuman pemenang tender

**Gambar 146.** Contoh Pengumuman Pemenang Tender

### 3.12. Masa Sanggah Tender

Pada masa sanggah hasil tender ini, pelaku usaha yang tidak menang dapat melakukan sanggah.



The screenshot shows the 'Informasi Tender' (Tender Information) page. At the top, there are tabs for 'Informasi Tender', 'Pertanyaan dan Penjelasan' (1 and 2), 'Sanggahan' (0), and four 'Latihan' (Practice) tabs. A pink banner states: 'Reverse Auction akan terjadi jika terdapat 2 (dua) penawaran Peserta yang masuk sampai dengan 2 (dua) Peserta yang lulus Pembuktian Kualifikasi'.

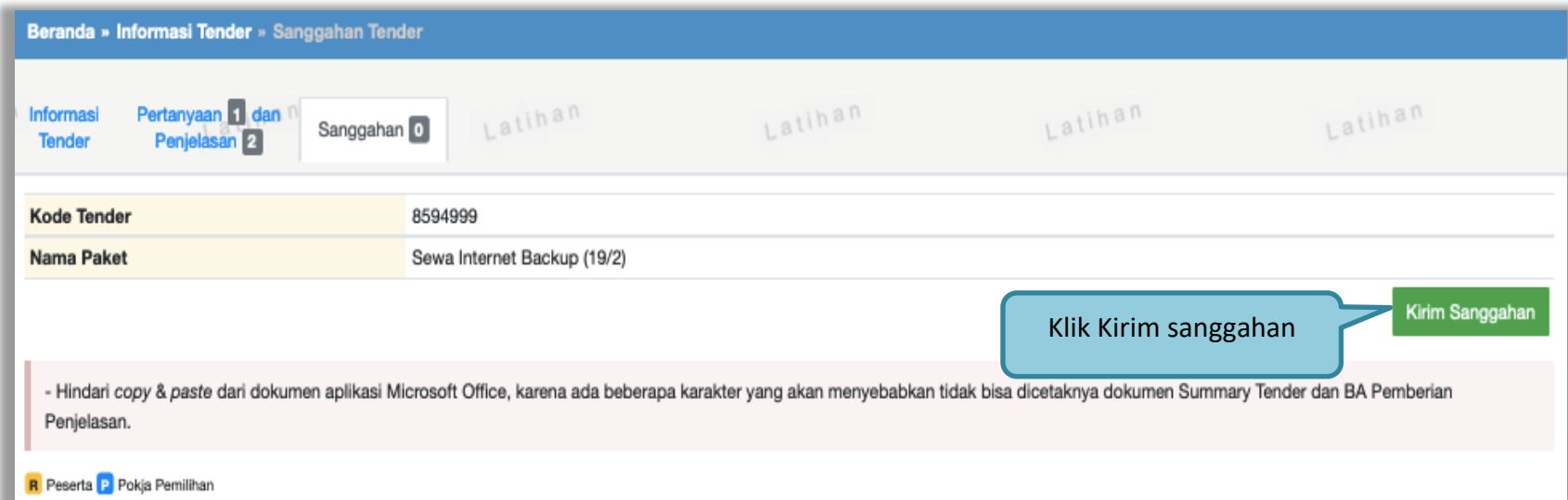
Kode Tender	8594999 <span>sesi 2</span>
Nama Tender	Sewa Internet Backup (19/2) <span>Detail</span>
Tahap Tender Saat Ini	Masa Sanggah
Dokumen Pemilihan	Dokumen Pemilihan/Dokumen Tender/Seleksi sudah tidak bisa di download kembali.
Kualifikasi	<div>Data Kualifikasi</div> <div>Persyaratan Kualifikasi <span>Status: Sudah dikirim pada : 25 Februari 2021 13:31</span> <span>Lihat Data</span></div>

A blue callout box points to the 'Masa Sanggah' tab with the text: 'Tahapan tender saat ini'.

**Gambar 147.** Tahapan Masa Sanggah Tender



Selanjutnya klik tab “sanggahan” untuk mengirim sanggah.



Beranda » Informasi Tender » Sanggahan Tender

Informasi Tender   Pertanyaan 1 dan Penjelasan 2   Sanggahan 0   Latihan   Latihan   Latihan   Latihan

Kode Tender	8594999
Nama Paket	Sewa Internet Backup (19/2)

Klik Kirim sanggahan

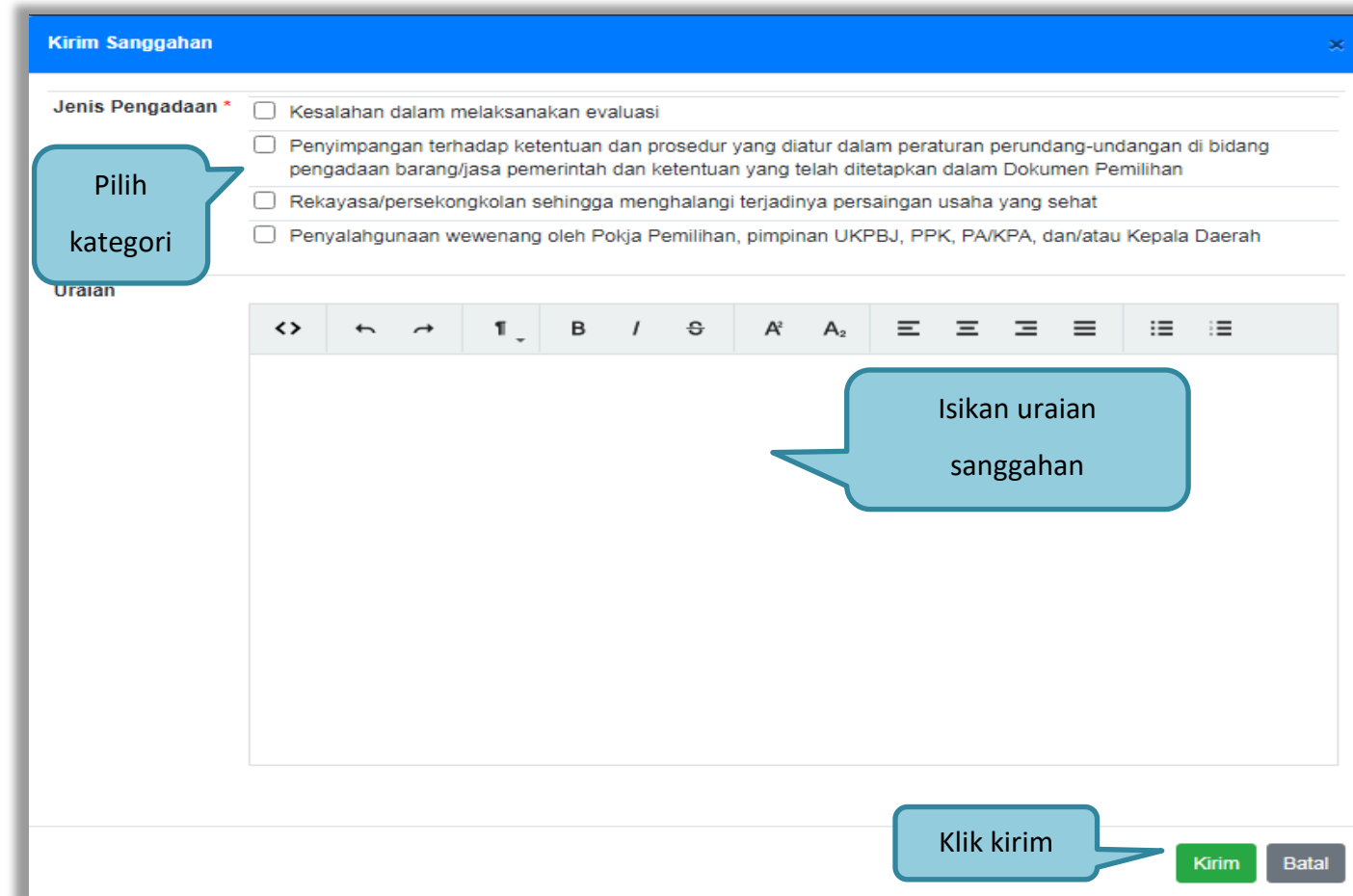
Kirim Sanggahan

- Hindari copy & paste dari dokumen aplikasi Microsoft Office, karena ada beberapa karakter yang akan menyebabkan tidak bisa dicetaknya dokumen Summary Tender dan BA Pemberian Penjelasan.

Peserta Pokja Pemilihan

**Gambar 148.** Kirim Sanggah Tender kepada Pokja

Selanjutnya pilih jenis pengadaan dan isi uraian. Jika sudah klik “kirim”.



**Kirim Sanggahan**

**Jenis Pengadaan \***

- ☐ Kesalahan dalam melaksanakan evaluasi
- ☐ Penyimpangan terhadap ketentuan dan prosedur yang diatur dalam peraturan perundang-undangan di bidang pengadaan barang/jasa pemerintah dan ketentuan yang telah ditetapkan dalam Dokumen Pemilihan
- ☐ Rekayasa/persekongkolan sehingga menghalangi terjadinya persaingan usaha yang sehat
- ☐ Penyalahgunaan wewenang oleh Pokja Pemilihan, pimpinan UKPBJ, PPK, PA/KPA, dan/atau Kepala Daerah

**Uraian**

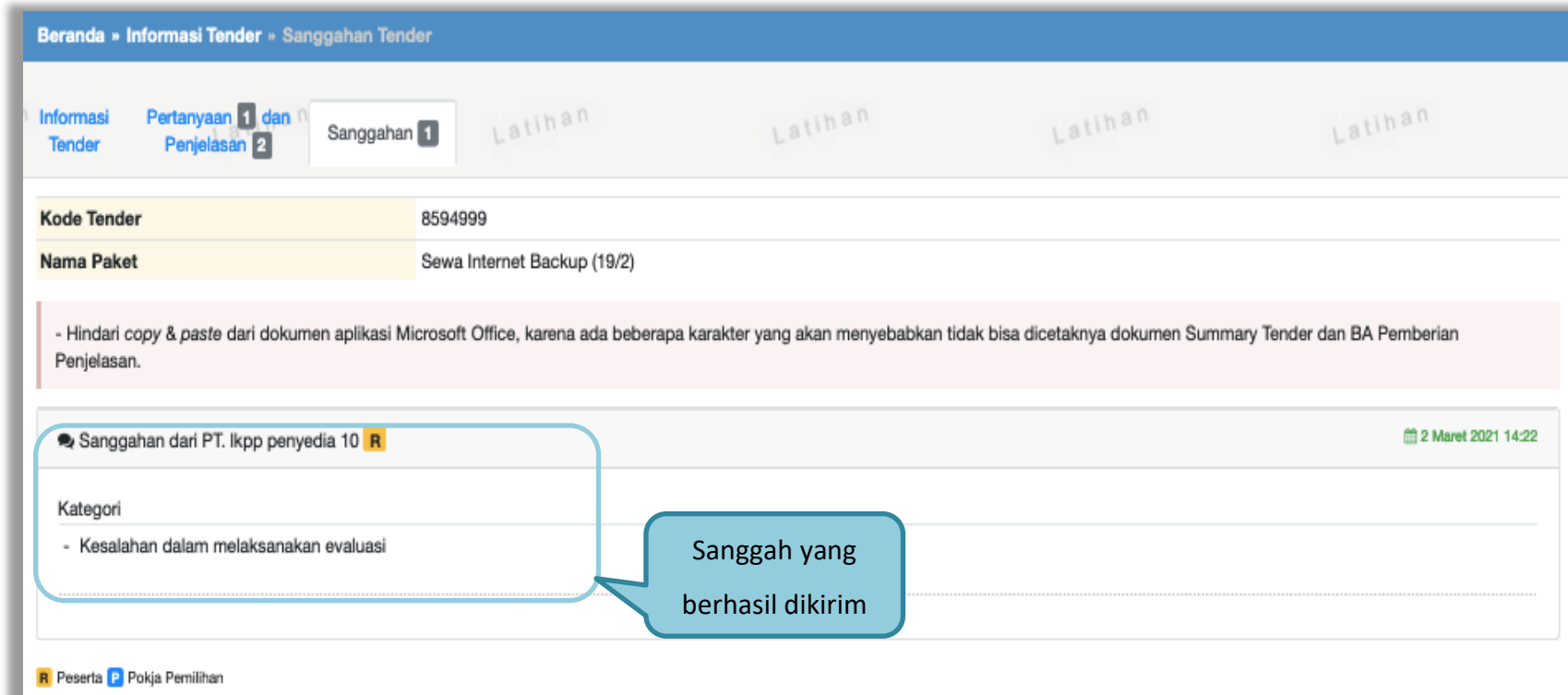
Isikan uraian sanggahan

Klik kirim

**Kirim** **Batal**

**Gambar 149.** Kirim Sanggah Tender

Jika berhasil kirim sanggah maka sanggah dari pelaku usaha akan tampil di halaman sanggah.




Beranda » Informasi Tender » Sanggahan Tender

Informasi Tender   Pertanyaan 1 dan 2 Penjelasan 2   Sanggahan 1   Latihan   Latihan   Latihan   Latihan

Kode Tender	8594999
Nama Paket	Sewa Internet Backup (19/2)

- Hindari copy & paste dari dokumen aplikasi Microsoft Office, karena ada beberapa karakter yang akan menyebabkan tidak bisa dicetaknya dokumen Summary Tender dan BA Pemberian Penjelasan.

Sanggahan dari PT. Ikpp penyedia 10  2 Maret 2021 14:22

Kategori

- Kesalahan dalam melaksanakan evaluasi

Sanggah yang berhasil dikirim

 Peserta  Pokja Pemilihan

Gambar 150. Tampilan Sanggah

Balasan dari Pokja Diterima.

Beranda » Informasi Tender » Sanggahan Tender

Informasi Tender
Pertanyaan 1 dan Penjelasan 2
Sanggahan 1
Latihan
Latihan
Latihan
Latihan

Kode Tender	8193999
Nama Paket	Pekerjaan Konstruksi - Tender - Pascakualifikasi Satu File - Harga Terendah Sistem Gugur
Jenis Pengadaan	Pekerjaan Konstruksi
Waktu Sanggah Banding	s.d.
Status	Masa Sanggah Banding belum dimulai
Sisa Waktu	Waktu Pengiriman Habis

- Hindari copy & paste dari dokumen aplikasi Microsoft Office, karena ada beberapa karakter yang akan menyebabkan tidak bisa dicetaknya dokumen Summary Tender dan BA Pemberian Penjelasan.

Sanggahan dari PT. Ikpp penyedia 24 R
26 November 2020 15:22

Kategori

- Kesalahan dalam melaksanakan evaluasi

Diterima Kesalahan dalam melaksanakan evaluasi
Lampiran :

Sanggahan dibalas oleh Pokja

Kepanitiaan 36 P
26 November 2020 15:25

Gambar 151. Tampilan Sanggah Diterima

Balasan dari Pokja Ditolak.

Beranda » Informasi Tender » Sanggahan Tender

Informasi Tender
Pertanyaan 1 dan Penjelasan 2
Sanggahan 2
Latihan
Latihan
Latihan
Latihan

Kode Tender	8193999
Nama Paket	Pekerjaan Konstruksi - Tender - Pascakualifikasi Satu File - Harga Terendah Sistem Gugur
Jenis Pengadaan	Pekerjaan Konstruksi
Waktu Sanggah Banding	s.d.
Status	Masa Sanggah Banding belum dimulai
Sisa Waktu	Waktu Pengiriman Habis

- Hindari copy & paste dari dokumen aplikasi Microsoft Office, karena ada beberapa karakter yang akan menyebabkan tidak bisa dicetaknya dokumen Summary Tender dan BA Pemberian Penjelasan.

Sanggahan dari PT. Ikpp penyedia 25
26 November 2020 15:31

Kategori

- Penyimpangan terhadap ketentuan dan prosedur yang diatur dalam peraturan perundang-undangan dan ketentuan yang telah ditetapkan dalam Dokumen Pemilihan

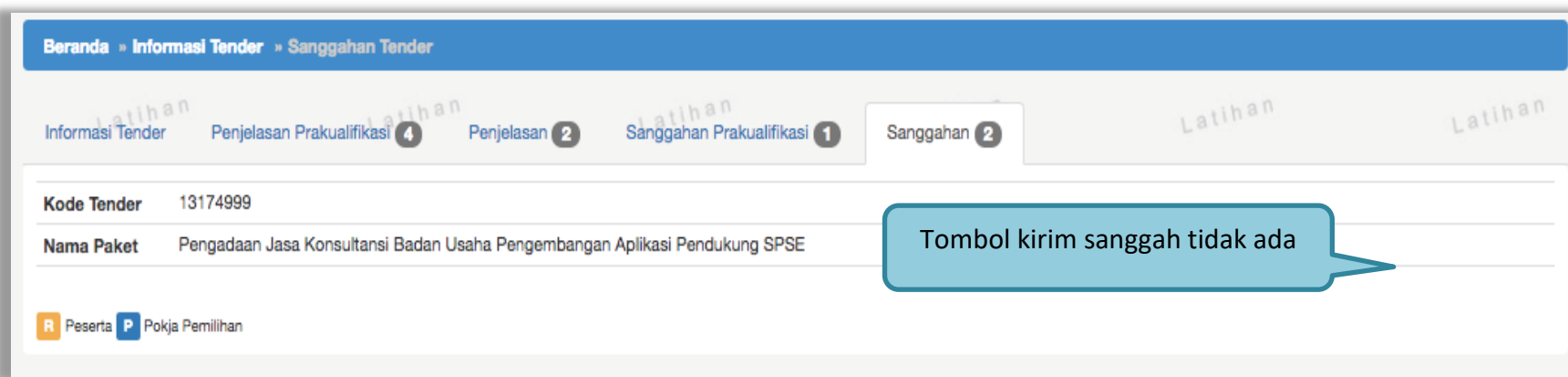
Ditolak
Tidak terjadi penyimpangan terhadap ketentuan dan prosedur yang diatur dalam peraturan perundang-undangan di bidang pengadaan barang/jasa pemerintah dan ketentuan yang telah ditetapkan dalam Dokumen Pemilihan

Lampiran :
Kepanitiaan 36
26 November 2020 15:32

Sanggahan dibalas oleh Pokja

Gambar 152. Tampilan Sanggah Ditolak

Jika pelaku usaha ditetapkan sebagai pemenang tender/seleksi, pelaku usaha tidak bisa mengirim sanggahan. button kirim sanggah tidak ada.



Beranda » Informasi Tender » Sanggahan Tender

Informasi Tender   Penjelasan Prakuualifikasi 4   Penjelasan 2   Sanggahan Prakuualifikasi 1   Sanggahan 2

Kode Tender 13174999

Nama Paket Pengadaan Jasa Konsultansi Badan Usaha Pengembangan Aplikasi Pendukung SPSE

R Peserta   P Pokja Pemilihan

Tombol kirim sanggah tidak ada

**Gambar 153.** Halaman Tidak Bisa Kirim Sanggah

### 3.13. Masa Sanggah Banding

Tahapan masa sanggah banding hanya ada di jenis pengadaan jasa konstruksi. Sanggah banding dilakukan jika pelaku usaha tidak setuju atas jawaban sanggah yang disampaikan saat tahap masa sanggah tender.

Beranda » Informasi Tender » Sanggahan Tender

Informasi Tender
Pertanyaan 1 dan Penjelasan 2
Sanggahan 2
Latihan
Latihan
Latihan
Latihan

Kode Tender	8193999
Nama Paket	Pekerjaan Konstruksi - Tender - Pascakualifikasi Satu File - Harga Terendah Sistem Gugur
Jenis Pengadaan	Pekerjaan Konstruksi
Waktu Sanggah Banding	26 November 2020 10:00 s.d. 26 November 2020 12:00
Status	Masa Sanggah Banding sedang berlangsung
Sisa Waktu	1 jam / 54 menit / 9 detik

Pilih kirim sanggahan banding

Kirim Sanggah Banding

- Hindari copy & paste dari dokumen aplikasi Microsoft Office, karena ada beberapa karakter yang akan menyebabkan tidak bisa dicetaknya dokumen Summary Tender dan BA Pemberian Penjelasan.

Sanggahan dari PT. Ikpp penyedia 24 R
28 November 2020 15:22

Kategori

- Kesalahan dalam melaksanakan evaluasi

Diterima Kesalahan dalam melaksanakan evaluasi

Lampiran :

Kepanitiaan 36 P
28 November 2020 15:25

Gambar 154. Halaman Sanggah Banding

Isikan uraian sanggahan banding dan masukkan jaminan sebesar 1% (satu persen) dari nilai total HPS dengan masa berlaku 30 (tiga puluh) hari kalender sejak tanggal pengajuan Sanggah Banding. Untuk pekerjaan konstruksi terintegrasi, Jaminan Sanggah Banding besarnya 1% (satu persen) dari nilai Pagu Anggaran.

The screenshot shows a web form titled "Kirim Sanggahan Banding". It features a large text area for "Uraian\*" with a rich text editor toolbar. Below this are two file upload sections: "Data Dukung" and "Jaminan Sanggah Banding\*", each with a "Pilih File" button and the text "Tidak ada file yang dipilih". At the bottom right are "Kirim" and "Batal" buttons. Annotations in blue callouts point to the text area ("Isikan uraian sanggahan banding"), the "Data Dukung" upload section ("Upload file Data Dukung"), the "Jaminan Sanggah Banding\*" upload section ("Upload file Jaminan"), and the "Kirim" button ("Pilih Kirim").

Gambar 155. Kirim Sanggahan Banding



Selanjutnya jika berhasil sanggah banding akan muncul di halaman sanggah.

Beranda » Informasi Tender » Sanggahan Tender

Informasi Tender
Pertanyaan 1 dan Penjelasan 2
Sanggahan 2
Latihan
Latihan
Latihan
Latihan

Sanggahan banding berhasil tersimpan

Kode Tender	8193999
Nama Paket	Pekerjaan Konstruksi - Tender - Pascakualifikasi Satu File - Harga Terendah Sistem Gugur
Jenis Pengadaan	Pekerjaan Konstruksi
Waktu Sanggah Banding	26 November 2020 10:00 s.d. 26 November 2020 12:00
Status	Masa Sanggah Banding sedang berlangsung
Sisa Waktu	1 jam / 25 menit / 55 detik

Status Sanggah Banding dan Sisa Waktu Berjalan

- Hindari copy & paste dari dokumen aplikasi Microsoft Office, karena ada beberapa karakter yang akan menyebabkan tidak bisa dicetaknya dokumen Summary Tender dan BA Pemberian Penjelasan.

Pemberitahuan Sanggah Banding

Uraian Sanggahan Banding

Lampiran.pdf - 174 KB

Sanggahan banding telah dikirim

Pengirim

PT. Ikpp penyedia 24

Sanggahan dari PT. Ikpp penyedia 24 R

26 November 2020 15:22

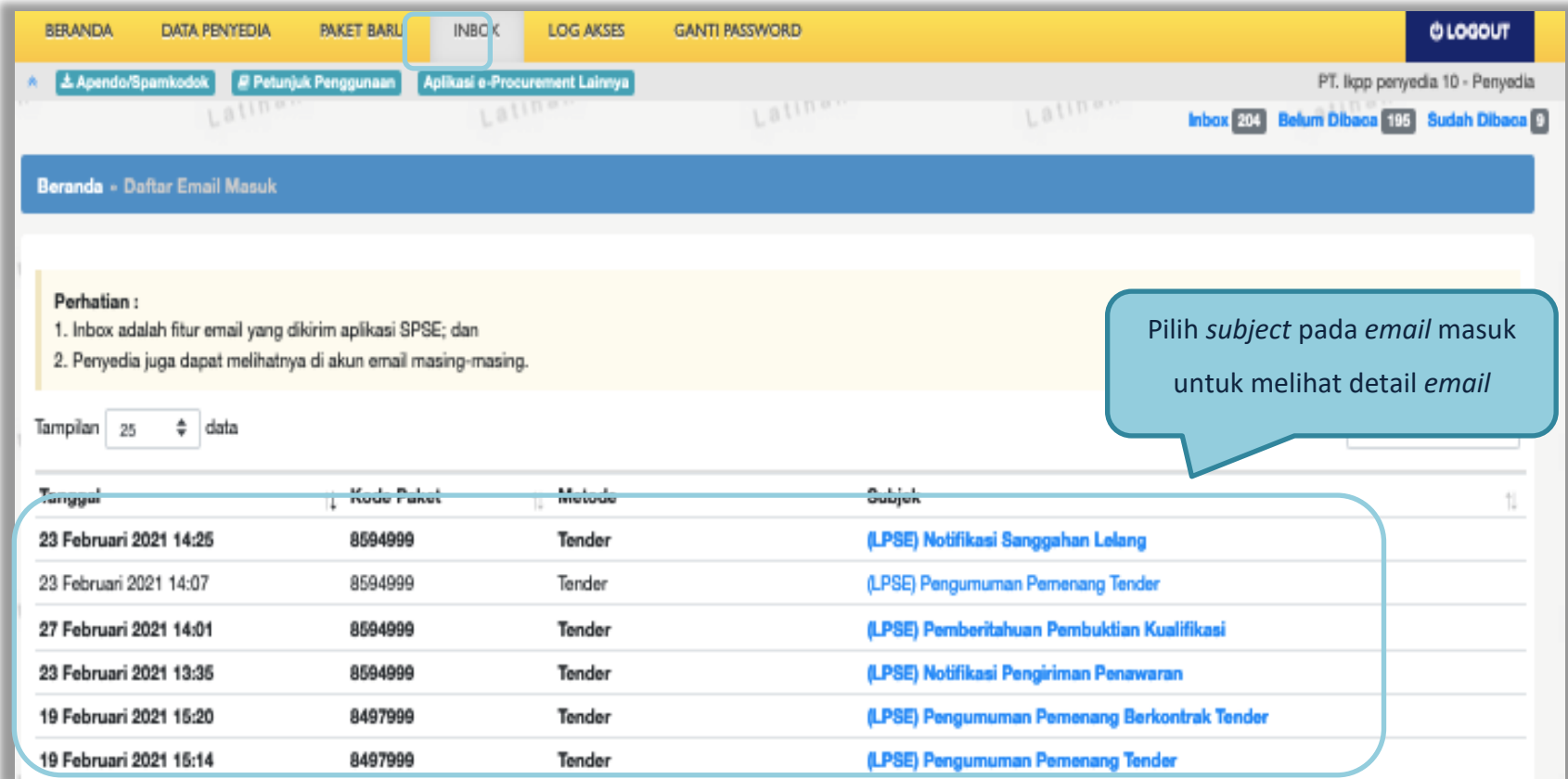
Kategori

- Kesalahan dalam melaksanakan evaluasi

**Gambar 156.** Halaman Sanggah Banding

### 3.14. Inbox Pelaku usaha

Menu *inbox* digunakan untuk melihat email yang masuk ke dalam *inbox* pelaku usaha.



**Perhatian :**

1. Inbox adalah fitur email yang dikirim aplikasi SPSE; dan
2. Penyedia juga dapat melihatnya di akun email masing-masing.

Tampilan 25 data

Tanggal	Kode Paket	Metode	Subjek
23 Februari 2021 14:25	8594999	Tender	(LPSE) Notifikasi Sanggahan Lelang
23 Februari 2021 14:07	8594999	Tender	(LPSE) Pengumuman Pemenang Tender
27 Februari 2021 14:01	8594999	Tender	(LPSE) Pemberitahuan Pembuktian Kualifikasi
23 Februari 2021 13:35	8594999	Tender	(LPSE) Notifikasi Pengiriman Penawaran
19 Februari 2021 15:20	8497999	Tender	(LPSE) Pengumuman Pemenang Berkontrak Tender
19 Februari 2021 15:14	8497999	Tender	(LPSE) Pengumuman Pemenang Tender

Pilih *subject* pada *email* masuk untuk melihat detail *email*

Gambar 157. Inbox Pelaku usaha

### 3.15. Menu Catatan/Log Akses

Menu ini berisi informasi catatan akses ke dalam aplikasi dari *user* Pelaku usaha.

**Log Akses**

**Perhatian:**  
Periksa log akses Anda secara rutin, jika Anda merasa tidak pernah login seperti yang tercatat pada sistem, bisa jadi orang lain mengetahui dan menggunakan akun Anda.  
**Segera ubah password Anda.**

Tampilan: 25 data Cari:

Waktu Login	Waktu Logout	IP Address
2 Maret 2021 10:06	22 Februari 2021 10:07	111.94.41.38
27 Februari 2021 13:56		223.255.230.231
25 Februari 2021 13:30	25 Februari 2021 13:35	223.255.230.37
25 Februari 2021 11:26	25 Februari 2021 11:28	103.22.249.199
24 Februari 2021 10:55	24 Februari 2021 10:55	111.94.41.38
23 Februari 2021 11:34	23 Februari 2021 11:36	223.255.230.237
22 Februari 2021 14:59	22 Februari 2021 15:01	172.16.162.131

**Gambar 158.** Log Akses

### 3.16. Ganti Password

Menu ini digunakan untuk mengubah *password* sesuai yang diinginkan untuk keperluan keamanan dan kemudahan mengingat.

**Gambar 159.** Halaman Ganti Password 1

Jika terdapat notifikasi seperti di bawah ini, maka sebaiknya *user* melakukan ganti *password* secara berkala. Penyebab notifikasi tersebut muncul salah satunya karena setelah login pada komputer lain atau browser lain namun belum melakukan *logout* dari aplikasi SPSE (*user* langsung tutup browser atau mematikan komputer tanpa *logout* dahulu).



**Gambar 160.** Halaman Ganti Password 2

### 3.17. Pelaku Usaha Masuk Daftar Hitam (*Blacklist*)

Jika pelaku usaha masuk daftar hitam/*blacklist* akan ada notifikasi seperti gambar dibawah ini. Pelaku usaha tidak dapat memilih '**paket baru**' karena masuk kedalam daftar hitam, secara otomatis tidak dapat mengikuti paket tender apapun.



BERANDA DATA PENYEDIA PAKET BARU INBOX LOG AKSES GANTI PASSWORD LOGOUT

REKANAN 500 - Penyedia

INBOX 9 Belum Dibaca 6 Sudah Dibaca 3

Anda telah masuk dalam daftar hitam (*blacklist*)

Berlaku: 01 Januari 2019 - sampai 29 Januari 2020

Anda tidak bisa mengikuti tender dan tidak bisa ditetapkan sebagai pemenang

Tender Non Tender

Status Tender Yang Anda Ikuti

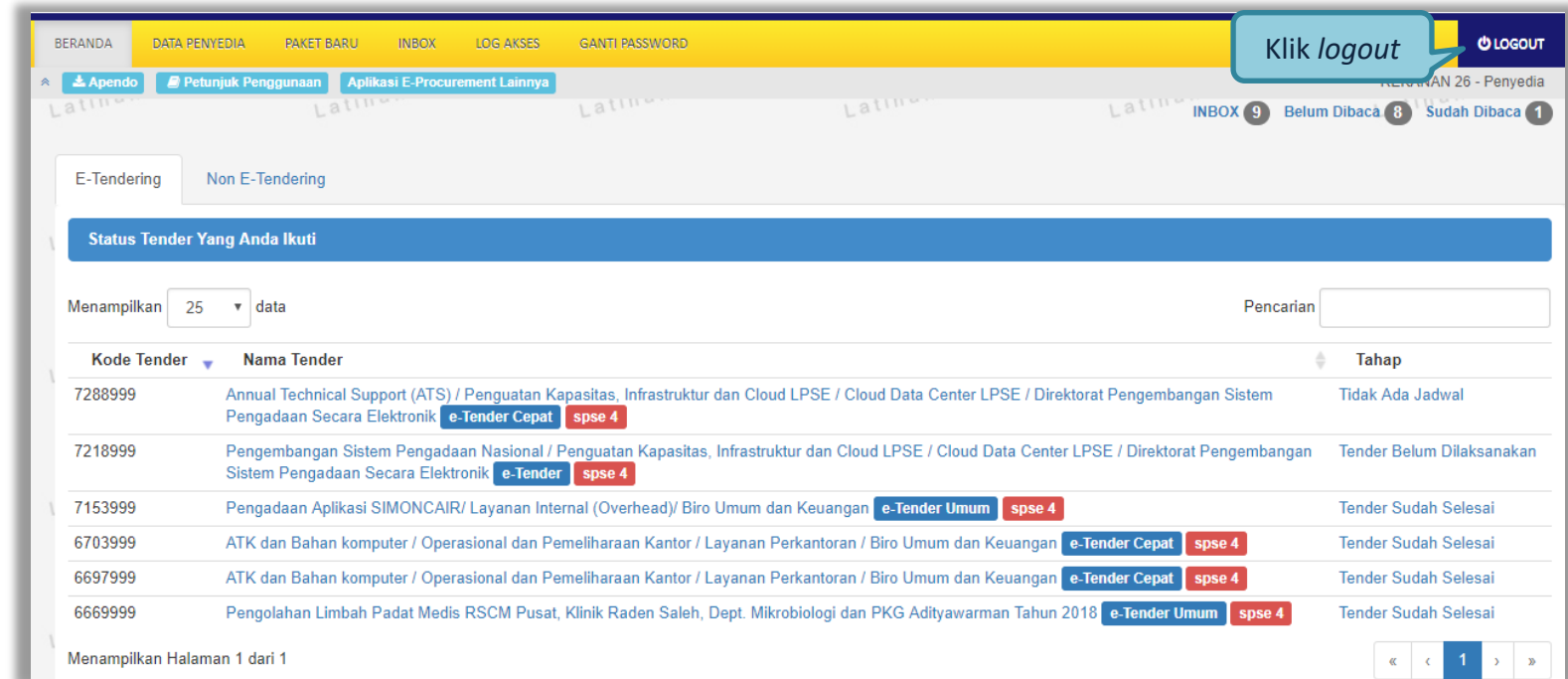
Menampilkan 25 data Pencarian

Kode Tender	Nama Tender	Tahap
12747999	PENGADAAN CETAK BUKU PERPRES & PERLEM (Noorman)	Tender <span>spee 4.3</span> Tender Sudah Selesai
12168999	Pengadaan Storage Server ( Kabupaten Aceh utara)	Tender <span>spee 4.3</span> Tender Sudah Selesai

Gambar 161. Daftar Blacklist

### 3.18. Mengakhiri Aplikasi

Klik menu *'Logout'* untuk mengakhiri aplikasi.



Gambar 162. Logout Aplikasi